令和６年度
島田市総合計画の策定に向けた市民アンケート

＜第３次島田市総合計画＞

【報告書】

【目　次】

本調査について 1
1 回答者の属性（あなたご自身について） 2
2 島田市の住みごこちについて 6
3 いまの島田市について 10
4 これからのまちづくりについて 16
5 普段の活動（利用）地域について 30
6 お住まいの地域のまちづくりについて 43
7 デジタルの活用について 49
8 人口減少について 51
9 SDGs について..... 53
10 これからの目指すべきまちづくりのイメージについて 55

本調査について

１．調査の概要

本調査は、これからの島田市を支えてくださる皆様に、日ごろ感じておられることをお聞きし、令和８年度を初年度とする新しい総合計画づくりに役立てるために実施したものです。

アンケート対象者	島田市に居住する18歳以上の方々（無作為抽出） ※調査結果の集計、公表に伴い個人が特定されることはありません。
方法	郵送による配布・回収及びインターネットでの受付
期間	令和６年９月20日から10月18日まで
項目	１．回答者の属性（あなたご自身について） ２．島田市の住みごこちについて ３．いまの島田市について ４．これからのまちづくりについて ５．普段の活動（利用）地域について ６．お住まいの地域のまちづくりについて ７．デジタルの活用について ８．人口減少について ９．SDGsについて 10．これからの目指すべきまちづくりのイメージについて

２．配布数及び回収結果

配布数	3,000
有効回答数	1,319
有効回答率	43.9%

３．結果数値の扱いについて

- 比率（%）で表示するグラフについて、小数点第２位を四捨五入して小数点第１位まで示しているため、合計が 100.0%にならない場合もあります。
- 各グラフ及び集計表の比率は、母数に対する割合を示しています。
- 母数となるべき実数は、回答者数「N」として示し、複数回答が可能な設問についても、比率算出の母数は回答者数とし、それぞれの選択肢の比率を算出しています。
- 「年齢」「居住地域」「居住年数」「居住経験」の分野別の回答数・回答内容をまとめた表の中の数値に関し、回答数 30 件以上の項目について、それぞれの分野の回答数の平均＋５ポイント以上を赤、平均－５ポイント以上を青で着色しています。

1　あなたご自身についておたずねします。

設問１　あなたの性別を教えてください。

回答者の男女の割合は、男性が 44.5%、女性が 54.4%であった。

【N=1311】

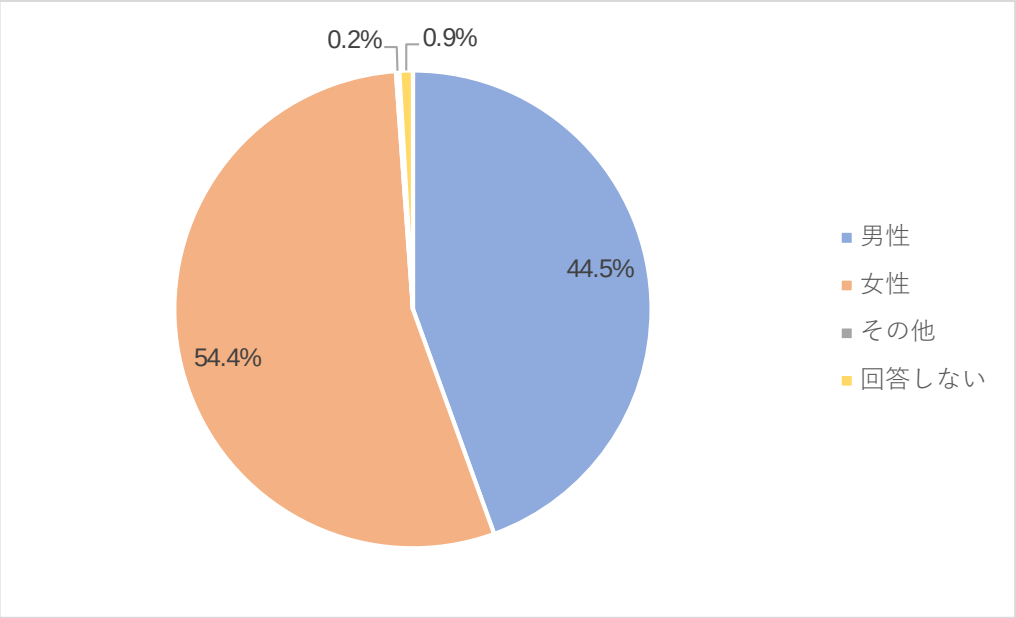

設問２　あなたの年齢を教えてください。

年齢別では、70 歳代の割合が高く（20.4%）、20 代及び 30 代の回答割合は 10%未満であった。

【N＝1314】

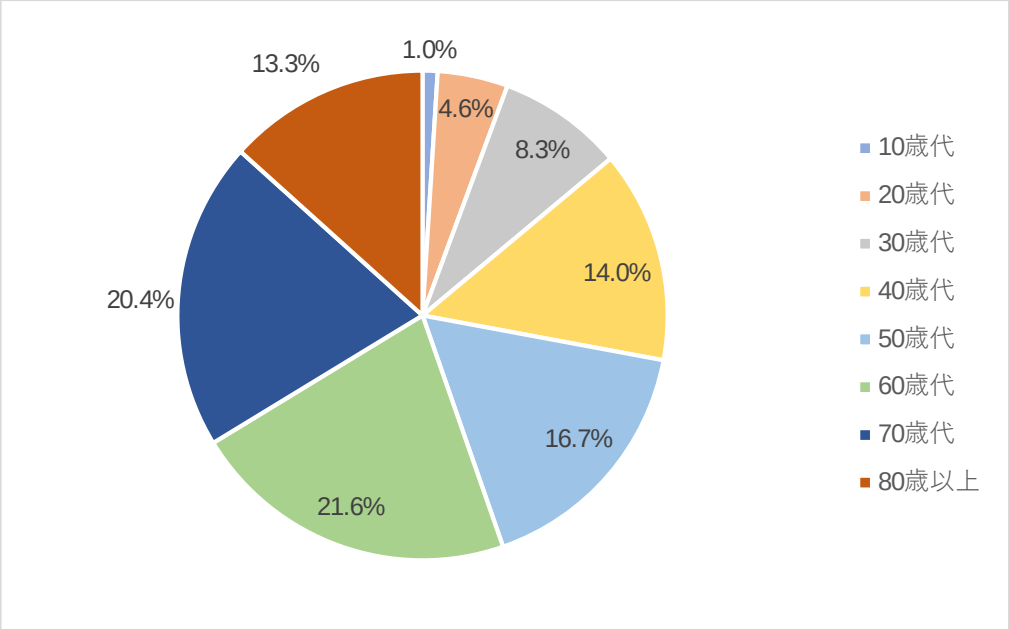

設問３　あなたの主な職業(勤務先の業種)を教えてください。

回答者のうち、会社員（団体職員）が 27.3%と最も多く、次いで、無職の割合が高い（26.5%）。

【N＝1314】

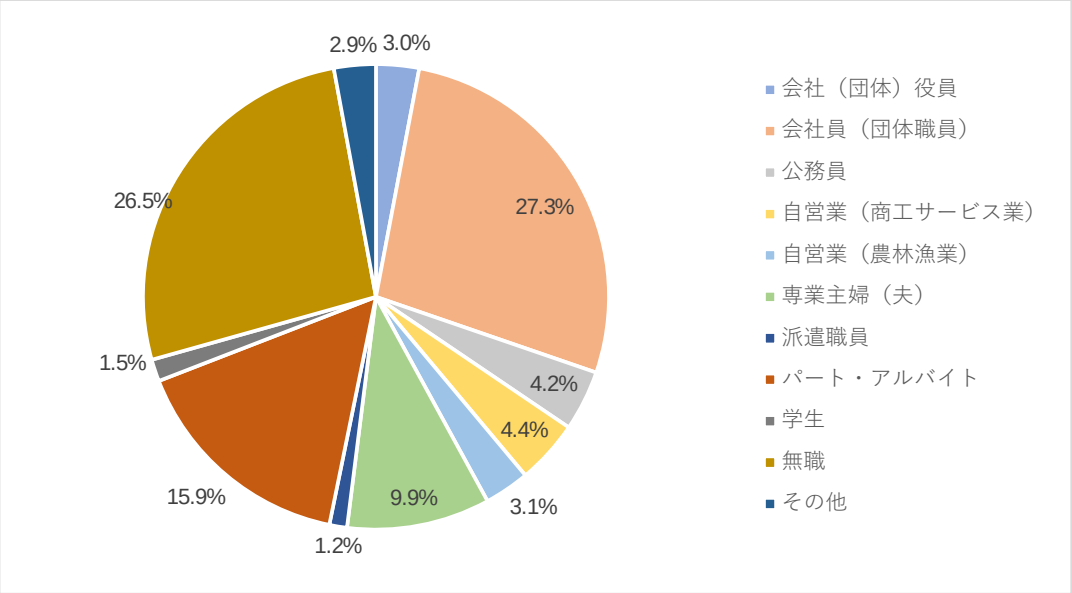

設問４　ご家族の構成を教えてください。

家族構成は二世代が約半数を占めており、一世代はその半分以下の 23.0%、三世代は 15.0%であった。

【N＝1311】

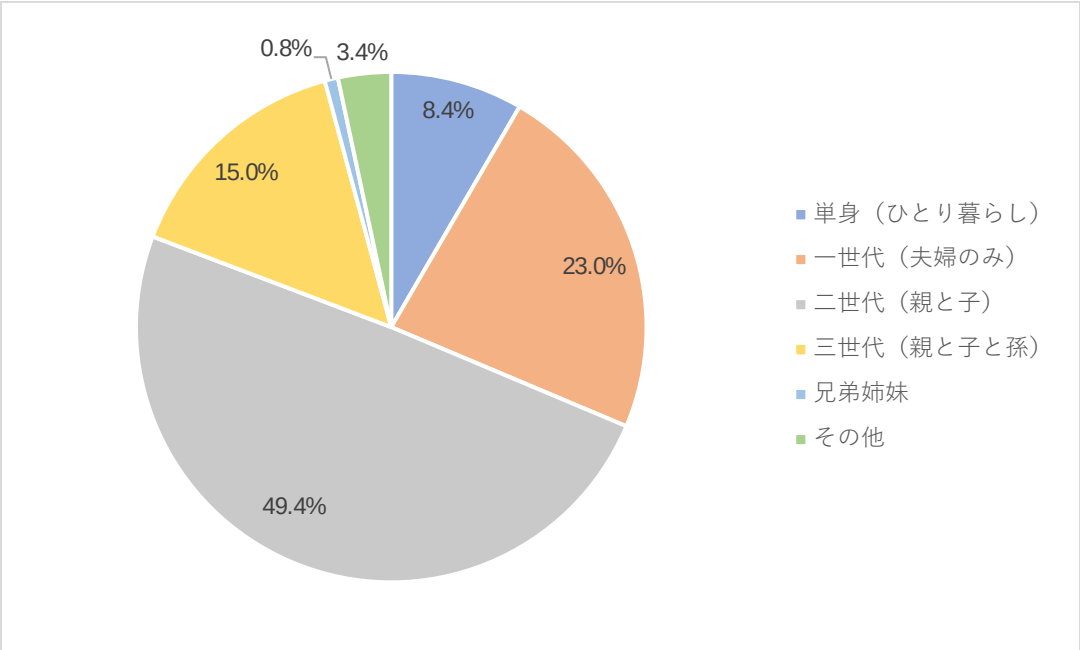

設問５　あなたのお住まいの地域を教えてください。

回答者の４割以上が「旧島田市内・大津」に居住しており、次いで、金谷地区（19.4%）、六合地区（16.6%）居住者が多い。

【N＝1310】

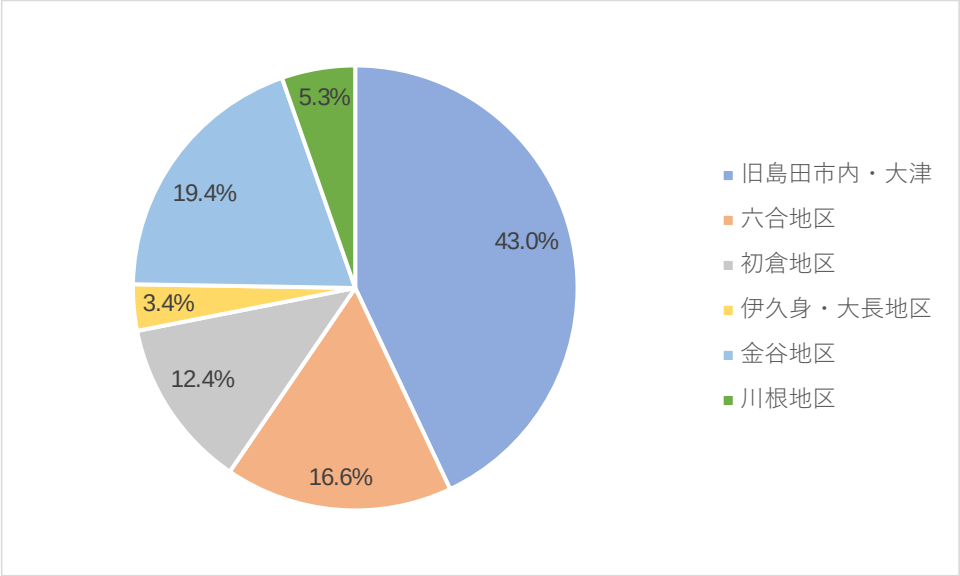

設問６　島田市にお住まいの年数を教えてください。

約８割の回答者が島田市に 20 年以上住んでおり、10 年以上居住している回答者の割合は９割を超えている。

【N＝1312】

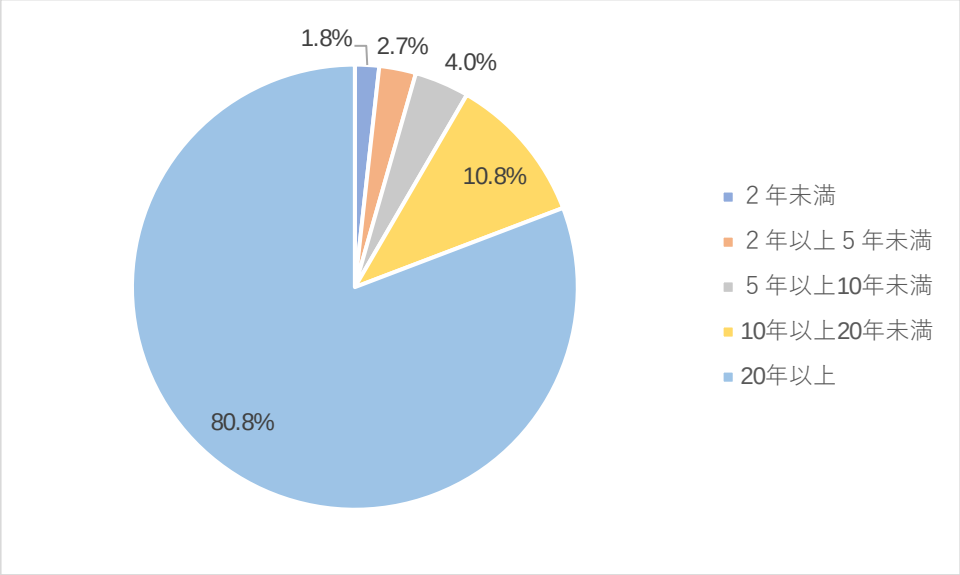

設問７　これまでの居住経験を教えてください。

居住経験について、「生まれてからずっと島田市に居住している」割合が 41.0%と最も多く、次いで、「島田市外の出身で、転入してきた（I ターン）（33.9%）」となっている。

【N=1311】

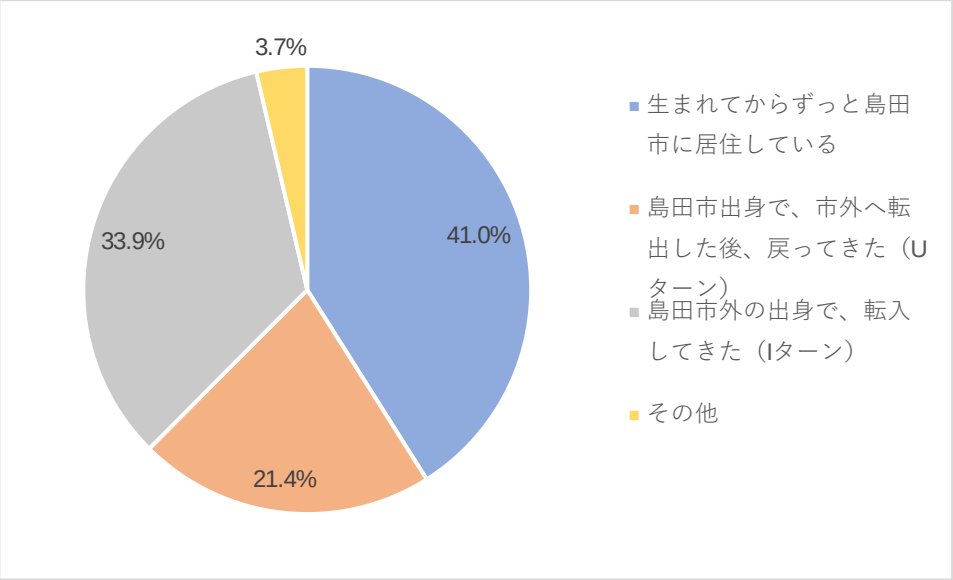

2　島田市の住みごこちについて

設問８　島田市の住みごこちはいかがですか？

「たいへん住みやすい」「どちらかといえば住みやすい」と回答した割合の合計は 86%であり、概ね住みごこちはよいとの回答であった。年代別では、若年層ほど「たいへん住みやすい」と回答した割合が高く、40～60 歳代の回答者の割合は比較的小さかった。「たいへん住みやすい」と回答した割合について、旧島田市内・大津と川根地区とで比較すると、10%以上の差があり、地域によって住みごこちに差があることがわかる。

【N=1306】

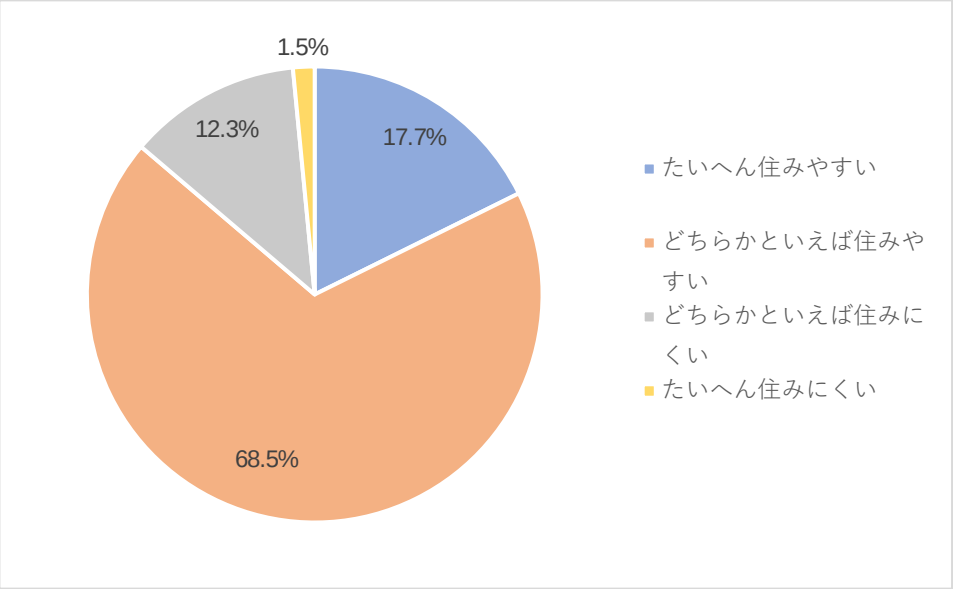

		回答数	たいへん住みやすい	どちらかといえば住みやすい	どちらかといえば住みにくい	たいへん住みにくい
	全体	1306	17.7	68.5	12.3	1.5
年齢	10歳代	13	46.2	53.8	0.0	0.0
	20歳代	61	27.9	57.4	13.1	1.6
	30歳代	109	21.1	64.2	13.8	0.9
	40歳代	184	15.8	71.7	10.9	1.6
	50歳代	219	11.4	68.9	16.9	2.7
	60歳代	282	13.5	73.8	12.4	0.4
	70歳代	262	18.7	70.2	9.9	1.1
	80歳以上	173	25.4	61.3	11.0	2.3
居住地域	旧島田市内・大津	558	20.4	67.0	11.5	1.1
	六合地区	215	20.9	70.2	6.5	2.3
	初倉地区	161	18.6	74.5	6.2	0.6
	伊久身・大長地区	43	11.6	60.5	25.6	2.3
	金谷地区	253	12.3	69.2	16.6	2.0
	川根地区	69	8.7	63.8	24.6	2.9
居住年数	２年未満	22	27.3	54.5	18.2	0.0
	２年以上５年未満	35	8.6	80.0	11.4	0.0
	５年以上10年未満	52	21.2	59.6	17.3	1.9
	10年以上20年未満	142	15.5	73.9	9.2	1.4
	20年以上	1052	17.9	68.3	12.3	1.6
居住経験	生まれてからずっと島田市に居住している	532	20.3	67.1	11.5	1.1
	島田市出身で、市外へ転出した後、戻ってきた（Uターン）	281	18.9	66.9	13.2	1.1
	島田市外の出身で、転入してきた（Iターン）	440	14.1	71.4	12.7	1.8
	その他	47	14.9	70.2	8.5	6.4

【設問８－２】前問で「１．たいへん住みやすい」もしくは「２．どちらかといえば住みやすい」と答えた方に伺います。島田市のどんなところに住みやすさを感じますか？＜３つ選択＞

「長年住み慣れている」「生まれ、または育った場所」という点に住みやすさを感じる人が多い。他方、「まちに活気がある」「教育環境がよい」の回答数は非常に少なかった。「災害の心配が少ない」の回答について、若年層より 60 歳代以上の年代の割合が高く、また、旧島田市内・大津及び六合地区の回答割合は多いが、伊久身・大長地区及び川根地区の割合は少なかった。「自然が豊かである」の回答について、島田市出身でないＩターンの回答者の割合が高い。「日常生活を送る上での利便性がよい」の回答について、60 歳代以上の年代の方が若年層より割合が高く、また、島田市外の出身者の割合が高い。

【N=1126】

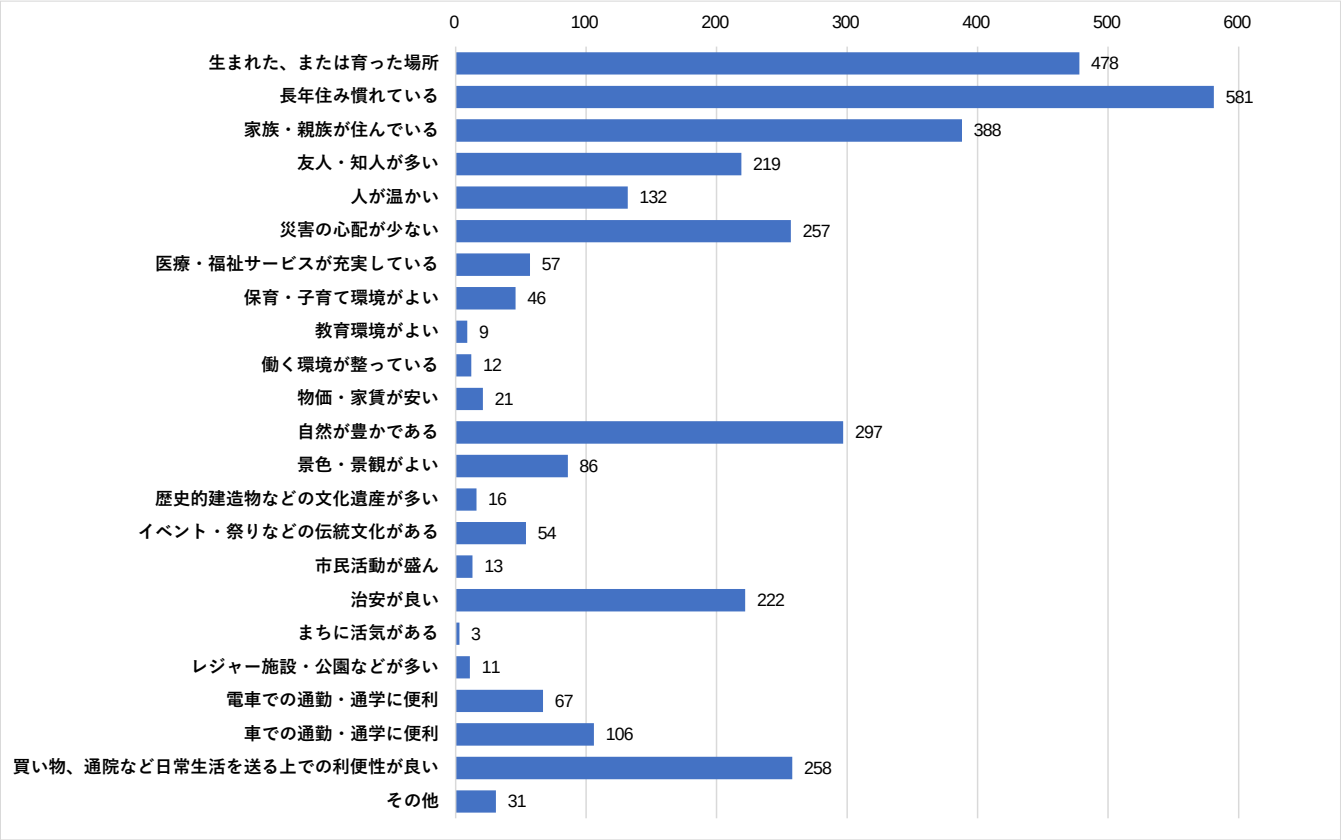

(%)

		回答数	生まれた、または育った場所	長年住み慣れている	家族・親族が住んでいる	友人・知人が多い	人が温かい	災害の心配が少ない	医療・福祉サービスが充実している	保育・子育て環境がよい	教育環境がよい	働く環境が整っている	物価・家賃が安い	自然が豊かである	景色・景観がよい	歴史的建造物などの文化遺産が多い	イベント・祭りなどの伝統文化がある	市民活動が盛ん	治安が良い	まちに活気がある	レジャー施設・公園などが多い	電車での通勤・通学に便利	車での通勤・通学に便利	買い物、通院など日常生活を送る上での利便性が良い	その他
	全体	1126	42.5	51.6	34.5	19.4	11.7	22.8	5.1	4.1	0.8	1.1	1.9	26.4	7.6	1.4	4.8	1.2	19.7	0.3	1.0	6.0	9.4	22.9	2.8
年齢	10歳代	13	38.5	53.8	30.8	23.1	23.1	15.4	0.0	7.7	0.0	7.7	0.0	30.8	7.7	0.0	0.0	0.0	30.8	0.0	0.0	7.7	0.0	0.0	7.7
	20歳代	52	48.1	48.1	53.8	26.9	9.6	9.6	0.0	1.9	0.0	0.0	5.8	17.3	7.7	1.9	7.7	1.9	13.5	1.9	0.0	9.6	9.6	11.5	3.8
	30歳代	93	38.7	34.4	46.2	18.3	9.7	11.8	8.6	14.0	2.2	1.1	5.4	31.2	5.4	0.0	8.6	0.0	17.2	0.0	4.3	5.4	12.9	19.4	2.2
	40歳代	161	42.9	42.9	37.3	14.3	13.0	18.6	2.5	8.7	1.9	0.6	2.5	23.6	6.8	5.0	5.0	0.0	16.1	1.2	1.2	7.5	17.4	22.4	5.0
	50歳代	176	44.9	54.5	36.4	11.9	10.2	18.2	3.4	4.0	0.6	1.7	1.7	28.4	9.7	1.1	4.0	0.0	17.0	0.0	0.0	2.8	10.8	17.0	3.4
	60歳代	246	46.7	54.9	32.9	17.5	10.2	26.4	1.6	2.0	0.4	0.4	2.0	23.6	8.1	0.4	3.7	0.8	23.2	0.0	0.4	8.1	7.7	27.2	2.4
	70歳代	233	39.1	55.8	26.6	24.9	9.9	30.9	7.3	0.4	0.0	1.3	0.4	29.6	6.4	1.7	3.0	1.7	22.7	0.0	1.3	5.2	6.9	27.5	2.6
	80歳以上	150	38.0	57.3	30.0	26.7	18.0	26.7	12.0	2.7	1.3	1.3	0.0	26.0	8.7	0.0	7.3	4.0	19.3	0.0	0.7	4.7	4.7	24.0	0.0
居住地域	旧島田市内・大津	488	43.2	51.6	36.7	17.8	10.9	24.0	5.7	4.5	0.6	1.4	1.8	21.3	6.4	2.5	6.8	0.6	20.5	0.2	1.6	7.2	7.2	25.4	2.5
	六合地区	196	33.7	38.8	35.2	16.3	6.6	28.6	6.1	4.1	1.0	0.5	4.1	26.5	4.1	0.5	2.6	2.0	21.4	0.5	1.0	11.7	14.3	28.1	3.1
	初倉地区	150	38.7	48.0	35.3	23.3	14.0	21.3	6.0	5.3	1.3	1.3	1.3	29.3	9.3	0.7	3.3	1.3	18.7	0.7	0.0	0.7	9.3	23.3	4.7
	伊久身・大長地区	31	48.4	71.0	32.3	25.8	16.1	12.9	3.2	0.0	0.0	0.0	0.0	29.0	9.7	0.0	3.2	0.0	22.6	0.0	0.0	0.0	3.2	19.4	0.0
	金谷地区	206	45.6	63.1	27.7	19.9	13.6	20.9	2.9	2.9	1.0	1.0	1.0	30.6	11.7	0.5	3.9	1.9	14.6	0.0	0.5	3.4	13.1	16.5	2.4
	川根地区	50	60.0	54.0	38.0	28.0	24.0	6.0	2.0	4.0	0.0	0.0	0.0	48.0	12.0	2.0	4.0	0.0	30.0	0.0	0.0	2.0	2.0	4.0	0.0
居住年数	2年未満	18	5.6	0.0	27.8	16.7	27.8	22.2	5.6	5.6	0.0	0.0	5.6	16.7	11.1	0.0	22.2	0.0	27.8	5.6	5.6	5.6	27.8	38.9	0.0
	2年以上5年未満	31	19.4	3.2	25.8	9.7	12.9	22.6	9.7	12.9	0.0	3.2	16.1	22.6	19.4	3.2	12.9	0.0	25.8	0.0	0.0	9.7	6.5	22.6	3.2
	5年以上10年未満	42	7.1	7.1	31.0	7.1	21.4	26.2	11.9	14.3	4.8	2.4	4.8	33.3	11.9	0.0	4.8	0.0	21.4	2.4	9.5	9.5	19.0	28.6	7.1
	10年以上20年未満	127	20.5	19.7	29.1	13.4	17.3	21.3	7.1	11.8	3.1	2.4	3.9	37.8	12.6	5.5	6.3	0.8	22.0	0.8	0.8	7.9	18.9	24.4	3.9
	20年以上	906	48.7	60.7	35.7	21.3	10.2	22.8	4.3	2.2	0.3	0.8	0.9	24.8	6.3	0.9	4.0	1.3	19.0	0.0	0.6	5.4	7.4	22.2	2.4
居住経験	生まれてからずっと島田市に居住している	465	66.7	67.1	42.4	24.5	8.0	17.8	3.9	1.1	0.2	0.9	0.4	21.7	4.1	1.1	4.1	1.5	14.8	0.0	0.4	4.7	4.9	17.8	1.5
	島田市出身で、市外へ転出した後、戻ってきた（Uターン）	241	61.8	58.1	39.8	22.4	6.6	20.3	2.1	3.7	0.0	0.8	1.7	18.3	6.2	0.8	5.4	0.4	15.8	0.0	0.0	5.8	10.0	17.0	2.9
	島田市外の出身で、転入してきた（Iターン）	376	2.7	28.7	21.8	12.5	18.6	29.8	7.4	8.5	1.9	1.6	3.7	37.0	12.5	2.4	5.1	0.8	28.2	0.8	2.4	6.4	14.4	32.2	4.0
	その他	40	17.5	47.5	27.5	10.0	22.5	32.5	12.5	0.0	2.5	0.0	2.5	27.5	10.0	0.0	7.5	5.0	22.5	0.0	0.0	17.5	12.5	27.5	5.0

【設問８-３】前問で「３．どちらかといえば住みにくい」もしくは「４．たいへん住みにくい」と答えた方に伺います。島田市のどんなところに住みにくさを感じますか？＜３つ選択＞

「まちの活気がない」「買い物、通勤など日常生活を送るうえで不便」の回答数が同数で突出して多い。次いで、「災害の心配がある」「医療・福祉サービスが充実していない」の回答数が同数で多かった。「災害の心配がある」について、旧島田市内・大津の割合は低いが、伊久身・大長地区及び川根地区の割合が高い。「日常生活を起こる上での不便さ」について、市街地の属する地区の割合が高くまた、Ｉターンで転入した島田市外出身の人は、島田市出身の人と比較すると割合が低い。

【N=179】

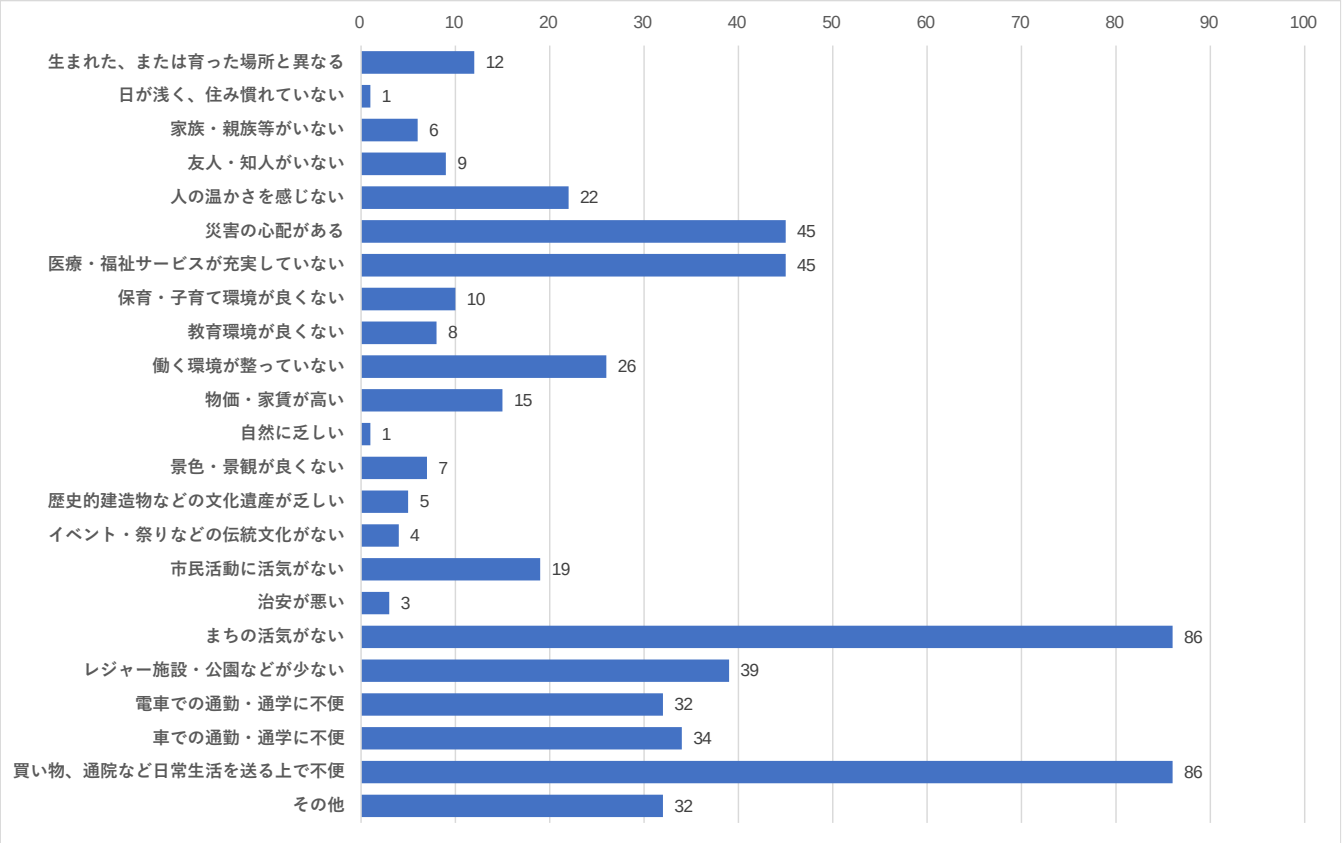

(%)

		回答数	生まれた、または育った場所と異なる	日が浅く、住み慣れていない	家族・親族等がいない	友人・知人がいない	人の温かさを感じない	災害の心配がある	医療・福祉サービスが充実していない	保育・子育て環境が良くない	教育環境が良くない	働く環境が整っていない	物価・家賃が高い	自然に乏しい	景色・景観が良くない	歴史的建造物などの文化遺産が乏しい	イベント・祭りなどの伝統文化がない	市民活動に活気がない	治安が悪い	まちの活気がない	レジャー施設・公園などが少ない	電車での通勤・通学に不便	車での通勤・通学に不便	買い物、通院など日常生活を送る上で不便	その他
	全体	179	6.7	0.6	3.4	5.0	12.3	25.1	25.1	5.6	4.5	14.5	8.4	0.6	3.9	2.8	2.2	10.6	1.7	48.0	21.8	17.9	19.0	48.0	17.9
年齢	10歳代	0	0.0	0.0	0.0	0.0	0.0	0.0	0.0	0.0	0.0	0.0	0.0	0.0	0.0	0.0	0.0	0.0	0.0	0.0	0.0	0.0	0.0	0.0	0.0
	20歳代	9	0.0	0.0	0.0	0.0	0.0	33.3	11.1	11.1	0.0	11.1	11.1	0.0	11.1	0.0	0.0	0.0	11.1	11.1	44.4	22.2	22.2	55.6	22.2
	30歳代	16	6.3	0.0	6.3	25.0	6.3	18.8	12.5	25.0	6.3	12.5	25.0	0.0	0.0	0.0	0.0	0.0	0.0	18.8	31.3	18.8	25.0	37.5	12.5
	40歳代	23	4.3	0.0	0.0	0.0	21.7	26.1	30.4	13.0	8.7	21.7	4.3	0.0	0.0	8.7	0.0	0.0	0.0	47.8	17.4	17.4	21.7	26.1	17.4
	50歳代	43	4.7	2.3	2.3	4.7	7.0	16.3	30.2	4.7	4.7	20.9	9.3	0.0	2.3	0.0	4.7	14.0	2.3	41.9	18.6	20.9	25.6	39.5	34.9
	60歳代	36	5.6	0.0	2.8	0.0	5.6	30.6	30.6	0.0	2.8	16.7	5.6	0.0	8.3	5.6	2.8	8.3	0.0	63.9	22.2	25.0	22.2	52.8	13.9
	70歳代	29	6.9	0.0	6.9	6.9	24.1	31.0	20.7	0.0	3.4	6.9	10.3	3.4	3.4	3.4	3.4	20.7	0.0	51.7	17.2	13.8	6.9	55.2	10.3
	80歳以上	22	18.2	0.0	4.5	4.5	18.2	27.3	22.7	0.0	4.5	4.5	0.0	0.0	4.5	0.0	0.0	13.6	4.5	63.6	22.7	4.5	9.1	72.7	4.5
居住地域	旧島田市内・大津	70	7.1	0.0	7.1	7.1	18.6	5.7	32.9	7.1	2.9	12.9	14.3	0.0	7.1	7.1	4.3	14.3	2.9	57.1	24.3	7.1	10.0	37.1	20.0
	六合地区	18	11.1	0.0	0.0	0.0	11.1	33.3	22.2	11.1	0.0	5.6	5.6	5.6	11.1	0.0	0.0	11.1	0.0	66.7	22.2	11.1	11.1	27.8	33.3
	初倉地区	11	18.2	0.0	0.0	0.0	0.0	36.4	9.1	9.1	9.1	36.4	0.0	0.0	0.0	0.0	0.0	0.0	0.0	36.4	45.5	18.2	9.1	54.5	18.2
	伊久身・大長地区	12	0.0	0.0	0.0	0.0	8.3	41.7	25.0	0.0	16.7	25.0	0.0	0.0	0.0	0.0	0.0	8.3	0.0	41.7	8.3	8.3	41.7	58.3	8.3
	金谷地区	47	2.1	0.0	0.0	2.1	10.6	29.8	23.4	2.1	6.4	17.0	6.4	0.0	0.0	0.0	2.1	12.8	0.0	48.9	21.3	25.5	14.9	59.6	14.9
	川根地区	19	10.5	5.3	0.0	15.8	5.3	57.9	15.8	5.3	0.0	5.3	0.0	0.0	0.0	0.0	0.0	0.0	5.3	5.3	5.3	52.6	63.2	68.4	10.5
居住年数	２年未満	4	0.0	25.0	0.0	25.0	0.0	25.0	0.0	25.0	0.0	0.0	25.0	0.0	0.0	0.0	0.0	0.0	0.0	0.0	25.0	25.0	50.0	50.0	25.0
	２年以上５年未満	4	0.0	0.0	0.0	0.0	25.0	50.0	25.0	0.0	0.0	0.0	0.0	0.0	0.0	0.0	0.0	0.0	0.0	0.0	25.0	0.0	25.0	100.0	50.0
	５年以上10年未満	10	0.0	0.0	10.0	30.0	10.0	30.0	30.0	20.0	0.0	10.0	30.0	0.0	0.0	0.0	0.0	0.0	0.0	40.0	20.0	30.0	40.0	50.0	10.0
	10年以上20年未満	15	0.0	0.0	0.0	6.7	13.3	20.0	26.7	13.3	13.3	0.0	6.7	0.0	6.7	0.0	0.0	6.7	6.7	40.0	13.3	33.3	20.0	40.0	13.3
	20年以上	145	8.3	0.0	3.4	2.8	12.4	24.8	24.8	3.4	4.1	17.2	6.9	0.7	4.1	3.4	2.8	12.4	1.4	52.4	22.8	15.2	15.9	47.6	17.9
居住経験	生まれてからずっと島田市に居住している	67	6.0	0.0	1.5	3.0	11.9	28.4	26.9	4.5	6.0	20.9	7.5	0.0	4.5	3.0	3.0	10.4	1.5	50.7	10.4	20.9	19.4	52.2	23.9
	島田市出身で、市外へ転出した後、戻ってきた（Uターン）	40	0.0	0.0	0.0	0.0	7.5	17.5	25.0	7.5	5.0	10.0	2.5	0.0	2.5	5.0	5.0	10.0	2.5	52.5	25.0	17.5	20.0	47.5	17.5
	島田市外の出身で、転入してきた（Iターン）	63	11.1	1.6	7.9	11.1	14.3	27.0	25.4	6.3	3.2	12.7	14.3	1.6	4.8	1.6	0.0	7.9	0.0	38.1	25.4	17.5	20.6	42.9	12.7
	その他	7	14.3	0.0	0.0	0.0	28.6	14.3	14.3	0.0	0.0	0.0	0.0	0.0	0.0	0.0	0.0	42.9	14.3	71.4	57.1	0.0	0.0	57.1	14.3

設問９　これからも島田市に住み続けたいですか？

「住み続けたい」「市内の別の場所で住み続けたい」と回答した割合の合計は 86.4%であり、回答者の約９割はこれからも島田市内に住み続ける意向があり、特に、60 歳代以上でその傾向が強い。他方で、20 歳代では、20%以上が市内もしくは県外に移住したいと考えている。職業別では、公務員や自営業で 85%以上が住み続けたいと回答しているが、学生は約 25%低い 60%で最も割合が低い。また、居住経験別では、生まれ・育ちが島田市の方もＵ・Ｉターンの方も同様に約８割が住み続けたいと回答している。

【N=1290】

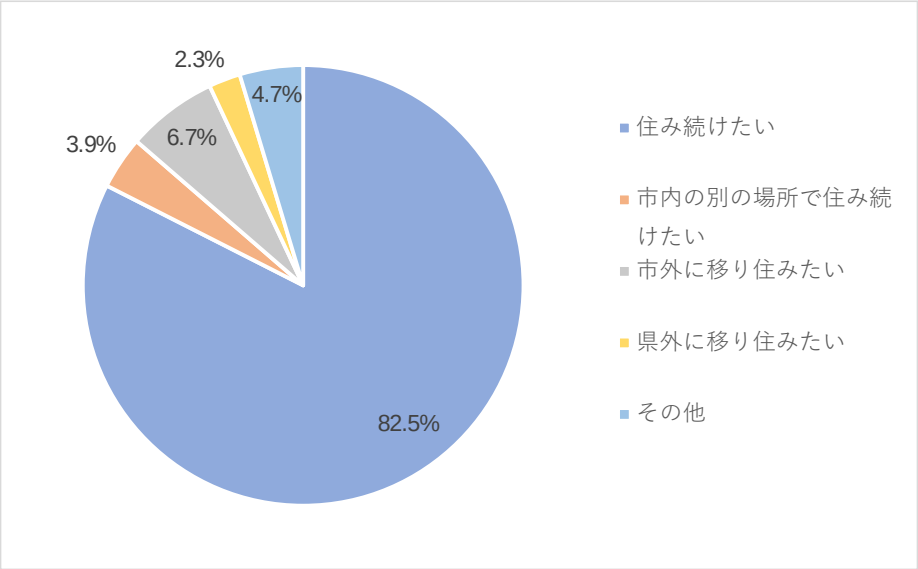

（%）

		回答数	住み続けたい	市内の別の場所で住み続けたい	市外に移り住みたい	県外に移り住みたい	その他
	全体	1290	82.5	3.9	6.7	2.3	4.7
年齢	10歳代	13	61.5	7.7	15.4	7.7	7.7
	20歳代	61	67.2	3.3	14.8	8.2	6.6
	30歳代	108	76.9	5.6	11.1	3.7	2.8
	40歳代	184	81.0	2.7	8.7	2.7	4.9
	50歳代	218	73.9	3.7	11.5	2.8	8.3
	60歳代	280	84.3	5.4	2.9	2.5	5.0
	70歳代	261	89.7	3.8	3.8	0.4	2.3
	80歳以上	162	92.6	1.9	2.5	0.6	2.5
職業（勤務先の業種）	会社（団体）役員	36	75.0	5.6	8.3	2.8	8.3
	会社員（団体職員）	355	79.2	3.7	8.7	3.1	5.4
	公務員	55	87.3	1.8	5.5	1.8	3.6
	自営業（商工サービス業）	56	85.7	1.8	3.6	0.0	8.9
	自営業（農林漁業）	41	85.4	4.9	2.4	0.0	7.3
	専業主婦（夫）	130	82.3	5.4	6.9	2.3	3.1
	派遣職員	16	68.8	6.3	18.8	6.3	0.0
	パート・アルバイト	205	82.0	5.4	5.4	3.4	3.9
	学生	20	60.0	0.0	25.0	5.0	10.0
	無職	332	87.3	3.3	4.8	1.5	3.0
	その他	37	83.8	2.7	5.4	0.0	8.1
家族構成	単身（ひとり暮らし）	108	85.2	0.9	8.3	1.9	3.7
	一世代（夫婦のみ）	293	84.0	5.8	4.1	2.0	4.1
	二世代（親と子）	638	80.1	4.5	8.0	2.5	4.9
	三世代（親と子と孫）	194	86.1	1.0	6.7	2.1	4.1
	兄弟姉妹	11	81.8	0.0	0.0	0.0	18.2
	その他	42	85.7	2.4	2.4	4.8	4.8
居住経験	生まれてからずっと島田市に居住している	525	85.3	3.4	5.5	1.3	4.4
	島田市出身で、市外へ転出した後、戻ってきた（Uターン）	276	79.3	5.1	6.9	2.5	6.2
	島田市外の出身で、転入してきた（Iターン）	437	81.7	3.7	7.8	3.2	3.7
	その他	47	76.6	4.3	6.4	4.3	8.5

3　いまの島田市についておたずねします。

設問 10　第２次島田市総合計画では、市の将来像として**「笑顔あふれる　安心のまち　島田」**を掲げています。あなたは、現在、そのような「まち」になっていると思いますか？

「そう思う」「ややそう思う」と回答した割合の合計は 42.0％と、約４割はポジティブな回答をしている一方、「どちらでもない」と回答した割合は 41.2％とほぼ同程度となった。年代別では、特に 50 歳代は、「ややそう思う」の割合が低く、「あまりそう思わない」の割合が高いため、ネガティブな割合が高い。地区別では、初倉地区の人は、「そう思う」「ややそう思う」と回答した割合の合計が約５割と、他の地区に比べてポジティブな割合が高い。

【N=1300】

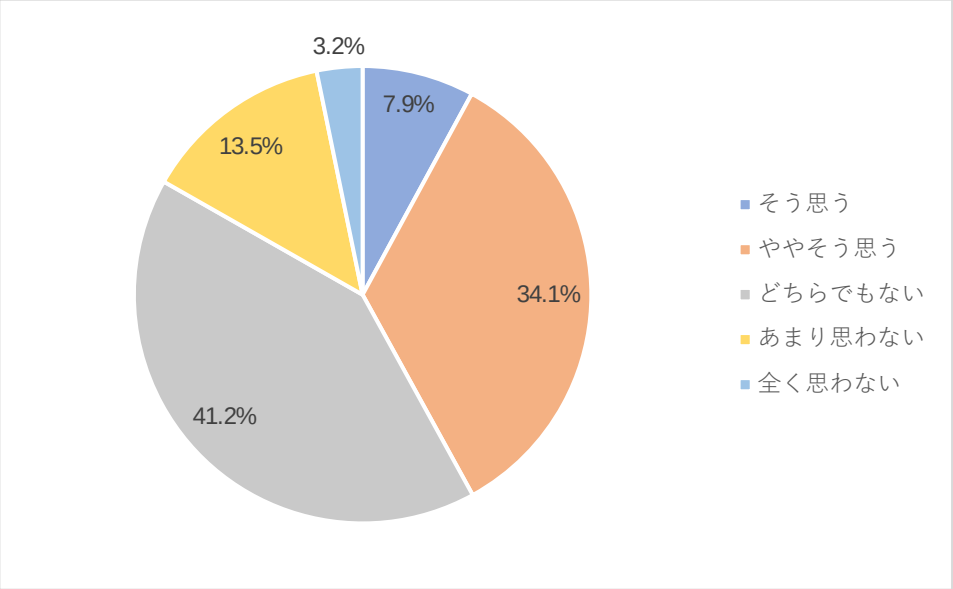

(%)

		回答数	そう思う	ややそう思う	どちらでもない	あまり思わない	全く思わない
	全体	1300	7.9	34.1	41.2	13.5	3.2
性別	男性	574	8.5	27.7	43.6	15.0	5.2
	女性	706	7.5	39.8	38.7	12.5	1.6
	その他	3	0.0	0.0	66.7	33.3	0.0
	回答しない	12	0.0	16.7	75.0	8.3	0.0
年齢	10歳代	12	8.3	58.3	25.0	8.3	0.0
	20歳代	61	11.5	39.3	44.3	3.3	1.6
	30歳代	109	5.5	38.5	37.6	13.8	4.6
	40歳代	183	6.0	31.7	45.4	13.7	3.3
	50歳代	220	6.4	30.0	40.9	17.3	5.5
	60歳代	281	4.6	31.7	47.3	12.5	3.9
	70歳代	263	7.6	37.6	38.0	15.6	1.1
	80歳以上	168	18.5	33.3	35.1	11.3	1.8
家族構成	単身（ひとり暮らし）	109	9.2	35.8	45.0	7.3	2.8
	一世代（夫婦のみ）	293	8.5	34.1	36.9	17.1	3.4
	二世代（親と子）	644	7.0	34.6	43.3	12.0	3.1
	三世代（親と子と孫）	195	8.7	32.3	40.0	14.9	4.1
	兄弟姉妹	11	18.2	9.1	45.5	27.3	0.0
	その他	43	9.3	37.2	34.9	18.6	0.0
居住地域	旧島田市内・大津	556	8.6	34.5	38.1	15.1	3.6
	六合地区	212	5.7	33.5	46.7	10.4	3.8
	初倉地区	161	11.2	39.8	38.5	9.9	0.6
	伊久身・大長地区	44	9.1	27.3	40.9	15.9	6.8
	金谷地区	250	6.4	32.4	45.2	12.4	3.6
	川根地区	70	5.7	30.0	40.0	22.9	1.4

設問 10-2　「あまり思わない」もしくは「全く思わない」と答えた方に伺います。なぜそう思わないのか、その理由について考えられることを教えてください。

自由記述にて出された意見を政策分野別に分類すると、「経済・産業」に関するものが 41 件で最多であり、市街地の賑わいや就業先の確保に関連するものが挙げられている。次いで、「環境・自然・生活」に関するものが 26 件であり、特に治安の面で安心感を得にくいという意見が挙げられている。また、そもそも市の将来像を認識していなかったという意見も多く見られ、各政策の実施はもとより、施策や取組等の周知や浸透も重要である。

政策分野	意見の延べ件数	主な意見
防災・福祉・健康	22件	• 大雨や台風の際の土砂災害に対する支援があるのか心配 • 高齢化が進み、医療機関も少ないため、受診の待ちにより大変混雑している
子育て・教育	5件	• 婚姻件数が増え、育休制度を徹底するような取組を行ってほしい • 希望の保育園に入園させることが困難な状況が改善されていない
経済・産業	41件	• 若年層が働くことのできる仕事先がない • 特に島田駅周辺のシャッター街に活気がない • 在来の商業、企業を守る政策を求める
環境・自然・生活	26件	• 交通の便が悪いため、車を持っていない世帯では市の施設を利用したくても足が遠のいてしまう • 街灯が少ないため、特に夜は安心して歩くことが難しいことから、安心のまちとは言いにくい • 治安が悪くなっているように感じる
歴史・文化・地域	5件	• 移住者の受入状況と実際に越してきた感覚が異なっており、閉鎖的で暮らしづらいと感じる • 島田市の魅力のアピールが弱いと思う • 特にキャンプ場などでの観光客のマナーの悪さが目立つようになってきている
都市基盤	9件	• 街の整備が旧島田市ばかりに偏っているように感じる • 帯通りは雑草が多く、また、本通りの景観が良くないと感じる • 新しい住宅が建つようになったが、道路の整備が行われていない
行財政	20件	• 市政の内容があまり市民に普及していないため、もっとわかりやすい説明がほしい • 地域住民どうしの関係が希薄になっていると感じる
その他	77件	• そもそも市の将来像のことを認識しておらず、定着もしていないと思う • どのような具体的な事業が「笑顔」や「安心」につながっているのかわからない

設問 11　あなたは、いまの島田市が以下の政策分野別に示すまちの姿になっていると思いますか？

「安全で健やかに暮らせるまち」、「子育て・教育環境が充実するまち」及び「住みよい生活環境があり自然とともに生きるまち」については、「そう思う」「どちらかといえばそう思う」というポジティブな回答をした割合が７割以上を占めている。他方、「地域経済をリードするまち」及び「人口減少社会に挑戦する経営改革」については、「どちらかといえばそう思わない」「思わない」と回答した割合が７割を占めている。

【N=1281】

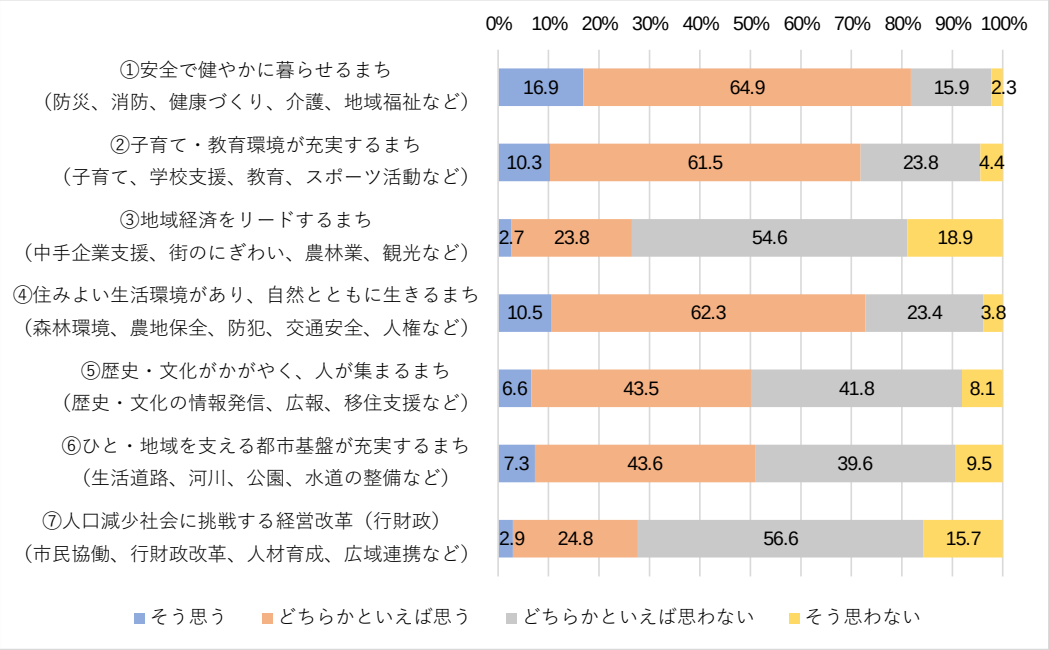

【①安全で健やかに暮らせるまち】

家族構成別で「そう思う」と回答した割合は、単身（ひとり暮らし）が最も高く（24.3%）、二世代（親と子）が 14.4%と最も小さかった。地区別では、伊久身・大長地区及び川根地区について、「どちらかといえば思わない」の割合が高く、また、川根地区は「そう思う」と回答した割合が 10%未満と非常に少ない。

（%）

①安全で健やかに暮らせるまち		回答数	そう思う	どちらかといえば思う	どちらかといえば思わない	そう思わない
性別	男性	572	16.4	61.9	18.5	3.1
	女性	690	17.8	67.2	13.3	1.6
	その他	3	0.0	66.7	33.3	0.0
	回答しない	11	0.0	54.5	45.5	0.0
年齢	10歳代	12	41.7	41.7	16.7	0.0
	20歳代	61	19.7	62.3	16.4	1.6
	30歳代	109	19.3	58.7	20.2	1.8
	40歳代	183	13.7	68.9	16.4	1.1
	50歳代	219	11.4	67.1	18.7	2.7
	60歳代	278	9.0	69.1	17.6	4.3
	70歳代	257	21.4	65.0	12.1	1.6
	80歳以上	159	30.2	56.6	11.9	1.3
家族構成	単身（ひとり暮らし）	107	24.3	62.6	11.2	1.9
	一世代（夫婦のみ）	289	19.7	62.3	15.2	2.8
	二世代（親と子）	637	14.4	67.3	16.3	1.9
	三世代（親と子と孫）	192	16.1	62.5	18.2	3.1
	兄弟姉妹	9	22.2	77.8	0.0	0.0
	その他	42	19.0	57.1	21.4	2.4
居住地域	旧島田市内・大津	546	17.9	66.5	13.9	1.6
	六合地区	209	17.2	68.4	11.0	3.3
	初倉地区	159	20.8	63.5	14.5	1.3
	伊久身・大長地区	44	13.6	59.1	25.0	2.3
	金谷地区	250	15.2	60.8	20.8	3.2
	川根地区	67	7.5	62.7	26.9	3.0

【②子育て・教育環境が充実するまち】

年代別では、特に 30 歳代の子育て親世代について、「どちらかといえば思う」の割合が低く、「そう思わない」の割合が最も高い一方で、70～80 歳代にかけては逆の傾向が出ている。地区別では、伊久身・大長地区及び川根地区において比較的ネガティブな割合が高い。

(%)

②子育て・教育環境が充実するまち		回答数	そう思う	どちらかといえば思う	どちらかといえば思わない	そう思わない
性別	男性	557	9.7	56.9	26.4	7.0
	女性	670	11.0	65.7	21.0	2.2
	その他	3	0.0	33.3	33.3	33.3
	回答しない	11	0.0	45.5	54.5	0.0
年齢	10歳代	12	33.3	41.7	16.7	8.3
	20歳代	61	16.4	57.4	26.2	0.0
	30歳代	107	14.0	52.3	20.6	13.1
	40歳代	183	10.4	61.2	22.4	6.0
	50歳代	217	8.8	57.1	30.0	4.1
	60歳代	273	4.8	62.6	27.8	4.8
	70歳代	244	11.9	64.8	20.9	2.5
	80歳以上	145	13.1	70.3	15.9	0.7
家族構成	単身（ひとり暮らし）	99	9.1	66.7	21.2	3.0
	一世代（夫婦のみ）	280	7.9	64.3	23.9	3.9
	二世代（親と子）	627	10.7	60.8	23.8	4.8
	三世代（親と子と孫）	188	15.4	55.3	23.9	5.3
	兄弟姉妹	8	0.0	87.5	12.5	0.0
	その他	40	2.5	62.5	32.5	2.5
居住地域	旧島田市内・大津	536	12.3	63.2	20.5	3.9
	六合地区	204	12.7	60.3	21.1	5.9
	初倉地区	154	8.4	64.9	21.4	5.2
	伊久身・大長地区	43	2.3	58.1	32.6	7.0
	金谷地区	237	7.2	58.2	31.2	3.4
	川根地区	65	7.7	55.4	32.3	4.6

【③地域経済をリードするまち】

年代別では、40 歳代を境に、若年層では「そう思う」「どちらかといえばそう思う」と回答した割合が高く、50 歳代以上では「どちらかといえばそう思わない」「そう思わない」の割合が高い。地区別では、伊久身・大長地区及び川根地区について、「どちらかといえば思わない」と割合が高くネガティブな回答をした割合が高い。

(%)

③地域経済をリードするまち		回答数	そう思う	どちらかといえば思う	どちらかといえば思わない	そう思わない
性別	男性	567	3.4	22.8	52.9	21.0
	女性	676	2.2	25.0	55.5	17.3
	その他	3	0.0	33.3	33.3	33.3
	回答しない	12	0.0	8.3	91.7	0.0
年齢	10歳代	12	25.0	33.3	41.7	0.0
	20歳代	61	9.8	45.9	32.8	11.5
	30歳代	109	1.8	37.6	44.0	16.5
	40歳代	183	1.6	31.1	47.0	20.2
	50歳代	218	2.3	20.2	53.7	23.9
	60歳代	274	0.4	15.7	61.7	22.3
	70歳代	254	2.8	19.3	61.8	16.1
	80歳以上	149	4.7	23.5	57.0	14.8
家族構成	単身（ひとり暮らし）	100	3.0	26.0	54.0	17.0
	一世代（夫婦のみ）	283	2.1	19.1	61.5	17.3
	二世代（親と子）	635	2.7	25.7	52.8	18.9
	三世代（親と子と孫）	191	2.6	20.4	52.9	24.1
	兄弟姉妹	9	11.1	44.4	44.4	0.0
	その他	41	4.9	34.1	46.3	14.6
居住地域	旧島田市内・大津	542	3.1	23.4	52.2	21.2
	六合地区	206	2.9	25.7	54.9	16.5
	初倉地区	155	1.3	34.8	49.7	14.2
	伊久身・大長地区	43	4.7	9.3	67.4	18.6
	金谷地区	244	2.0	20.1	58.2	19.7
	川根地区	66	3.0	15.2	63.6	18.2

【④住みよい生活環境があり、自然とともに生きるまち】

「そう思う」と回答した割合は、50 歳代以上の年代が若年層よりも低い。地区別では、川根地区及び伊久身・大長地区の「そう思う」「どちらかといえばそう思う」を合計した割合が他の地域と比較して約 10%低い。

（%）

④住みよい生活環境があり、自然とともに生きるまち		回答数	そう思う	どちらかといえば思う	どちらかといえば思わない	そう思わない
性別	男性	565	12.7	58.9	24.4	3.9
	女性	681	9.0	65.3	22.0	3.7
	その他	3	0.0	33.3	33.3	33.3
	回答しない	11	0.0	45.5	54.5	0.0
年齢	10歳代	12	33.3	41.7	25.0	0.0
	20歳代	61	26.2	47.5	23.0	3.3
	30歳代	109	11.0	57.8	26.6	4.6
	40歳代	181	12.7	63.0	19.9	4.4
	50歳代	218	7.8	62.8	23.9	5.5
	60歳代	278	4.7	66.5	24.5	4.3
	70歳代	253	10.7	61.3	25.3	2.8
	80歳以上	149	14.1	64.4	20.1	1.3
家族構成	単身（ひとり暮らし）	104	14.4	62.5	17.3	5.8
	一世代（夫婦のみ）	283	8.8	64.0	24.0	3.2
	二世代（親と子）	634	10.9	61.7	24.0	3.5
	三世代（親と子と孫）	190	9.5	60.0	25.8	4.7
	兄弟姉妹	8	12.5	62.5	12.5	12.5
	その他	41	12.2	68.3	17.1	2.4
居住地域	旧島田市内・大津	543	12.2	63.2	21.0	3.7
	六合地区	206	9.7	63.6	22.8	3.9
	初倉地区	154	10.4	68.2	18.2	3.2
	伊久身・大長地区	43	4.7	55.8	34.9	4.7
	金谷地区	245	8.6	60.4	25.7	5.3
	川根地区	66	12.1	45.5	42.4	0.0

【⑤歴史・文化がかがやく、人が集まるまち】

年代別では、若年層は比較的「そう思う」「どちらかといえばそう思う」の割合が高いが、60 歳以上の年代は、「どちらかといえばそう思わない」の割合が約５割と高くなっている。居住地域別では、旧島田市内・大津及び初倉地区について、「どちらかといえば思う」と回答した割合が高く、川根地区はその半分の割合と非常に低くなっている。

（%）

⑤歴史・文化がかがやく、人が集まるまち		回答数	そう思う	どちらかといえば思う	どちらかといえば思わない	そう思わない
性別	男性	566	6.4	42.8	41.5	9.4
	女性	679	6.9	44.2	41.8	7.1
	その他	3	0.0	0.0	100.0	0.0
	回答しない	11	0.0	54.5	45.5	0.0
年齢	10歳代	12	25.0	58.3	16.7	0.0
	20歳代	61	26.2	36.1	31.1	6.6
	30歳代	109	7.3	49.5	32.1	11.0
	40歳代	183	8.7	51.9	32.2	7.1
	50歳代	218	5.5	48.6	38.1	7.8
	60歳代	274	1.5	42.7	46.7	9.1
	70歳代	256	4.7	35.9	50.4	9.0
	80歳以上	147	8.2	38.1	49.0	4.8
家族構成	単身（ひとり暮らし）	102	8.8	39.2	45.1	6.9
	一世代（夫婦のみ）	284	5.3	40.1	47.5	7.0
	二世代（親と子）	633	6.8	45.7	39.3	8.2
	三世代（親と子と孫）	191	7.9	42.9	39.3	9.9
	兄弟姉妹	8	0.0	75.0	25.0	0.0
	その他	41	2.4	43.9	46.3	7.3
居住地域	旧島田市内・大津	541	8.1	46.6	37.5	7.8
	六合地区	205	6.8	36.6	46.8	9.8
	初倉地区	157	3.8	52.2	38.2	5.7
	伊久身・大長地区	43	2.3	39.5	48.8	9.3
	金谷地区	243	4.9	42.4	43.6	9.1
	川根地区	67	9.0	25.4	58.2	7.5

【⑥ひと・地域を支える都市基盤が充実するまち】

家族構成では、単身の世帯が比較的ポジティブな割合が高く、「どちらかといえば思う」の割合は５割を超えている。他方、一世代の世帯は約 20%低い 35.8%となっている。地区別では、旧島田市内・大津及び六合地区について、「どちらかといえば思う」と回答した割合が高いが、川根地区は 20%低い 28.4%となっており、「どちらかといえば思わない」というネガティブな割合が高い。

(%)

⑥ひと・地域を支える都市基盤が充実するまち		回答数	そう思う	どちらかといえば思う	どちらかといえば思わない	そう思わない
性別	男性	569	8.6	40.1	39.7	11.6
	女性	680	6.5	46.3	39.6	7.6
	その他	3	0.0	33.3	33.3	33.3
	回答しない	12	0.0	50.0	41.7	8.3
年齢	10歳代	12	33.3	41.7	16.7	8.3
	20歳代	61	16.4	52.5	24.6	6.6
	30歳代	109	5.5	47.7	34.9	11.9
	40歳代	183	7.1	49.7	34.4	8.7
	50歳代	219	4.1	45.2	38.4	12.3
	60歳代	277	4.7	36.1	48.7	10.5
	70歳代	256	6.6	39.8	46.1	7.4
	80歳以上	149	14.1	47.0	31.5	7.4
家族構成	単身（ひとり暮らし）	102	8.8	54.9	28.4	7.8
	一世代（夫婦のみ）	288	6.9	35.8	49.7	7.6
	二世代（親と子）	635	7.1	45.7	38.3	9.0
	三世代（親と子と孫）	190	6.8	43.2	36.8	13.2
	兄弟姉妹	9	11.1	44.4	33.3	11.1
	その他	42	11.9	40.5	33.3	14.3
居住地域	旧島田市内・大津	545	9.2	47.5	35.2	8.1
	六合地区	205	8.8	47.3	33.2	10.7
	初倉地区	158	3.2	43.7	39.9	13.3
	伊久身・大長地区	43	4.7	37.2	46.5	11.6
	金谷地区	244	4.9	37.3	49.6	8.2
	川根地区	67	7.5	28.4	52.2	11.9

【⑦人口減少社会に挑戦する経営改革（行財政）】

年代別では、30 歳代以下の若年層は比較的ポジティブな割合が高いが、50～70 歳代以上の高齢層は「どちらかといえばそう思う」の割合が低くなっている。また、地区別では、初倉地区において、「どちらかといえば思う」の割合が他地区に比べて高い。

(%)

⑦人口減少社会に挑戦する経営改革		回答数	そう思う	どちらかといえば思う	どちらかといえば思わない	そう思わない
性別	男性	563	3.0	23.6	54.7	18.7
	女性	674	3.0	26.0	58.0	13.1
	その他	3	0.0	0.0	66.7	33.3
	回答しない	11	0.0	9.1	72.7	18.2
年齢	10歳代	12	25.0	33.3	41.7	0.0
	20歳代	61	9.8	34.4	44.3	11.5
	30歳代	109	0.9	35.8	44.0	19.3
	40歳代	183	1.6	30.1	49.7	18.6
	50歳代	219	2.7	19.6	60.3	17.4
	60歳代	275	0.4	15.3	66.5	17.8
	70歳代	250	3.2	22.4	60.8	13.6
	80歳以上	144	6.3	34.7	50.0	9.0
家族構成	単身（ひとり暮らし）	99	4.0	30.3	53.5	12.1
	一世代（夫婦のみ）	284	2.5	23.9	59.9	13.7
	二世代（親と子）	631	3.0	24.9	57.2	14.9
	三世代（親と子と孫）	190	3.7	21.6	51.6	23.2
	兄弟姉妹	8	0.0	12.5	87.5	0.0
	その他	40	0.0	30.0	55.0	15.0
居住地域	旧島田市内・大津	540	2.8	25.2	56.5	15.6
	六合地区	205	5.4	23.9	56.1	14.6
	初倉地区	156	2.6	32.1	51.9	13.5
	伊久身・大長地区	43	0.0	23.3	60.5	16.3
	金谷地区	239	2.5	20.9	58.6	18.0
	川根地区	66	1.5	19.7	60.6	18.2

4　これからのまちづくりについておたずねします。

設問 12　これからのまちづくりを進めていく上で、あなたが重要だと思う取組を教えてください。＜３つまで選択＞

【政策分野１：防災・福祉・健康】

防災・福祉・健康分野では、「島田市総合医療センターにおける質の高い医療の提供」と「医療と介護の連携などの地域医療の確保と充実」の回答数が突出して多い。「島田市総合医療センターにおける質の高い医療の提供」については、回答者全体の約 20%が最も重要な取組だと考えている。

【N=1267】

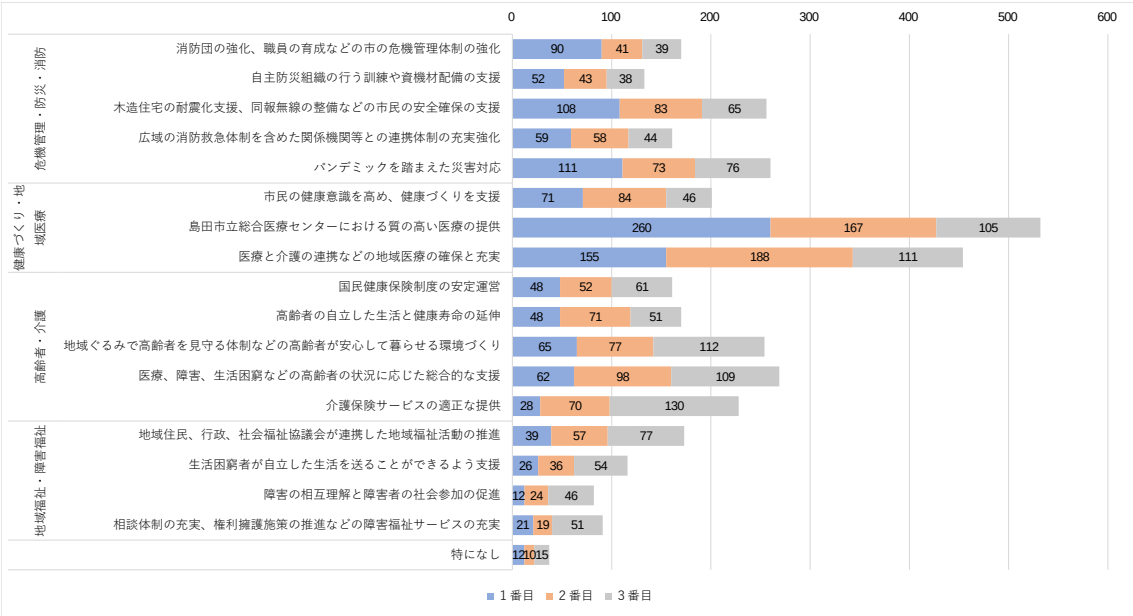

（重要度１番目）

設問 11 で「そう思う」「どちらかといえばそう思う」と回答した人のうち、最も重要度が高い取組は「地域ぐるみで高齢者を見守る体制などの高齢者が安心して暮らせる環境づくり（16.1%）」で、次いで、「消防団の強化、職員の育成などの市の危機管理体制の強化（15.0%）」となっている。設問 11 で「どちらかといえばそう思わない」「そう思わない」の回答と比較すると、「自主防災組織の行う訓練や資機材配備の支援」の重要度の割合の差が最も大きい。

【N=1125】

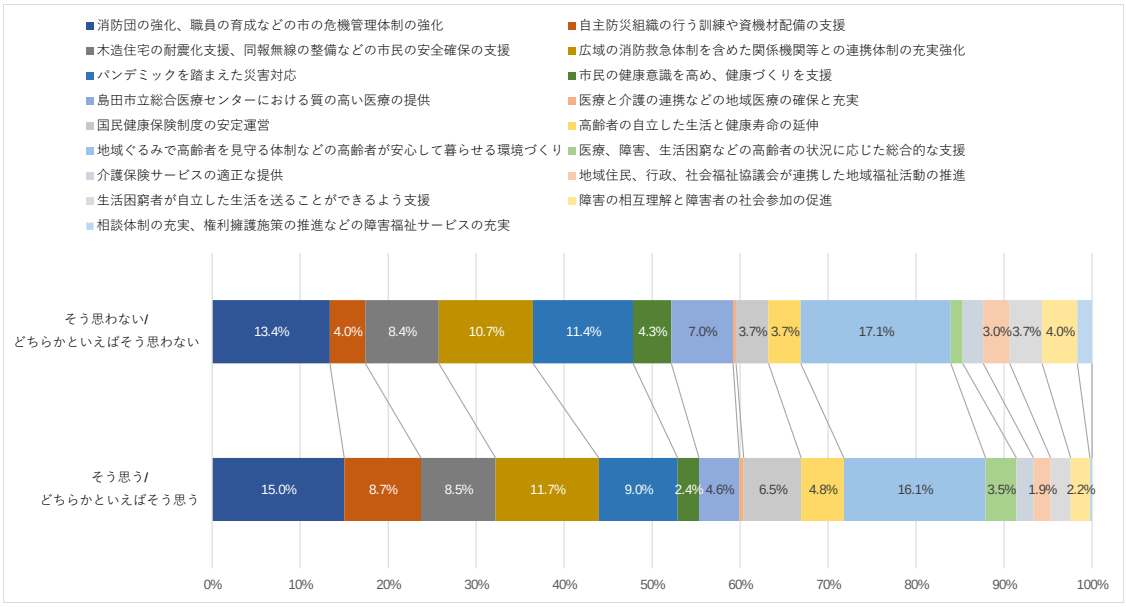

（まちの姿の実現度×重要度）

設問 11 のポジティブな回答のうち、重要度の高い取組は「地域ぐるみで高齢者を見守る体制などの高齢者が安心して暮らせる環境づくり」、次いで、「島田市立総合医療センターにおける質の高い医療の提供」であったが、設問 11 で「そう思う」と回答した人の評価では、「島田市立総合医療センターにおける質の高い医療の提供」が最も多く、次いで、「地域ぐるみで高齢者を見守る体制などの高齢者が安心して暮らせる環境づくり」となっている。設問 11 の「どちらかといえばそう思う」と回答した人の評価では、「地域ぐるみで高齢者を見守る体制などの高齢者が安心して暮らせる環境づくり」、次いで、「医療と介護の連携などの地域医療の確保と充実」の回答数が多かった。

【N=1048】

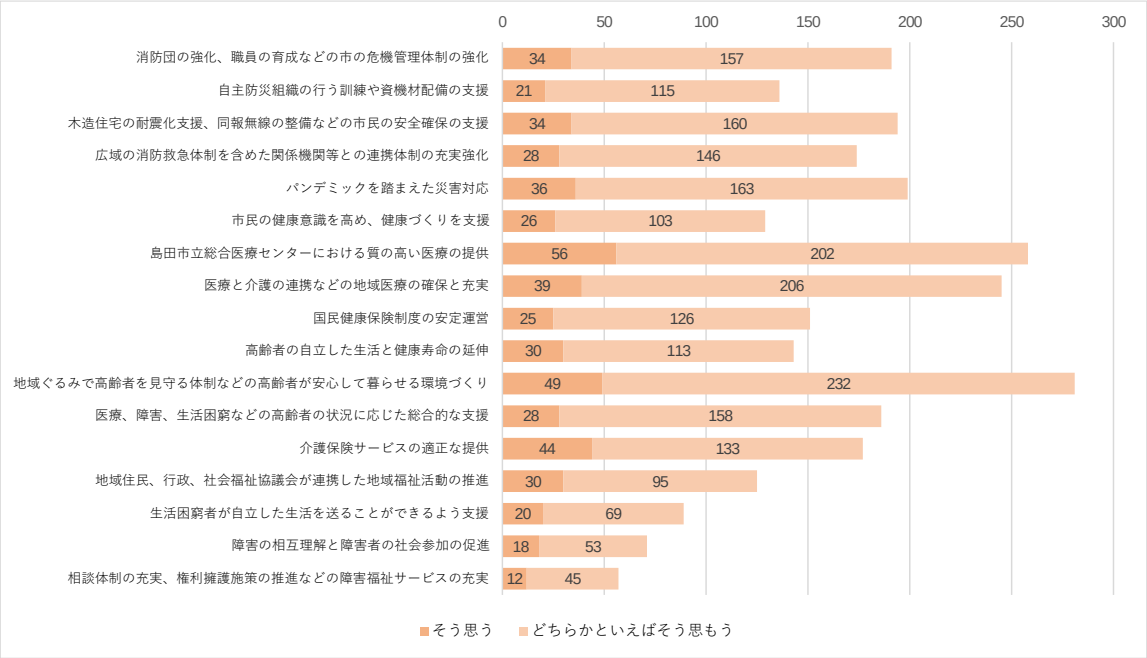

設問 11 でのネガティブな回答のうち、重要度の高い取組は「地域ぐるみで高齢者を見守る体制などの高齢者が安心して暮らせる環境づくり」、次いで「島田市立総合医療センターにおける質の高い医療の提供」となっている。設問 11 での「そう思わない」という回答のうち、「広域の消防救急体制を含めた関係機関等との連携体制の充実強化」と回答した数が最も多かった。

【N=233】

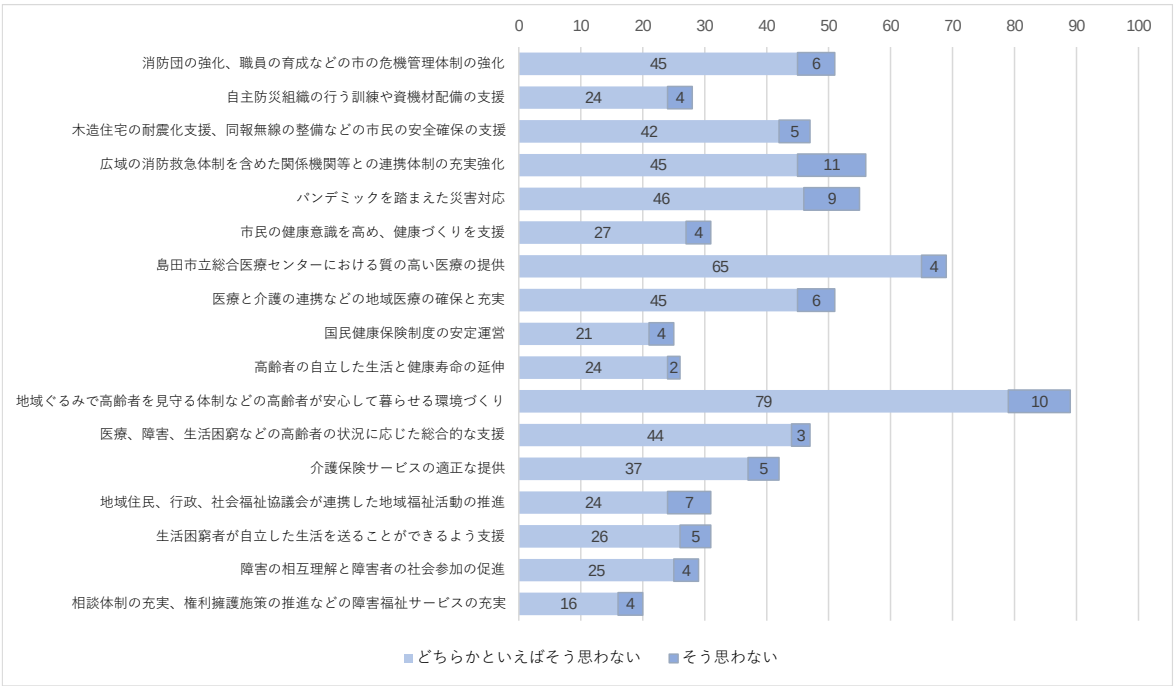

【政策分野２：子育て・教育】

子育て・教育分野では、「いじめ防止、不登校へのきめ細やかな対応などの安心して教育を受けられる環境づくり」の回答数が突出しており、最も重要な取組であると回答した数も 190 件と最も多い。次いで、「障害のある子どもや、低所得層のひとり親世帯などの子ども一人ひとりの状況に応じた支援」と回答した数が多いが、最も重要な取組と回答した数は「島田市結婚支援ネットワーク、不妊治療の支援などの家庭を持ちたくなる環境づくり」の方が多い。

【N=1238】

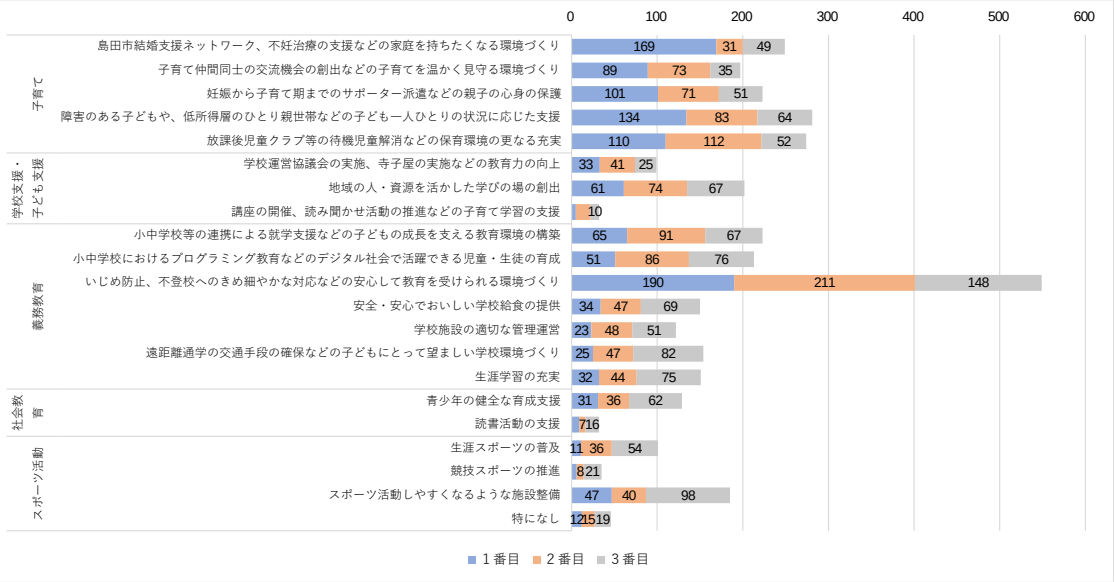

（重要度１番目）

設問 11 で「そう思う」「どちらかといえばそう思う」という回答のうち、最も重要度が高い取組は「いじめ防止、不登校へのきめ細やかな対応などの安心して教育を受けられる環境づくり（15.4%）」で、次いで「島田市結婚支援ネットワーク、不妊治療の支援などの家庭を持ちたくなる環境づくり（14.4%）」となっている。設問 11 で「どちらかというとそう思わない」「そう思わない」と回答した人の重要度付けも同様の傾向が見られた。設問 11 でのポジティブな回答と、ネガティブな回答の割合を比較すると、ネガティブな回答の方が「放課後児童クラブ等の待機児童解消などの保育環境の更なる充実」や「スポーツ活動しやすくなるような施設整備」を重視する傾向がある。

【N=1187】

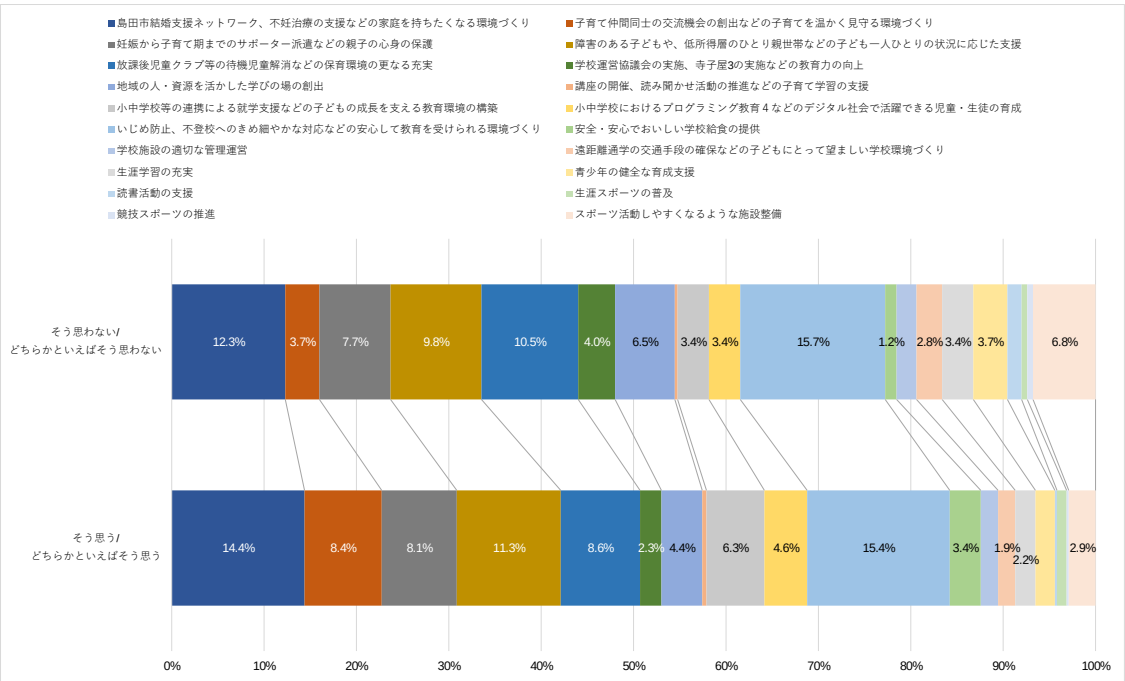

（まちの姿の実現度×重要度）

設問 11 のポジティブな回答のうち、重要度が高い取組は「いじめ防止、不登校へのきめ細やかな対応などの安心して教育を受けられる環境づくり」で突出して回答数が多く、次いで「障害のある子どもや、低所得層のひとり親世帯などの子ども一人ひとりの状況に応じた支援」となっている。「読書活動の支援」については回答数が最も少なく、相対的に優先度は最も低い。

【N=894】

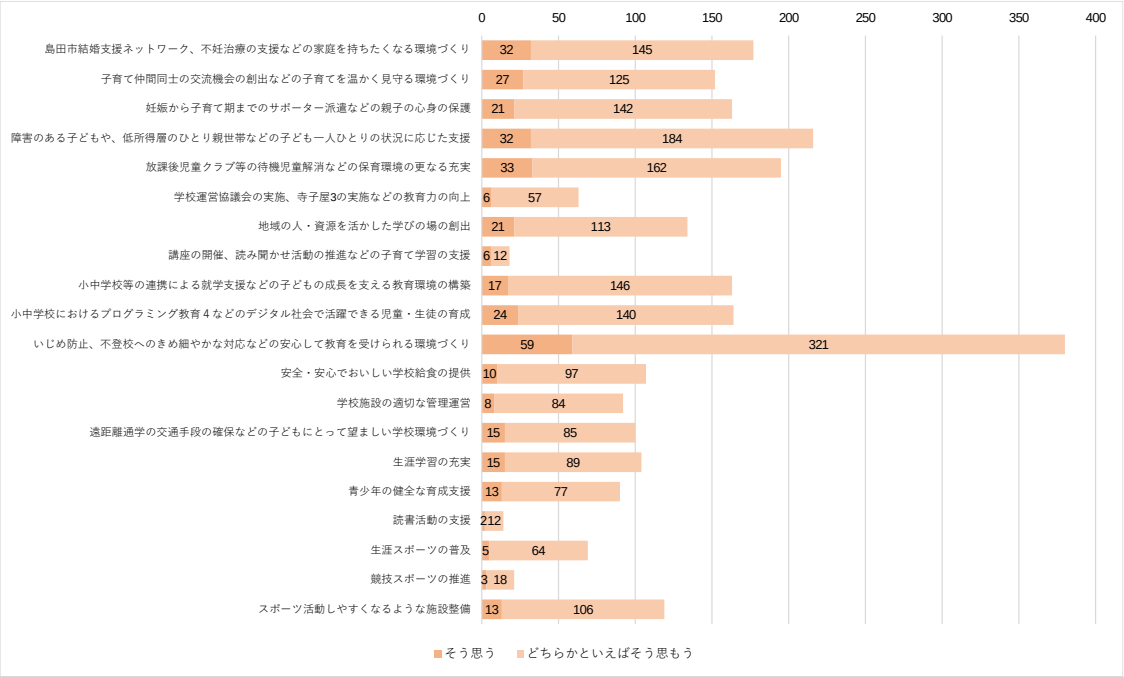

設問 11 でネガティブな回答のうち、最も重要度が高い取組は、「いじめ防止、不登校へのきめ細やかな対応などの安心して教育を受けられる環境づくり」で、次いで回答数の多い「放課後児童クラブ等の待機児童解消などの保育環境の更なる充実」の２倍以上の件数となっている。相対的に重要度の低い取組は、「講座の開催、読み聞かせ活動の推進などの子育て学習の支援」「競技スポーツの推進」であった。

【N=351】

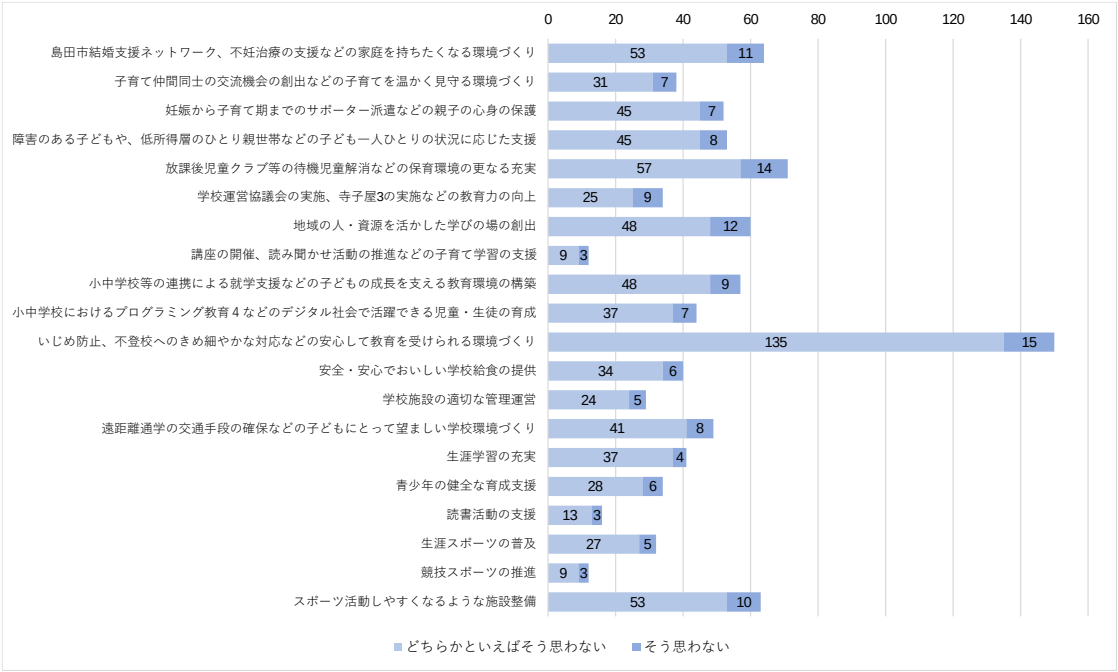

【政策分野３：経済・産業】

経済・産業分野では、「空き家、空き店舗の有効活用による、中心市街地のにぎわい促進」及び「若者の UIJ ターンの促進や、起業希望者・女性・高齢者の就職支援」の回答数が突出して多い。最も重要度が高いと評価される取組では、上記の順序が逆転している。「中小企業のデジタルシフト」については、重要度は最も低いと評価されている。

【N=1258】

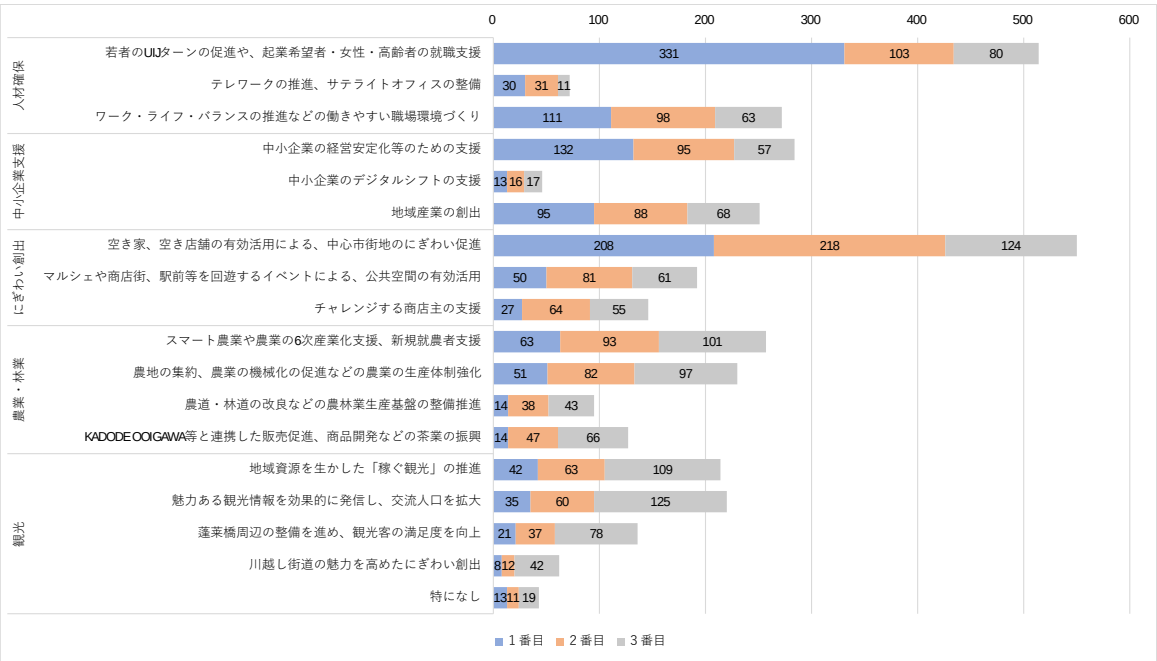

（重要度１番目）

設問 11 でのポジティブな回答と、ネガティブな回答の割合を比較すると、ネガティブな回答の方が「空き家、空き店舗の有効活用による、中心市街地のにぎわい促進」や「地域産業の創出」を特に重視する傾向がある。

【N=1226】

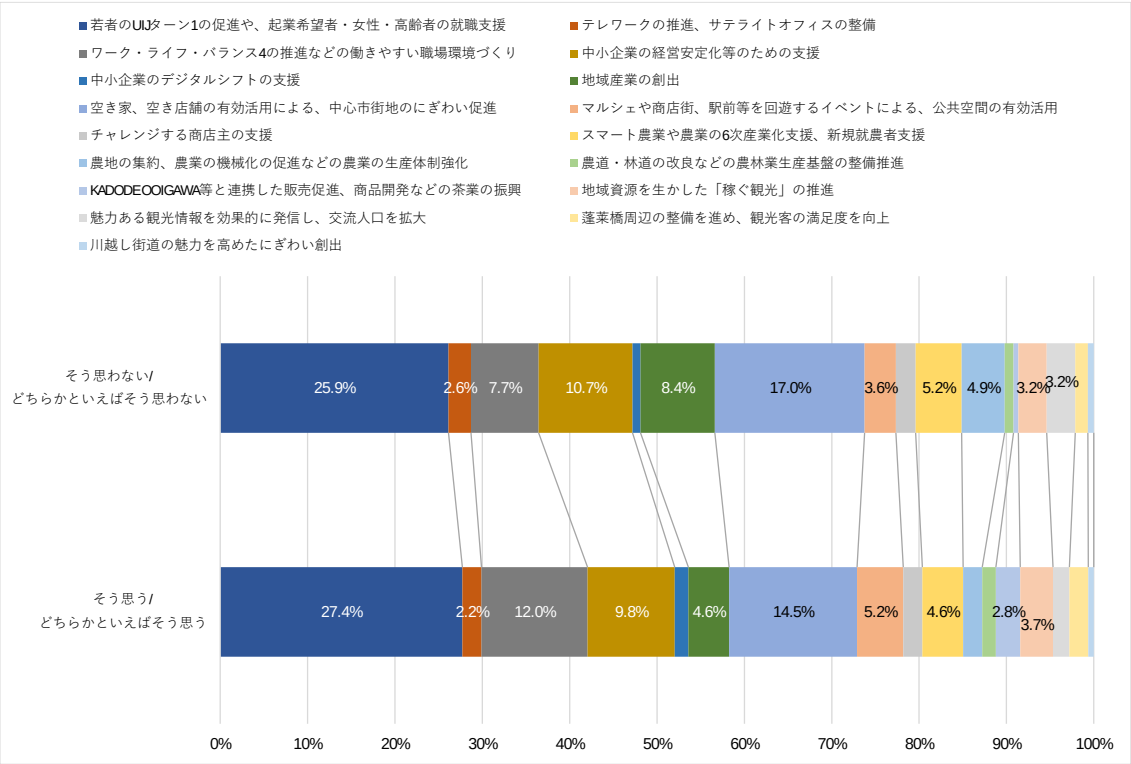

（まちの姿の実現度×重要度）

設問 11 でのポジティブな回答のうち、重要度が高い取組は「若者の UIJ ターンの促進や、起業希望者・女性・高齢者の就職支援」で、次いで、「空き家、空き店舗の有効活用による、中心市街地のにぎわい促進」となっている。「ワーク・ライフ・バランスの推進などの働きやすい職場環境づくり」の回答数は３番目に高く、働き方に関する重要度も高いが、「中小企業のデジタルシフト」については、最も回答数が少なかった。

【N=335】

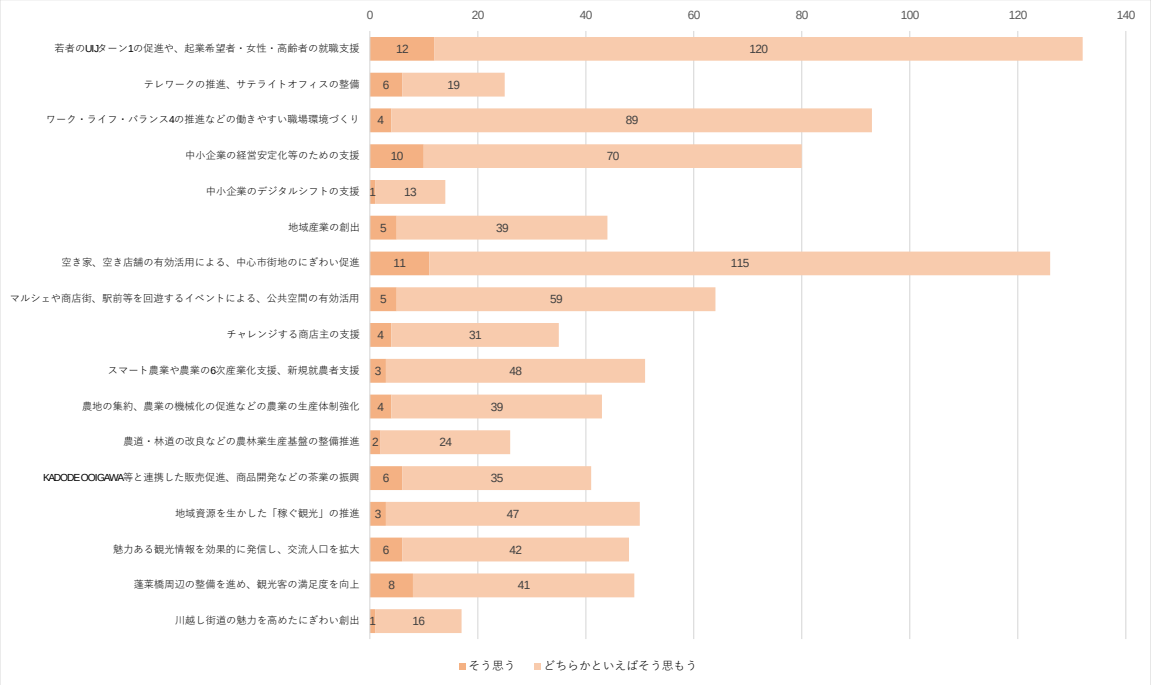

設問 11 でのネガティブな回答のうち、最も重要度が高い取組は、「空き家、空き店舗の有効活用による、中心市街地のにぎわい促進」が突出して多く、次いで、「若者の UIJ ターンの促進や、起業希望者・女性・高齢者の就職支援」とポジティブな回答と同じ傾向を示した。ポジティブな回答の場合、「ワーク・ライフ・バランスの推進などの働きやすい職場環境づくり」の回答数は３番目に高かったが、ネガティブな回答の場合、「スマート農業や農業の６次産業化支援、新規就農者支援」が３番目となった。

【N=928】

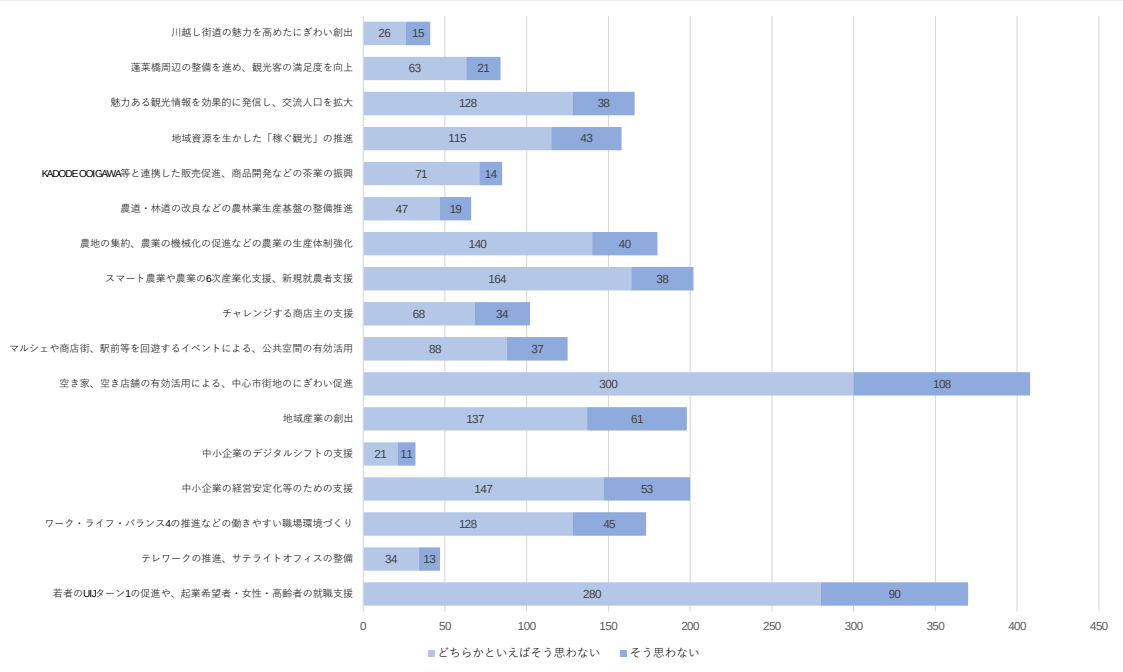

【政策分野４：環境・自然・生活】

環境・自然・生活分野では、「農地や森林の保全・整備・維持管理、荒廃農地の発生抑制と解消」、次いで、「再生可能エネルギーの利活用などによる、エネルギーの地産地消」、また、「地域の実情に応じた公共交通機関の運行」の回答数は同程度であった。最も重要度が高い取組は「再生可能エネルギーの利活用などによる、エネルギーの地産地消」、次いで、「農地や森林の保全・整備・維持管理、荒廃農地の発生抑制と解消」となった。「生垣づくり支援、さくら並木の保護育成などのまちの緑化推進」は最も重要度が低いと評価されている。

【N=1261】

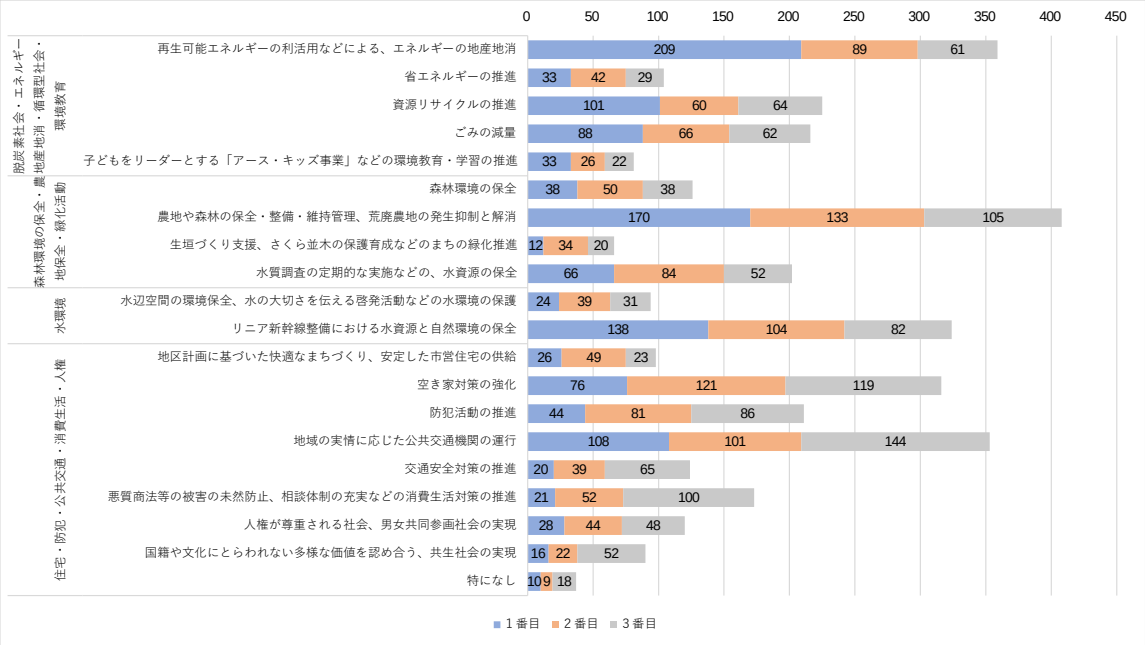

（重要度１番目）

設問 11 でのポジティブな回答と、ネガティブな回答の割合を比較すると、ネガティブな回答の方が「農地や森林の保全・整備・維持管理、荒廃農地の発生抑制と解消」や「リニア新幹線整備における水資源と自然環境の保全」、「地域の実情に応じた公共交通機関の運行」を重視する傾向がある。

【N=1229】

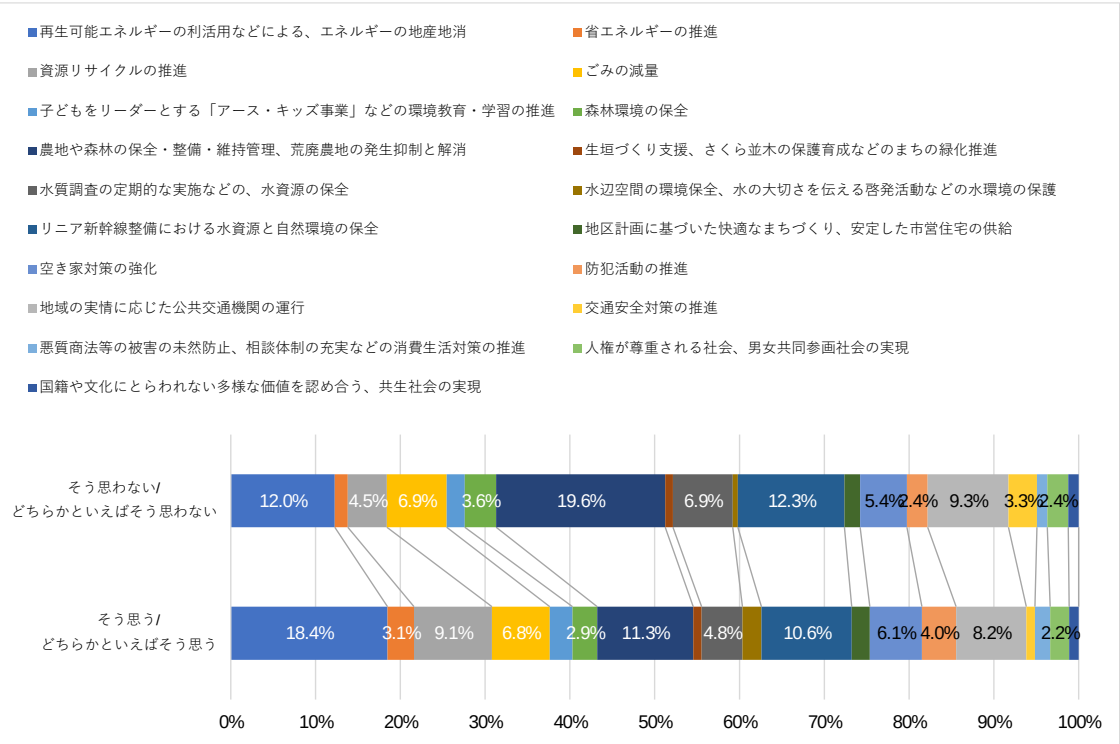

（まちの姿の実現度×重要度）

設問 11 のポジティブな回答のうち、重要度が高い取組は「再生可能エネルギーの利活用などによる、エネルギーの地産地消」次いで「農地や森林の保全・整備・維持管理、荒廃農地の発生抑制と解消」となっており、両者の回答数の合計は 200 件を超えている。設問 11 で「そう思う」と回答した人のうち最も重要度が高い取組は、「農地や森林の保全・整備・維持管理、荒廃農地の発生抑制と解消」だが、次いで、「リニア新幹線整備における水資源と自然環境の保全」の回答数が多い。

【N=920】

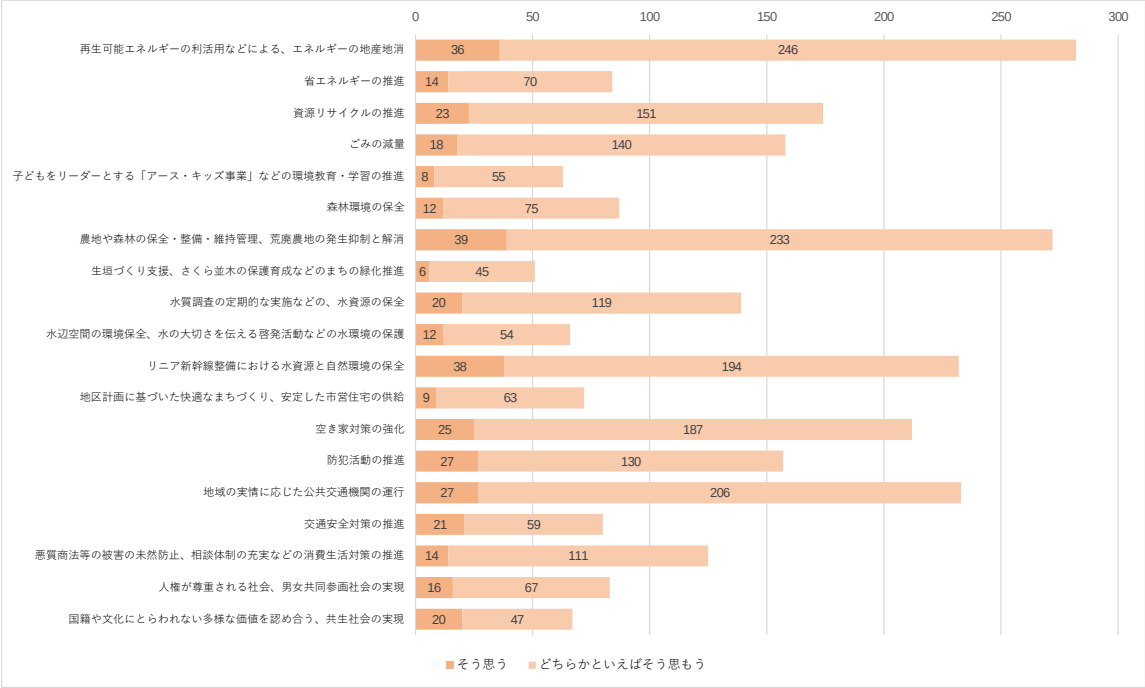

設問 11 でのネガティブな回答のうち、最も重要度が高い取組は、「農地や森林の保全・整備・維持管理、荒廃農地の発生抑制と解消」で、次いで、「地域の実情に応じた公共交通機関の運行」となった。「そう思わない」という回答の中では、「農地や森林の保全・整備・維持管理、荒廃農地の発生抑制と解消」のほか、「リニア新幹線整備における水資源と自然環境の保全」や「空き家対策の強化」の回答数も多かった。

【N=344】

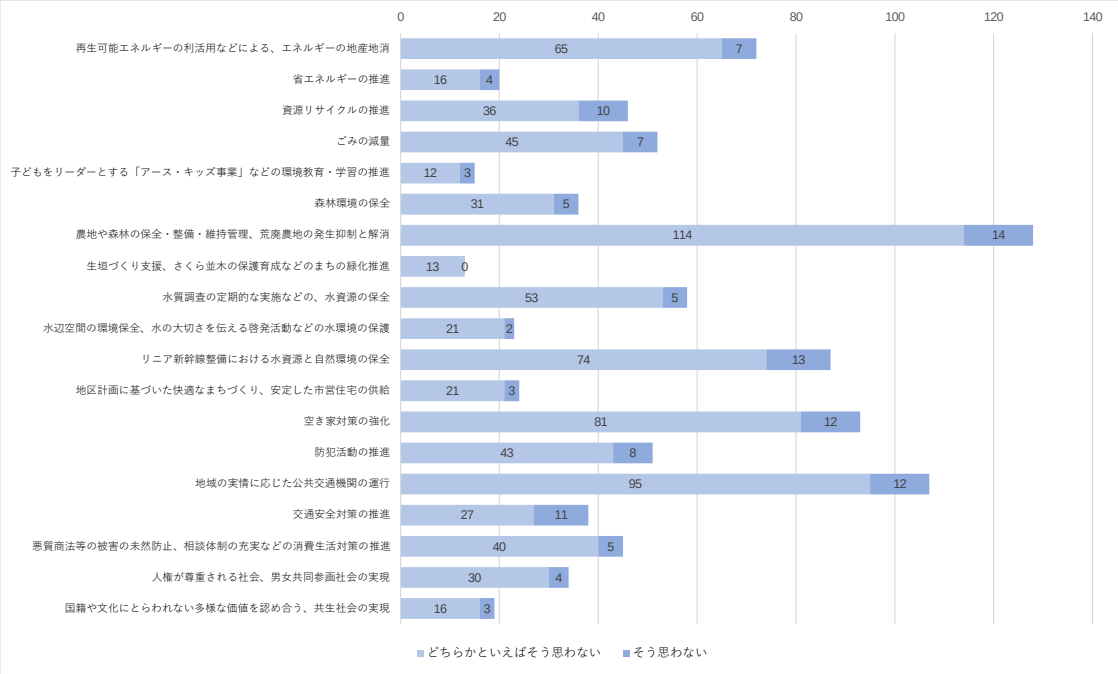

【政策分野５：歴史・文化・地域】

歴史・文化・地域分野では、「多様なメディアと連携した積極的な島田市の情報発信」、次いで、「ふるさと納税制度を活用した魅力の発信、島田を応援してくれる企業との連携」の回答数が多かった。最も重要度が高い取組は「文化財の適切な保存整備などによる歴史資源の保護、活用」、次いで、ほぼ同じくして「多様なメディアと連携した積極的な島田市の情報発信」となっている。

【N=1190】

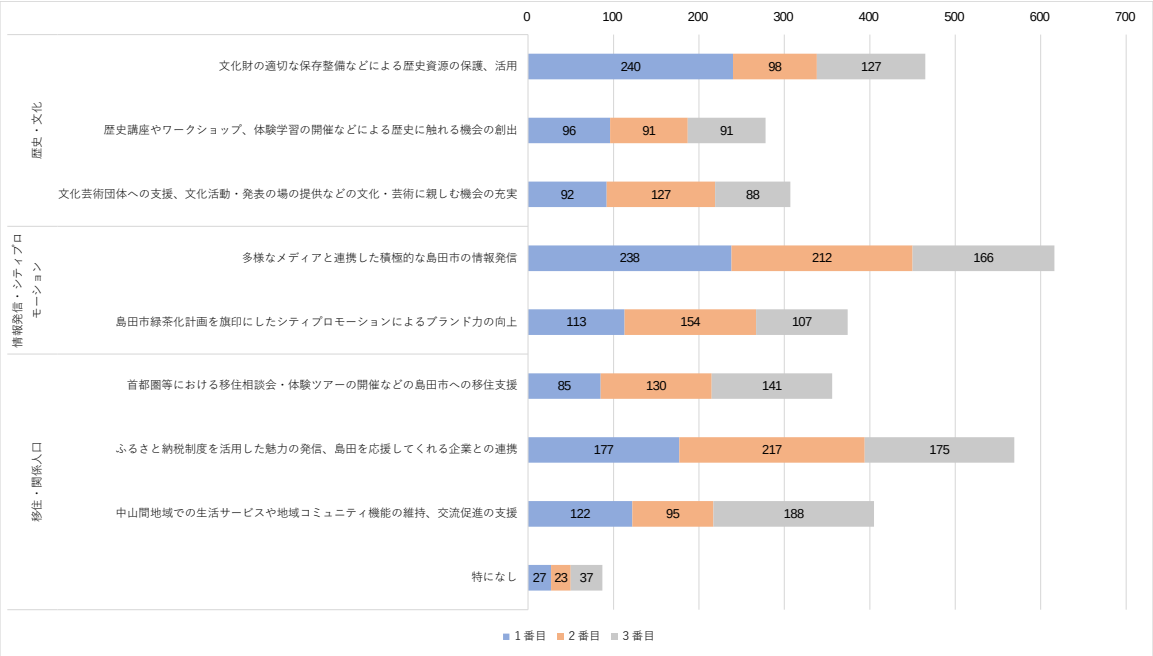

（重要度１番目）

設問 11 でのポジティブな回答と、ネガティブな回答の割合を比較すると、ポジティブな回答の方が「文化財の適切な保存整備などによる歴史資源の保護、活用」「島田市緑茶化計画を旗印にしたシティプロモーションによるブランド力の向上」について、特に重要だと考えている。

【N=1167】

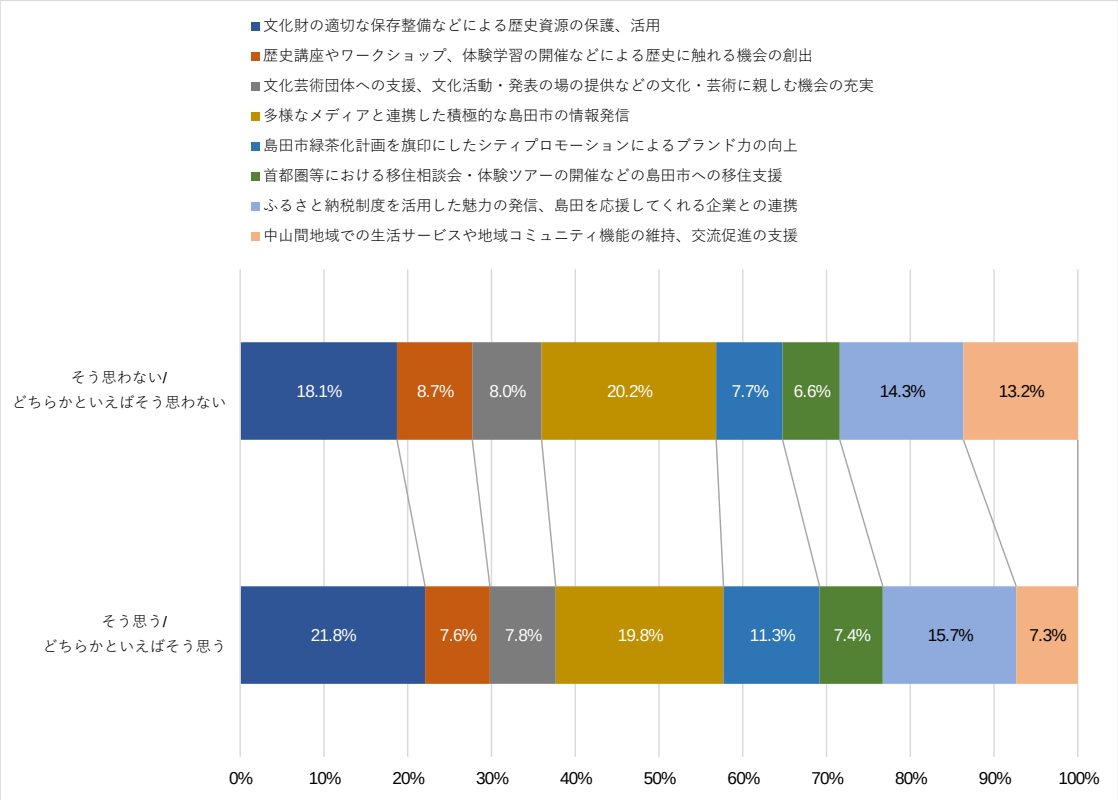

（まちの姿の実現度×重要度）

設問 11 でのポジティブな回答のうち、最も重要度が高い取組は、「多様なメディアと連携した積極的な島田市の情報発信」で、次いで、「ふるさと納税制度を活用した魅力の発信、島田を応援してくれる企業との連携」となっている。最も回答数が少なかった取組は「歴史講座やワークショップ、体験学習の開催などによる歴史に触れる機会の創出」であり、「多様なメディアと連携した積極的な島田市の情報発信」の回答数の半数以下であった。

【N=633】

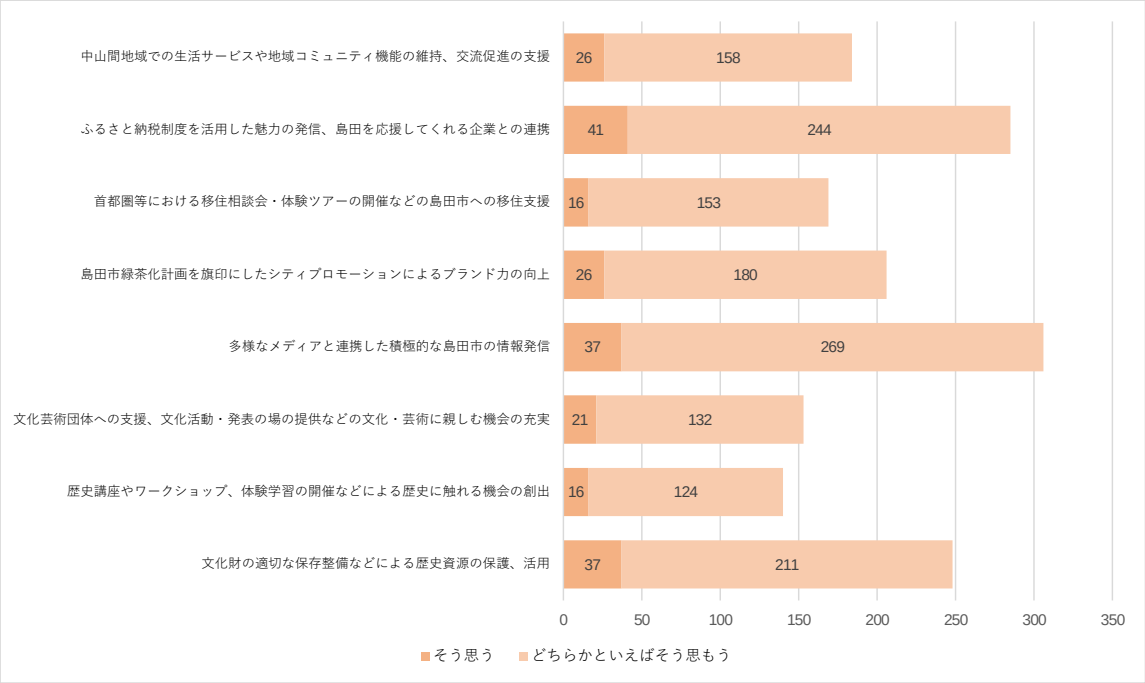

設問 11 でのネガティブな回答のうち、最も重要度が高い取組は、「多様なメディアと連携した積極的な島田市の情報発信」で、次いで、「ふるさと納税制度を活用した魅力の発信、島田を応援してくれる企業との連携」となり、ポジティブな回答の場合と同じ傾向を示した一方で、「歴史講座やワークショップ、体験学習の開催などによる歴史に触れる機会の創出」についても回答数がもっとも少なく、相対的な重要度は低いと考えられる。

【N=630】

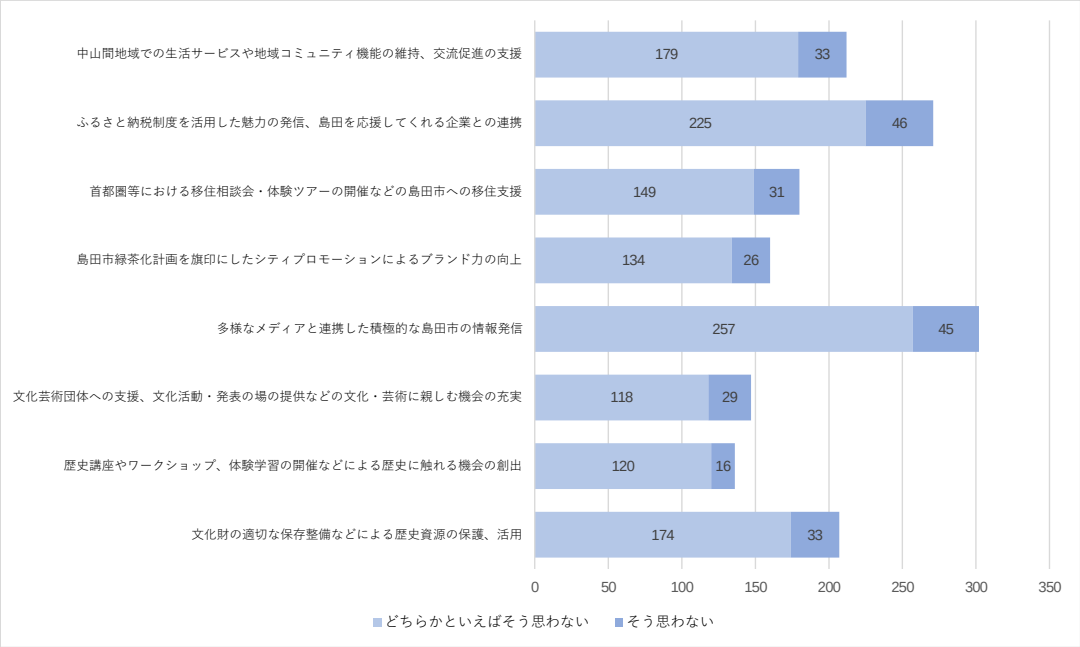

【政策分野６：都市基盤】

都市基盤分野では、「生活道路の適正な維持管理」の回答数が突出して多く、次いで、「上下水道の安定的な運営」の回答数が多かった。最も重要度が高い取組は「生活道路の適正な維持管理」、次いで、「コンパクト・プラス・ネットワークのまちづくりの推進」であった。

【N=1263】

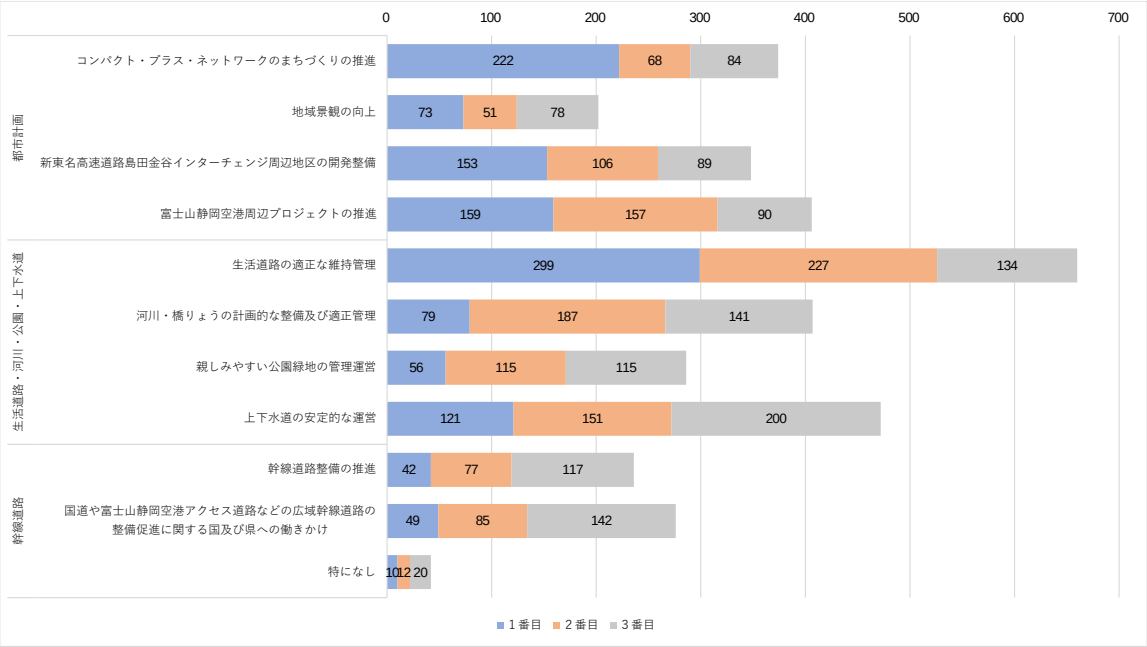

（重要度１番目）

設問 11 でのポジティブな回答と、ネガティブな回答の割合を比較すると、ネガティブな回答の方が「コンパクト・プラス・ネットワークのまちづくりの推進」や「生活道路の適正な維持管理」、「上下水道の安定的な運営」を重視している。ネガティブな回答数のうち４人に１人は「生活道路の適正な維持管理」が最も重要度が高い取組だと考えている。

【N=1236】

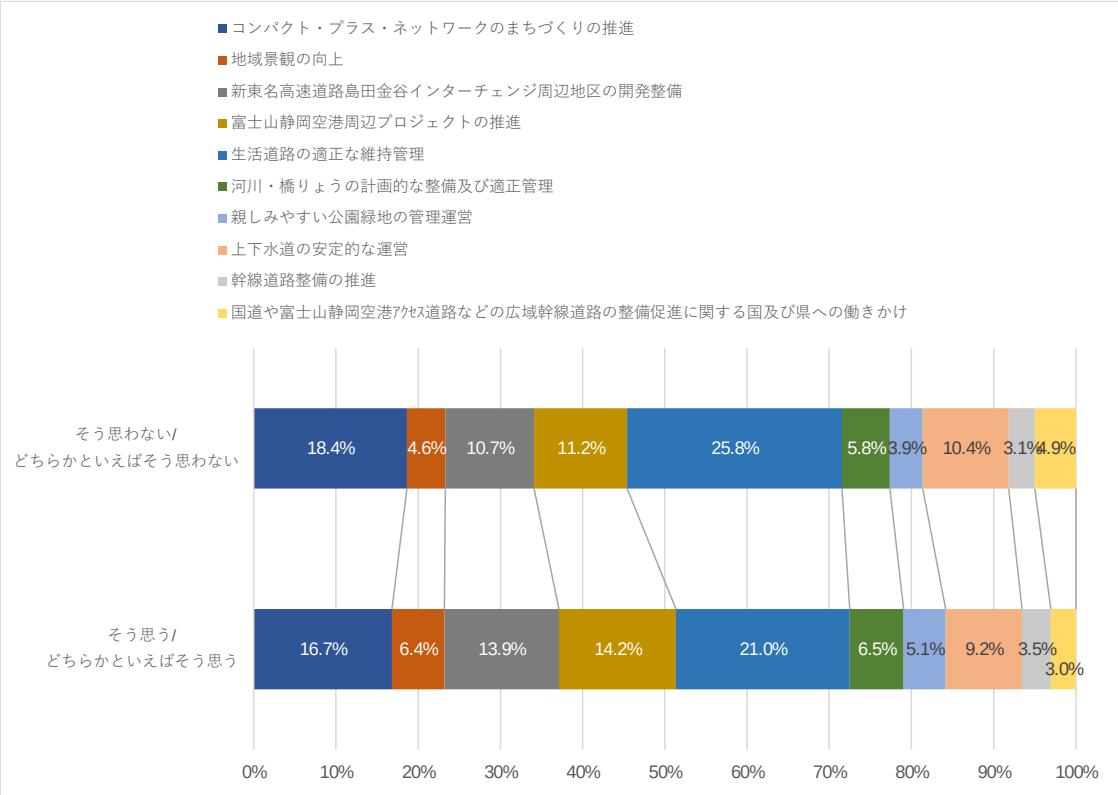

（まちの姿の実現度×重要度）

設問 11 のポジティブな回答のうち、最も重要度が高い取組は、「生活道路の適正な維持管理」で、次いで「上下水道の安定的な運営」となっている。相対的に最も重要度が低い取組は、「地域景観の向上」であった。

【N=646】

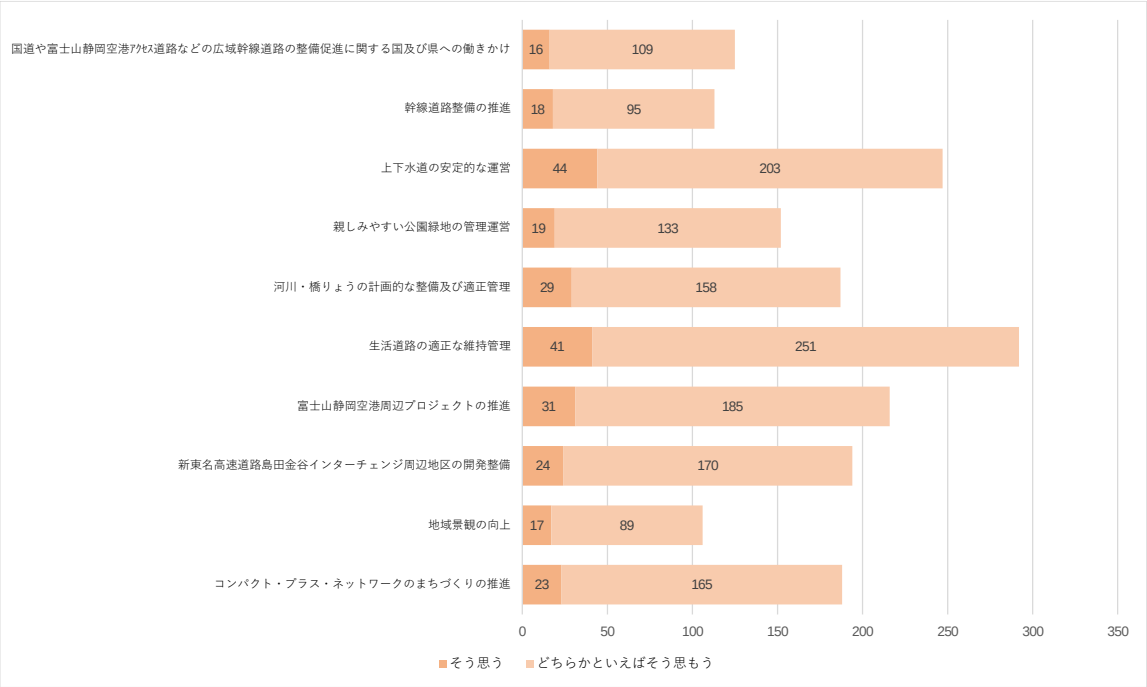

設問 11 でのネガティブな回答のうち、最も重要度が高い取組は、「生活道路の適正な維持管理」で、次いで「上下水道の安定的な運営」となり、ポジティブな回答の場合と同じ傾向を示した。「地域景観の向上」については、最も回答数が少なかった。

【N=623】

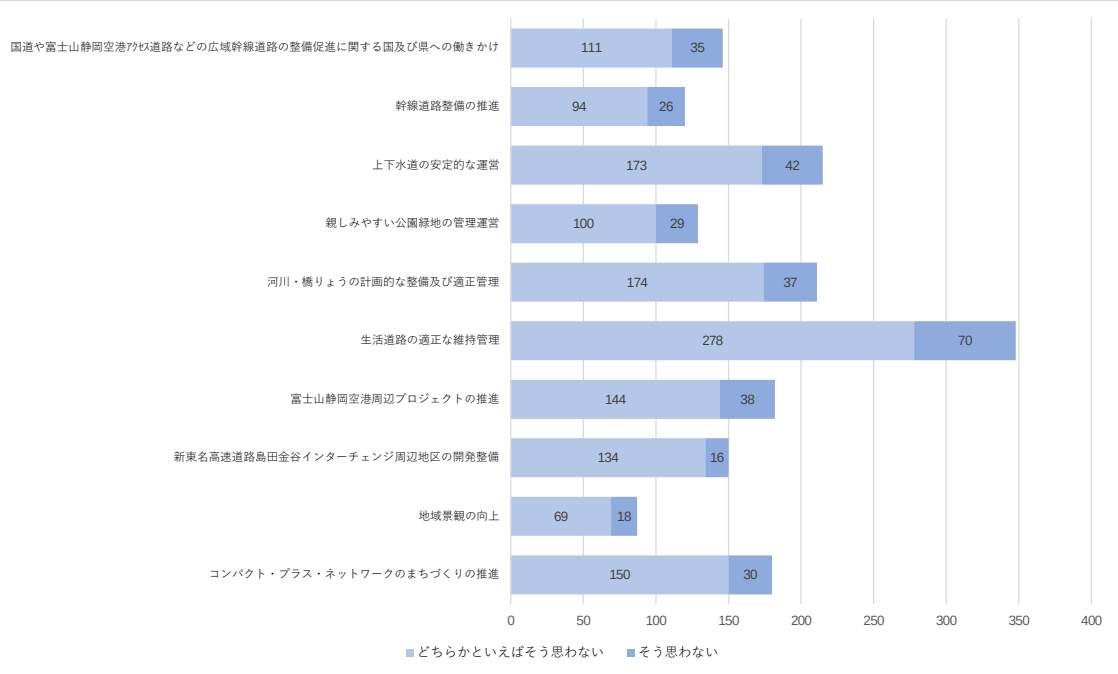

【政策分野７：行財政】

行財政分野では、「市民生活に密着した地域情報の提供、市政運営の透明性・公平性の向上などの開かれた市政」が突出して多く、次いで、「公共施設のあり方を市民と行政が一緒に考える機運の醸成」の回答数が多かった。さらに、自治会・町内会と連携した地域課題への対応などの地域主体のまちづくりの推進」がほぼ同数であった。最も重要度が高い取組も「市民生活に密着した地域情報の提供、市政運営の透明性・公平性の向上などの開かれた市政」であるが、次いで、「自治会・町内会と連携した地域課題への対応などの地域主体のまちづくりの推進」の回答数が多い。

【N=1223】

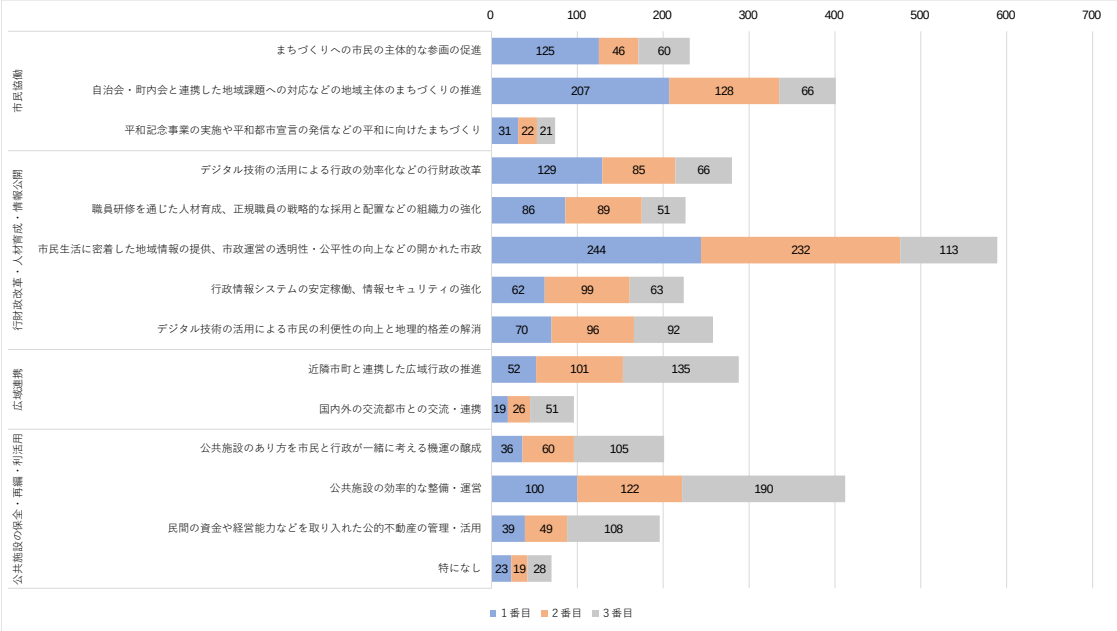

（重要度１番目）

設問 11 でのポジティブな回答と、ネガティブな回答の割合を比較すると、ネガティブな回答の方が「デジタル技術の活用による行政の効率化などの行財政改革」や「市民生活に密着した地域情報の提供、市政運営の透明性・公平性の向上などの開かれた市政」を特に重視している。ネガティブな回答数のうち５人に１人は「市民生活に密着した地域情報の提供、市政運営の透明性・公平性の向上などの開かれた市政」が最も重要な取組だと考えている。

【N=1193】

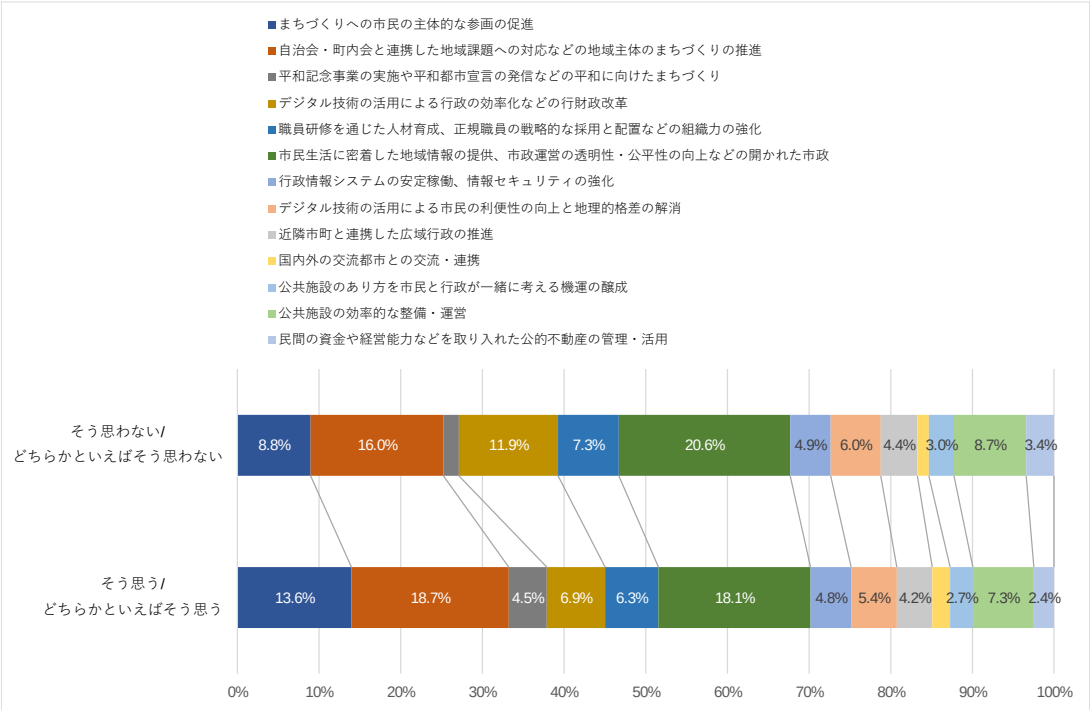

（まちの姿の実現度×重要度）

設問 11 でのポジティブな回答のうち、重要度が高い取組は「市民生活に密着した地域情報の提供、市政運営の透明性・公平性の向上などの開かれた市政」であり、次いで、「公共施設の効率的な整備・運営」であった。他方で「国内外との交流都市との交流・連携」は最も回答数が少なかった。

【N=348】

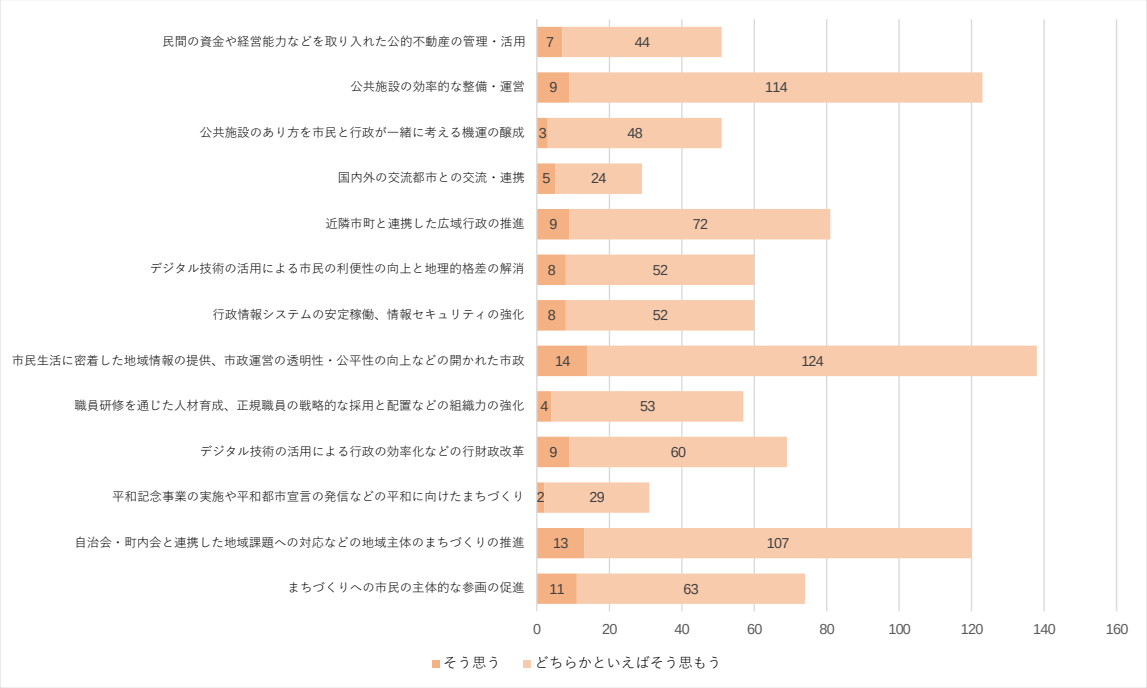

設問 11 でのネガティブな回答のうち、最も重要度が高い取組は、「市民生活に密着した地域情報の提供、市政運営の透明性・公平性の向上などの開かれた市政」であり、次いで、「自治会・町内会と連携した地域課題への対応などの地域主体のまちづくりの推進」で、ポジティブな回答をした場合とほぼ同じような傾向が見られた。

【N=908】

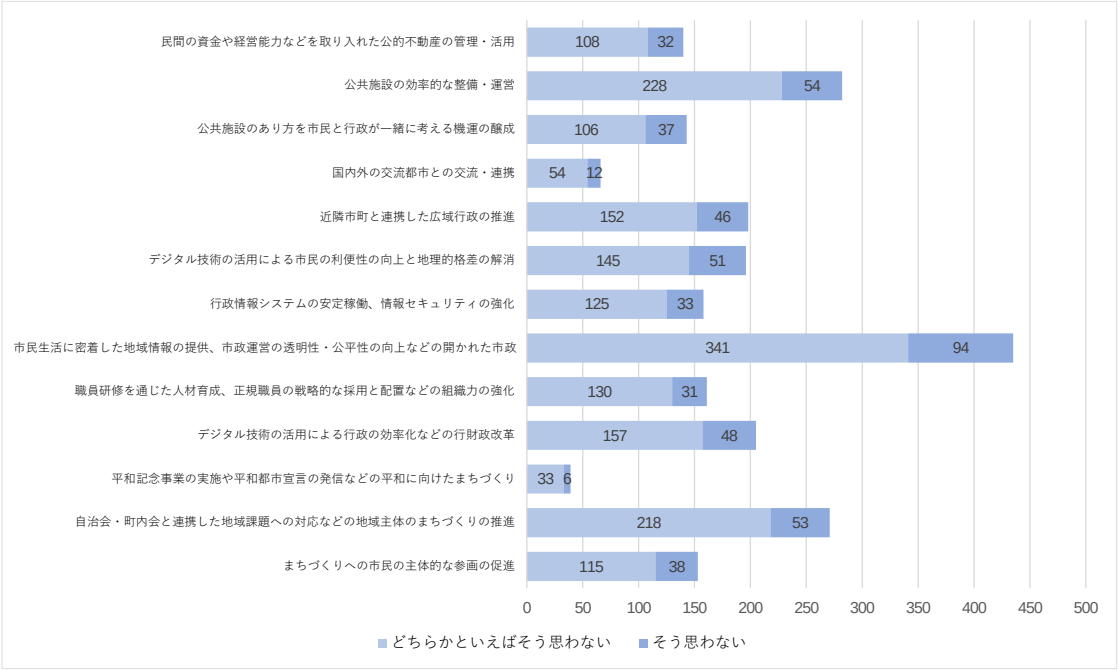

5　あなたの普段の活動（利用）地域についておたずねします。

下の図は、島田市都市計画マスタープランにおいて中心拠点、地域拠点として位置付けている場所を示しています。

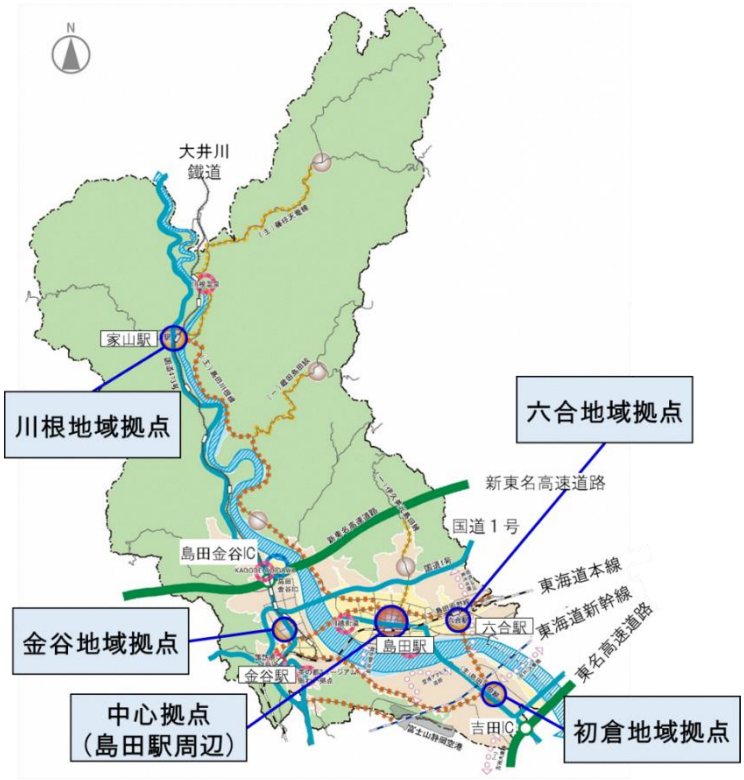

設問 13　①から⑭について、普段、あなたはどの拠点で活動（利用）することが多いですか？

飲食料品や日用品の買物など日常生活に欠かせないお店の利用時は、「中心拠点（島田駅周辺）」と回答した割合が約半数を占めており、次いで、「金谷地域拠点」や「六合地域拠点」の利用が多い。喫茶店・カフェの利用及び集会・娯楽施設等の利用については、約半数が「活動（利用）しない」という結果であった。

【N=1144】

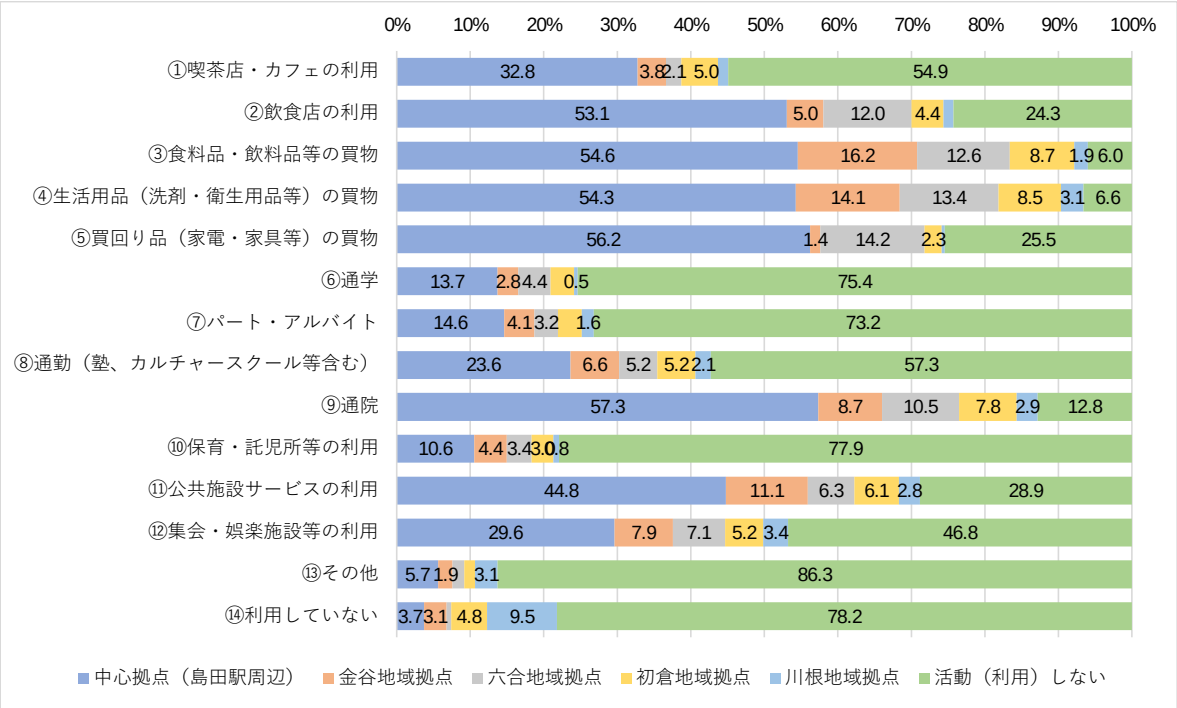

【①喫茶店・カフェ】

喫茶店・カフェの利用のうち、半数は活動（利用）しない結果であったが、年齢別で見ると 50 歳代以上の年代が大きく寄与していると考えられる。中心拠点（島田駅周辺）の利用は、若年層の割合が多く、高年齢層は利用割合が少ない。地区別では、伊久身・大長地区の住民の約半数が、中心拠点（島田駅周辺）を利用しており、また、六合地区の住民が六合地区の喫茶店・カフェを利用する割合は 10％未満と他地域と比較し低く、活動（利用）しないの割合が最も多い。

（%）

		回答数	中心拠点（島田駅周辺）	金谷地域拠点	六合地域拠点	初倉地域拠点	川根地域拠点	活動（利用）しない
	全体	1144	32.8	3.8	2.1	5.0	1.4	54.9
年齢	10歳代	12	66.7	0.0	8.3	0.0	0.0	25.0
	20歳代	59	40.7	3.4	5.1	6.8	5.1	39.0
	30歳代	106	36.8	7.5	7.5	11.3	0.0	36.8
	40歳代	177	37.3	2.3	2.3	4.5	1.1	52.5
	50歳代	210	32.9	3.3	2.9	4.8	0.5	55.7
	60歳代	255	28.6	3.9	0.8	4.3	1.6	60.8
	70歳代	220	33.6	3.2	0.0	3.2	1.4	58.6
	80歳以上	103	21.4	5.8	0.0	4.9	2.9	65.0
家族構成	単身（ひとり暮らし）	91	34.1	4.4	1.1	5.5	0.0	54.9
	一世代（夫婦のみ）	249	36.9	1.6	0.4	4.8	1.2	55.0
	二世代（親と子）	575	32.2	4.5	3.1	5.7	1.2	53.2
	三世代（親と子と孫）	179	29.1	5.0	1.7	2.8	2.8	58.7
	兄弟姉妹	8	50.0	0.0	0.0	0.0	0.0	50.0
	その他	38	28.9	2.6	2.6	5.3	2.6	57.9
居住地域	旧島田市内・大津	501	45.7	1.6	0.6	2.2	1.0	48.9
	六合地区	192	23.4	0.5	7.3	3.1	0.5	65.1
	初倉地区	133	16.5	2.3	3.0	27.8	0.0	50.4
	伊久身・大長地区	38	47.4	2.6	5.3	0.0	0.0	44.7
	金谷地区	222	20.7	13.1	0.5	0.9	0.9	64.0
	川根地区	54	24.1	3.7	0.0	1.9	14.8	55.6

【②飲食店】

飲食店の利用について、中心拠点（島田駅周辺）の利用が約半数であり、特に 20 歳代が最多である。地区別では、旧島田市内・大津地区及び伊久美・大長地区の住民の約７割が中心拠点（島田駅周辺）を利用している一方、その他の地区において、約２～３割は自地区の飲食店の利用が見られる。

（%）

		回答数	中心拠点（島田駅周辺）	金谷地域拠点	六合地域拠点	初倉地域拠点	川根地域拠点	活動（利用）しない
	全体	1170	53.1	5.0	12.0	4.4	1.4	24.3
年齢	10歳代	12	58.3	0.0	16.7	8.3	0.0	16.7
	20歳代	60	61.7	3.3	15.0	3.3	0.0	16.7
	30歳代	107	55.1	1.9	18.7	6.5	0.0	17.8
	40歳代	177	57.6	2.3	18.1	3.4	0.6	18.1
	50歳代	213	56.3	2.8	9.9	2.3	0.5	28.2
	60歳代	260	48.5	5.4	10.4	3.5	1.9	30.4
	70歳代	227	54.2	8.4	6.6	5.7	3.1	22.0
	80歳以上	112	41.1	8.9	12.5	7.1	1.8	28.6
家族構成	単身（ひとり暮らし）	92	48.9	8.7	9.8	5.4	1.1	26.1
	一世代（夫婦のみ）	264	53.8	4.2	11.7	4.2	2.3	23.9
	二世代（親と子）	585	55.0	4.8	12.1	4.3	0.9	22.9
	三世代（親と子と孫）	180	50.0	3.9	12.8	3.9	1.1	28.3
	兄弟姉妹	7	71.4	0.0	0.0	14.3	0.0	14.3
	その他	38	42.1	5.3	15.8	5.3	5.3	26.3
居住地域	旧島田市内・大津	506	70.9	0.8	6.3	0.6	0.2	21.1
	六合地区	194	34.5	1.5	33.0	0.5	0.5	29.9
	初倉地区	141	28.4	0.0	13.5	31.9	0.0	26.2
	伊久身・大長地区	38	65.8	2.6	10.5	0.0	0.0	21.1
	金谷地区	228	43.0	21.5	7.9	0.4	0.4	26.8
	川根地区	58	50.0	0.0	3.4	1.7	22.4	22.4

【③食料品・飲料品等の買物】

中心拠点（島田駅周辺）の利用は、特に 40 歳代が多く、金谷地域拠点の利用は 80 歳代以上に多く見られる。地区別では、伊久身・大長地区、川根地区の住民の多くが、中心拠点（島田駅周辺）を利用している一方、六合、初倉、金谷地区の住民は、主に自地区を利用している。

（%）

		回答数	中心拠点（島田駅周辺）	金谷地域拠点	六合地域拠点	初倉地域拠点	川根地域拠点	活動（利用）しない
	全体	1235	54.6	16.2	12.6	8.7	1.9	6.0
年齢	10歳代	13	69.2	0.0	7.7	7.7	0.0	15.4
	20歳代	60	50.0	21.7	8.3	10.0	3.3	6.7
	30歳代	105	50.5	11.4	17.1	17.1	1.0	2.9
	40歳代	176	64.2	9.1	13.6	5.7	0.0	7.4
	50歳代	212	57.1	15.1	12.7	5.7	1.4	8.0
	60歳代	273	53.8	16.8	12.8	7.7	1.8	7.0
	70歳代	246	54.9	17.9	9.3	11.8	2.4	3.7
	80歳以上	147	44.2	23.8	15.6	7.5	4.1	4.8
家族構成	単身（ひとり暮らし）	98	56.1	21.4	10.2	6.1	1.0	5.1
	一世代（夫婦のみ）	283	55.5	14.1	12.4	10.6	1.4	6.0
	二世代（親と子）	613	55.8	16.0	13.1	8.5	1.3	5.4
	三世代（親と子と孫）	186	49.5	17.2	12.4	9.1	2.7	9.1
	兄弟姉妹	9	77.8	11.1	11.1	0.0	0.0	0.0
	その他	41	43.9	14.6	17.1	7.3	12.2	4.9
居住地域	旧島田市内・大津	531	89.8	1.9	3.8	0.9	0.0	3.6
	六合地区	204	21.1	0.5	64.2	2.9	0.0	11.3
	初倉地区	147	15.6	1.4	1.4	65.3	0.0	16.3
	伊久身・大長地区	42	81.0	11.9	0.0	0.0	2.4	4.8
	金谷地区	245	24.5	72.7	0.4	0.4	0.0	2.0
	川根地区	60	55.0	5.0	1.7	0.0	36.7	1.7

【④生活用品（洗剤・衛生用品等の買物】

回答者の多くが中心拠点（島田駅周辺）を利用しているが、六合地域拠点及び初倉地域拠点において、30 歳代の利用が他の年代と比較してやや多い。また、80 歳以上では、金谷地域拠点での利用がやや多い。地区別では、伊久身・大長地区の住民の多くが、中心拠点（島田駅周辺）を利用している一方、伊久身・大長地区以外の住民の約６割は、その地域拠点を利用する傾向がある。

（%）

		回答数	中心拠点（島田駅周辺）	金谷地域拠点	六合地域拠点	初倉地域拠点	川根地域拠点	活動（利用）しない
	全体	1212	54.3	14.1	13.4	8.5	3.1	6.6
年齢	10歳代	13	61.5	0.0	7.7	15.4	0.0	15.4
	20歳代	60	53.3	16.7	13.3	8.3	1.7	6.7
	30歳代	106	51.9	12.3	18.9	15.1	0.0	1.9
	40歳代	178	58.4	10.1	14.6	7.3	1.1	8.4
	50歳代	213	55.9	13.6	12.7	6.1	2.3	9.4
	60歳代	271	53.5	15.1	14.4	6.6	3.3	7.0
	70歳代	239	51.9	15.1	10.5	12.1	5.9	4.6
	80歳以上	129	53.5	17.8	13.2	5.4	4.7	5.4
家族構成	単身（ひとり暮らし）	96	52.1	16.7	16.7	7.3	1.0	6.3
	一世代（夫婦のみ）	277	58.8	10.1	10.8	10.1	3.2	6.9
	二世代（親と子）	600	54.2	14.7	14.7	8.2	2.0	6.3
	三世代（親と子と孫）	185	51.9	16.2	10.3	9.2	4.3	8.1
	兄弟姉妹	9	77.8	11.1	11.1	0.0	0.0	0.0
	その他	41	36.6	14.6	22.0	4.9	17.1	4.9
居住地域	旧島田市内・大津	520	89.4	1.5	3.8	0.8	0.0	4.4
	六合地区	200	18.5	0.5	67.5	0.5	0.0	13.0
	初倉地区	145	15.2	2.1	2.8	67.6	0.0	12.4
	伊久身・大長地区	41	80.5	7.3	2.4	0.0	4.9	4.9
	金谷地区	240	31.7	63.8	0.8	0.0	0.0	3.8
	川根地区	60	33.3	3.3	1.7	0.0	58.3	3.3

【⑤買回り品（家電・家具等）の買物】

回答者の多くは中心拠点（島田駅周辺）を利用しているが、40 歳代、50 歳代では活動（利用）しない割合が３割を超えている。70 歳代、80 歳代以上の約７割は、中心拠点（島田駅周辺）を利用しているが、30 歳代では半数以下の利用となっている。家族構成別では、一世代（夫婦のみ）の中心拠点（島田駅周辺）の利用が 63.4％と最多である。地区別では、六合地区以外の住民の多くが中心拠点（島田駅周辺）を利用している一方、六合地区では４割以上が自地区を利用している。

（%）

		回答数	中心拠点（島田駅周辺）	金谷地域拠点	六合地域拠点	初倉地域拠点	川根地域拠点	活動（利用）しない
	全体	1163	56.2	1.4	14.2	2.3	0.4	25.5
年齢	10歳代	12	50.0	0.0	8.3	8.3	8.3	25.0
	20歳代	58	60.3	5.2	13.8	3.4	0.0	17.2
	30歳代	105	46.7	1.9	17.1	6.7	0.0	27.6
	40歳代	178	51.7	0.6	15.7	0.6	0.0	31.5
	50歳代	209	51.2	1.4	12.0	1.9	0.5	33.0
	60歳代	261	52.1	1.1	17.6	1.1	0.4	27.6
	70歳代	220	65.9	0.5	12.3	2.3	0.9	18.2
	80歳以上	117	70.1	2.6	10.3	3.4	0.0	13.7
家族構成	単身（ひとり暮らし）	88	53.4	4.5	17.0	3.4	0.0	21.6
	一世代（夫婦のみ）	265	63.4	1.1	13.6	0.8	0.0	21.1
	二世代（親と子）	582	54.0	1.4	13.2	2.9	0.5	28.0
	三世代（親と子と孫）	177	57.6	0.6	13.0	1.7	0.6	26.6
	兄弟姉妹	8	62.5	0.0	12.5	0.0	0.0	25.0
	その他	39	41.0	0.0	33.3	5.1	2.6	17.9
居住地域	旧島田市内・大津	501	67.3	0.6	9.0	1.0	0.0	22.2
	六合地区	193	21.8	0.5	44.0	0.5	0.0	33.2
	初倉地区	137	40.9	0.0	7.3	14.6	0.7	36.5
	伊久身・大長地区	38	68.4	0.0	7.9	0.0	0.0	23.7
	金谷地区	230	63.5	5.2	7.4	0.0	0.0	23.9
	川根地区	59	72.9	0.0	6.8	1.7	6.8	11.9

【⑥通学】

学生を含む若年層の割合が多く、特に中心拠点（島田駅周辺）の利用は、30 歳代が最多である。地区別では、各地域拠点の割合が最多であることから、自地区内の学校等に通学する傾向があることがわかる。

（%）

		回答数	中心拠点（島田駅周辺）	金谷地域拠点	六合地域拠点	初倉地域拠点	川根地域拠点	活動（利用）しない
	全体	1028	13.7	2.8	4.4	3.2	0.5	75.4
年齢	10歳代	12	33.3	0.0	8.3	0.0	0.0	58.3
	20歳代	57	17.5	1.8	5.3	3.5	0.0	71.9
	30歳代	104	22.1	3.8	13.5	8.7	0.0	51.9
	40歳代	174	21.3	4.6	4.0	6.3	0.6	63.2
	50歳代	200	13.0	2.5	3.0	1.5	0.0	80.0
	60歳代	225	7.6	1.8	3.1	1.3	0.4	85.8
	70歳代	171	8.2	1.8	2.9	2.9	1.2	83.0
	80歳以上	83	12.0	3.6	2.4	0.0	1.2	80.7
家族構成	単身（ひとり暮らし）	75	9.3	0.0	1.3	4.0	1.3	84.0
	一世代（夫婦のみ）	207	8.2	1.4	3.4	1.4	0.5	85.0
	二世代（親と子）	534	15.0	3.0	4.7	4.1	0.2	73.0
	三世代（親と子と孫）	164	18.9	4.9	6.1	2.4	0.6	67.1
	兄弟姉妹	7	0.0	0.0	0.0	0.0	0.0	100.0
	その他	37	13.5	2.7	5.4	2.7	2.7	73.0
居住地域	旧島田市内・大津	443	25.7	0.2	1.1	0.2	0.2	72.5
	六合地区	168	4.2	1.2	21.4	1.2	0.0	72.0
	初倉地区	124	3.2	0.0	2.4	23.4	0.0	71.0
	伊久身・大長地区	34	17.6	0.0	0.0	0.0	0.0	82.4
	金谷地区	206	2.9	12.1	0.5	0.5	0.0	84.0
	川根地区	49	6.1	0.0	0.0	0.0	8.2	85.7

【⑦パート・アルバイト】

生産年齢人口世代の利用が主であるが、約７割は、島田市内で活動（利用）しないとの回答であった。家族構成別では、二世代（親と子）や三世代（親と子と孫）の中心拠点（島田駅周辺）での利用が２割弱見られる。地区別では、地域拠点ごとに利用割合が分散しており、自地区内で就業する傾向が見られる。

（%）

		回答数	中心拠点（島田駅周辺）	金谷地域拠点	六合地域拠点	初倉地域拠点	川根地域拠点	活動（利用）しない
	全体	1040	14.6	4.1	3.2	3.3	1.6	73.2
年齢	10歳代	12	33.3	0.0	8.3	0.0	8.3	50.0
	20歳代	57	15.8	3.5	1.8	1.8	1.8	75.4
	30歳代	104	16.3	2.9	5.8	3.8	0.0	71.2
	40歳代	171	19.3	4.1	2.3	2.9	0.6	70.8
	50歳代	201	15.4	5.0	5.0	2.5	1.0	71.1
	60歳代	242	14.0	5.8	3.3	5.4	2.5	69.0
	70歳代	173	9.8	2.9	1.2	2.9	2.9	80.3
	80歳以上	78	9.0	2.6	1.3	1.3	1.3	84.6
家族構成	単身（ひとり暮らし）	75	12.0	0.0	2.7	2.7	2.7	80.0
	一世代（夫婦のみ）	212	11.3	3.8	4.2	4.7	2.8	73.1
	二世代（親と子）	540	15.7	4.3	2.8	3.0	0.9	73.3
	三世代（親と子と孫）	167	16.8	7.2	3.6	3.6	1.8	67.1
	兄弟姉妹	7	0.0	0.0	0.0	0.0	0.0	100.0
	その他	35	14.3	0.0	2.9	0.0	2.9	80.0
居住地域	旧島田市内・大津	447	26.0	1.6	1.3	1.6	0.7	68.9
	六合地区	169	5.3	0.0	14.2	3.0	1.2	76.3
	初倉地区	126	3.2	0.8	1.6	15.9	0.8	77.8
	伊久身・大長地区	34	11.8	8.8	0.0	2.9	2.9	73.5
	金谷地区	209	7.2	14.8	0.5	0.0	0.0	77.5
	川根地区	51	5.9	2.0	0.0	2.0	19.6	70.6

【⑧通勤（塾・カルチャースクール等含む）】

回答者の半数以上は活動（利用）しないとの回答であった。年齢別では、中心拠点（島田駅周辺）の利用は、10 歳代、30 歳代、40 歳代の割合が多く、高年齢層は利用割合が少ない。初倉地区・金谷地区・六合地区の通勤もみられる。家族構成別では、単身、一世代（夫婦のみ）、二世代（親と子）や三世代（親と子と孫）の中心拠点（島田駅周辺）での利用が約３割である。地区別では、伊久身・大長地区の住民が、中心拠点（島田駅周辺）を利用している。

（%）

		回答数	中心拠点（島田駅周辺）	金谷地域拠点	六合地域拠点	初倉地域拠点	川根地域拠点	活動（利用）しない
	全体	1058	23.6	6.6	5.2	5.2	2.1	57.3
年齢	10歳代	12	33.3	0.0	0.0	16.7	0.0	50.0
	20歳代	59	18.6	11.9	3.4	6.8	0.0	59.3
	30歳代	105	32.4	10.5	10.5	6.7	1.0	39.0
	40歳代	168	32.7	6.0	6.5	5.4	3.6	45.8
	50歳代	207	24.2	9.2	6.8	6.8	1.0	52.2
	60歳代	244	21.7	5.3	3.3	5.3	2.9	61.5
	70歳代	177	15.8	4.5	3.4	2.3	3.4	70.6
	80歳以上	84	17.9	2.4	3.6	2.4	0.0	73.8
家族構成	単身（ひとり暮らし）	78	28.2	6.4	5.1	1.3	0.0	59.0
	一世代（夫婦のみ）	218	24.8	4.6	6.4	4.6	2.3	57.3
	二世代（親と子）	549	24.0	6.6	4.9	6.9	2.2	55.4
	三世代（親と子と孫）	165	21.8	9.1	5.5	3.6	1.8	58.2
	兄弟姉妹	7	0.0	14.3	0.0	0.0	0.0	85.7
	その他	37	13.5	8.1	2.7	0.0	5.4	70.3
居住地域	旧島田市内・大津	456	36.2	3.7	3.3	2.2	1.1	53.5
	六合地区	175	13.1	1.1	17.1	5.1	1.1	62.3
	初倉地区	127	9.4	4.7	5.5	23.6	0.0	56.7
	伊久身・大長地区	34	32.4	2.9	2.9	2.9	0.0	58.8
	金谷地区	210	15.2	19.0	1.0	1.4	1.4	61.9
	川根地区	52	11.5	7.7	0.0	3.8	21.2	55.8

【⑨通院】

回答者の半数以上が中心拠点（島田駅周辺）の利用であり、特に 80 歳以上の６割以上が利用している。地区別では、伊久身・大長地区の住民の約９割が中心拠点（島田駅周辺）を利用しており、また、各地区で各地域拠点を主に利用していることがわかる。

（%）

		回答数	中心拠点（島田駅周辺）	金谷地域拠点	六合地域拠点	初倉地域拠点	川根地域拠点	活動（利用）しない
	全体	1186	57.3	8.7	10.5	7.8	2.9	12.8
年齢	10歳代	13	53.8	0.0	0.0	7.7	0.0	38.5
	20歳代	59	52.5	5.1	11.9	3.4	1.7	25.4
	30歳代	103	51.5	6.8	15.5	8.7	1.9	15.5
	40歳代	176	54.0	5.1	11.4	8.5	1.1	19.9
	50歳代	211	60.7	5.2	10.4	5.2	2.8	15.6
	60歳代	262	57.6	9.2	8.4	8.8	3.8	12.2
	70歳代	231	58.4	12.1	10.4	10.0	3.5	5.6
	80歳以上	128	61.7	14.8	10.2	7.0	3.9	2.3
家族構成	単身（ひとり暮らし）	94	59.6	11.7	11.7	6.4	0.0	10.6
	一世代（夫婦のみ）	269	58.4	8.9	13.0	9.7	2.2	7.8
	二世代（親と子）	584	56.8	8.6	9.1	7.5	2.4	15.6
	三世代（親と子と孫）	188	56.9	8.5	10.6	8.0	5.3	10.6
	兄弟姉妹	8	75.0	0.0	0.0	0.0	0.0	25.0
	その他	39	51.3	2.6	12.8	5.1	10.3	17.9
居住地域	旧島田市内・大津	515	84.5	1.0	3.7	1.9	0.0	8.9
	六合地区	194	24.7	0.0	50.5	3.6	0.0	21.1
	初倉地区	142	31.7	0.0	3.5	50.0	0.0	14.8
	伊久身・大長地区	40	87.5	0.0	0.0	5.0	2.5	5.0
	金谷地区	231	39.0	41.1	0.9	1.3	1.3	16.5
	川根地区	58	39.7	3.4	0.0	0.0	51.7	5.2

【⑩保育・託児所等】

年齢別では、中心拠点（島田駅周辺）の利用は、若年層の割合が多く、10 歳代及び 30 歳代では２割以上が利用している。また、30 歳代においては、六合地区での活動もみられる（16.2%）。地区別では、地域拠点ごとに利用割合が分散しており、他の地区では全く利用していない箇所もあることから、自地区内の保育・託児所等を利用する傾向が見られる。

（%）

		回答数	中心拠点（島田駅周辺）	金谷地域拠点	六合地域拠点	初倉地域拠点	川根地域拠点	活動（利用）しない
	全体	1041	10.6	4.4	3.4	3.0	0.8	77.9
年齢	10歳代	13	23.1	0.0	0.0	7.7	0.0	69.2
	20歳代	57	10.5	8.8	1.8	1.8	1.8	75.4
	30歳代	105	29.5	8.6	16.2	8.6	1.0	36.2
	40歳代	173	11.0	4.6	2.9	4.6	0.6	76.3
	50歳代	202	7.9	3.5	2.0	1.5	0.0	85.1
	60歳代	234	9.0	2.6	1.3	1.3	0.9	85.0
	70歳代	174	4.6	3.4	1.7	3.4	1.1	85.6
	80歳以上	81	7.4	6.2	2.5	0.0	1.2	82.7
家族構成	単身（ひとり暮らし）	80	11.3	1.3	3.8	0.0	1.3	82.5
	一世代（夫婦のみ）	208	5.8	1.9	2.9	2.4	1.0	86.1
	二世代（親と子）	537	12.5	4.7	3.5	3.5	0.4	75.4
	三世代（親と子と孫）	170	9.4	7.6	4.1	2.9	1.2	74.7
	兄弟姉妹	6	0.0	0.0	0.0	0.0	0.0	100.0
	その他	36	13.9	8.3	0.0	5.6	2.8	69.4
居住地域	旧島田市内・大津	445	20.2	0.4	0.7	0.4	0.2	78.0
	六合地区	171	5.8	0.0	18.1	0.0	0.0	76.0
	初倉地区	126	0.8	1.6	0.8	23.0	0.0	73.8
	伊久身・大長地区	32	18.8	0.0	0.0	0.0	0.0	81.3
	金谷地区	214	0.5	19.6	0.0	0.0	0.0	79.9
	川根地区	49	2.0	0.0	0.0	0.0	14.3	83.7

【⑪公共施設サービス】

中心拠点（島田駅周辺）の利用が主であるが、年齢別では 20 歳代、60 歳代、80 歳以上の利用割合が低い。また、家族構成別では、２人以上の世帯の利用割合が単身よりも多い。地区別では、地域拠点ごとに利用割合が分散しており、自地区内を利用する傾向が見られるが、六合地区については、中心拠点（島田駅周辺）の利用割合も多く、３割を超えている。

（%）

		回答数	中心拠点（島田駅周辺）	金谷地域拠点	六合地域拠点	初倉地域拠点	川根地域拠点	活動（利用）しない
全体		1123	44.8	11.1	6.3	6.1	2.8	28.9
年齢	10歳代	12	58.3	8.3	0.0	0.0	0.0	33.3
	20歳代	59	40.7	13.6	10.2	0.0	0.0	35.6
	30歳代	106	50.0	6.6	8.5	7.5	0.9	26.4
	40歳代	177	50.8	9.6	6.8	5.1	1.1	26.6
	50歳代	205	47.8	6.8	5.4	4.9	3.4	31.7
	60歳代	248	40.7	12.5	6.5	4.4	3.2	32.7
	70歳代	207	44.4	14.0	3.4	9.7	4.3	24.2
	80歳以上	106	35.8	15.1	9.4	9.4	4.7	25.5
家族構成	単身（ひとり暮らし）	85	35.3	14.1	10.6	4.7	2.4	32.9
	一世代（夫婦のみ）	244	45.1	10.2	5.7	6.6	3.7	28.7
	二世代（親と子）	568	46.1	10.9	6.0	6.5	2.5	28.0
	三世代（親と子と孫）	177	46.9	12.4	6.2	5.6	2.3	26.6
	兄弟姉妹	8	75.0	0.0	0.0	0.0	0.0	25.0
	その他	37	32.4	8.1	8.1	2.7	8.1	40.5
居住地域	旧島田市内・大津	485	72.0	1.6	0.8	0.0	0.6	24.9
	六合地区	185	31.4	0.5	36.2	0.5	0.0	31.4
	初倉地区	138	20.3	1.4	0.0	48.6	0.0	29.7
	伊久身・大長地区	36	63.9	0.0	0.0	0.0	5.6	30.6
	金谷地区	220	15.5	50.9	0.0	0.0	0.5	33.2
	川根地区	55	14.5	1.8	0.0	0.0	47.3	36.4

【⑫集会・娯楽施設等】

年齢別では、中心拠点（島田駅周辺）の利用は、10 歳代の割合が多く、それ以外の年齢層は３割程となっている。70 歳代においては、金谷地区及び初倉地区での活動割合が多い。家族構成別では、二世代（親と子）や三世代（親と子と孫）の中心拠点（島田駅周辺）での利用が約 2～３割である。三世代（親と子と孫）では、金谷地区の利用もみられる。地区別では、約半数が活動（利用）しない結果であったが、伊久身・大長地区の住民が、中心拠点（島田駅周辺）を利用している。

（%）

		回答数	中心拠点（島田駅周辺）	金谷地域拠点	六合地域拠点	初倉地域拠点	川根地域拠点	活動（利用）しない
全体		1097	29.6	7.9	7.1	5.2	3.4	46.8
年齢	10歳代	12	50.0	0.0	8.3	0.0	0.0	41.7
	20歳代	58	31.0	6.9	6.9	0.0	1.7	53.4
	30歳代	106	34.9	1.9	10.4	2.8	0.9	49.1
	40歳代	176	31.3	7.4	6.3	4.0	0.6	50.6
	50歳代	206	26.2	4.9	5.3	2.4	3.4	57.8
	60歳代	242	24.0	9.5	9.1	5.4	4.5	47.5
	70歳代	197	33.5	12.2	5.1	11.7	4.6	33.0
	80歳以上	97	30.9	11.3	8.2	6.2	7.2	36.1
家族構成	単身（ひとり暮らし）	80	32.5	5.0	10.0	3.8	2.5	46.3
	一世代（夫婦のみ）	233	27.5	8.2	9.4	8.2	4.3	42.5
	二世代（親と子）	563	29.7	8.2	6.4	4.1	2.7	49.0
	三世代（親と子と孫）	174	31.6	10.3	5.2	5.7	4.0	43.1
	兄弟姉妹	7	71.4	0.0	0.0	0.0	0.0	28.6
	その他	36	22.2	0.0	8.3	5.6	8.3	55.6
居住地域	旧島田市内・大津	475	49.5	1.1	1.3	0.0	1.5	46.7
	六合地区	181	16.0	0.0	37.0	0.6	0.6	45.9
	初倉地区	132	9.1	0.8	0.8	42.4	1.5	45.5
	伊久身・大長地区	35	45.7	0.0	2.9	0.0	8.6	42.9
	金谷地区	215	12.1	37.7	0.5	0.0	0.0	49.8
	川根地区	55	10.9	0.0	1.8	0.0	43.6	43.6

設問 14　それぞれの拠点における活動（利用）頻度はどのくらいですか？

「中心拠点（島田駅周辺）」の利用量が最も多く、「ほぼ毎日」「週に１～２回」と回答した割合はそれぞれ３割であった。最も利用頻度の低い地区は「川根地区」であった。

【N=1176】

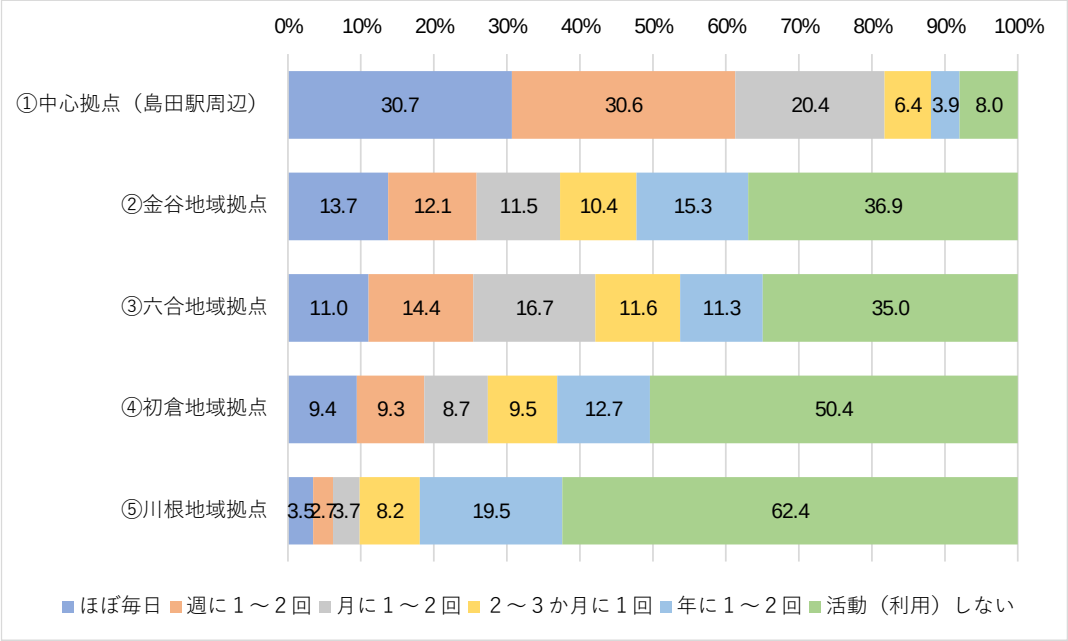

【中心拠点（島田駅周辺）】

ほぼ毎日の利用について、年齢別では 10 歳代の割合が多く、以外の年齢層は約３割である。家族構成別では、一世代（夫婦のみ）、二世代（親と子）や三世代（親と子と孫）のでの、ほぼ毎日から月に１～２回の利用が約２～３割である。地区別では、伊久身・大長地区や川根地区の住民が週に１～２回利用する割合が約４割である。六合地区・初倉地区の住民は月に１～２回が約３割、活動（利用）しないの割合が約１割であった。

（%）

		回答数	ほぼ毎日	週に１～２回	月に１～２回	２～３か月に１回	年に１～２回	活動（利用）しない
	全体	1176	30.7	30.6	20.4	6.4	3.9	8.0
年齢	10歳代	12	50.0	16.7	8.3	0.0	0.0	25.0
	20歳代	58	34.5	31.0	20.7	5.2	1.7	6.9
	30歳代	106	35.8	31.1	17.9	3.8	2.8	8.5
	40歳代	182	34.6	34.6	18.1	4.9	3.3	4.4
	50歳代	213	38.0	28.2	16.9	6.6	4.2	6.1
	60歳代	258	27.5	27.5	24.8	6.2	6.2	7.8
	70歳代	223	25.6	31.8	18.8	9.9	1.8	12.1
	80歳以上	121	20.7	33.1	27.3	5.8	5.0	8.3
家族構成	単身（ひとり暮らし）	96	29.2	24.0	21.9	10.4	2.1	12.5
	一世代（夫婦のみ）	264	27.7	39.0	18.9	6.1	2.3	6.1
	二世代（親と子）	597	32.2	28.3	20.4	6.7	4.5	7.9
	三世代（親と子と孫）	173	30.6	30.6	20.8	3.5	4.6	9.8
	兄弟姉妹	7	57.1	0.0	28.6	0.0	0.0	14.3
	その他	36	27.8	30.6	25.0	8.3	5.6	2.8
居住地域	旧島田市内・大津	540	53.5	28.7	10.4	2.2	1.9	3.3
	六合地区	184	9.8	23.4	33.7	13.0	6.0	14.1
	初倉地区	135	6.7	31.9	26.7	12.6	9.6	12.6
	伊久身・大長地区	42	23.8	45.2	23.8	2.4	4.8	0.0
	金谷地区	211	13.3	35.1	28.4	7.1	4.3	11.8
	川根地区	57	7.0	43.9	28.1	8.8	0.0	12.3

【金谷地区】

20 歳代の約２割の利用頻度はほぼ毎日と最多である一方、70 歳代は１割未満と最も少なかった。活動しないと回答した割合は、全年齢層で３割程度見られ、60 歳代では４割以上と最多であった。家族構成別では、一世代（夫婦のみ）、二世代（親と子）や三世代（親と子と孫）について、年に１～２回の利用が約２割であった。金谷地区以外の地区別では、伊久美・大長地区及び川根地区の住民の利用が比較的多い。

（%）

		回答数	ほぼ毎日	週に１～２回	月に１～２回	２～３か月に１回	年に１～２回	活動（利用）しない
	全体	1091	13.7	12.1	11.5	10.4	15.3	36.9
年齢	10歳代	12	0.0	16.7	16.7	0.0	8.3	58.3
	20歳代	58	19.0	10.3	12.1	12.1	20.7	25.9
	30歳代	107	12.1	10.3	13.1	17.8	17.8	29.0
	40歳代	178	14.6	10.1	9.0	11.8	20.2	34.3
	50歳代	208	16.3	13.0	10.6	9.1	13.9	37.0
	60歳代	236	15.3	10.2	9.7	8.9	12.7	43.2
	70歳代	194	9.3	14.9	11.9	10.3	18.0	35.6
	80歳以上	95	10.5	15.8	18.9	7.4	5.3	42.1
家族構成	単身（ひとり暮らし）	82	9.8	18.3	7.3	8.5	9.8	46.3
	一世代（夫婦のみ）	233	11.2	11.6	15.0	9.4	16.7	36.1
	二世代（親と子）	570	14.6	11.2	10.4	12.8	16.0	35.1
	三世代（親と子と孫）	161	17.4	10.6	12.4	6.8	16.8	36.0
	兄弟姉妹	8	25.0	12.5	0.0	0.0	0.0	62.5
	その他	34	5.9	20.6	14.7	2.9	5.9	50.0
居住地域	旧島田市内・大津	453	4.9	5.5	12.8	13.0	20.1	43.7
	六合地区	177	1.1	4.0	6.2	14.1	16.9	57.6
	初倉地区	124	0.8	5.6	9.7	10.5	24.2	49.2
	伊久身・大長地区	40	7.5	7.5	17.5	20.0	22.5	25.0
	金谷地区	240	48.3	35.8	10.8	1.7	1.7	1.7
	川根地区	52	9.6	7.7	17.3	7.7	5.8	51.9

【六合地区】

年齢別では、30 歳代の２割以上がほぼ毎日利用しており、70 歳代が 5.2%と最も少なかった。また、利用しない割合は、若年層より、60 歳代以上の高齢層の方が多い。家族構成別では、二世代（親と子）及び三世代（親と子と孫）の活動しない割合が低い。地区別では、六合地区の住民の利用は多いが、伊久美・大長地区、金谷地区、川根地区の利用頻度が低い。

（%）

		回答数	ほぼ毎日	週に１～２回	月に１～２回	２～３か月に１回	年に１～２回	活動（利用）しない
	全体	1087	11.0	14.4	16.7	11.6	11.3	35.0
年齢	10歳代	12	8.3	25.0	25.0	25.0	0.0	16.7
	20歳代	58	15.5	13.8	19.0	17.2	10.3	24.1
	30歳代	107	22.4	17.8	18.7	11.2	8.4	21.5
	40歳代	175	14.9	12.6	22.3	12.0	10.3	28.0
	50歳代	207	12.1	13.5	17.9	15.5	14.5	26.6
	60歳代	240	7.5	15.8	13.3	10.0	8.8	44.6
	70歳代	192	5.2	14.6	9.4	8.9	16.7	45.3
	80歳以上	94	7.4	10.6	23.4	7.4	7.4	43.6
家族構成	単身（ひとり暮らし）	84	11.9	9.5	10.7	15.5	9.5	42.9
	一世代（夫婦のみ）	231	7.8	15.6	16.9	10.0	10.8	39.0
	二世代（親と子）	566	13.3	12.4	17.8	12.4	11.3	32.9
	三世代（親と子と孫）	163	8.0	20.9	17.2	10.4	11.7	31.9
	兄弟姉妹	7	0.0	0.0	14.3	0.0	14.3	71.4
	その他	34	11.8	23.5	11.8	8.8	17.6	26.5
居住地域	旧島田市内・大津	457	3.7	11.6	19.9	14.9	12.9	37.0
	六合地区	206	46.6	32.0	13.6	2.4	2.4	2.9
	初倉地区	126	4.8	15.9	20.6	15.1	18.3	25.4
	伊久身・大長地区	39	2.6	2.6	17.9	23.1	15.4	38.5
	金谷地区	203	0.0	6.4	11.8	9.9	12.3	59.6
	川根地区	51	0.0	3.9	7.8	9.8	9.8	68.6

【初倉地区】

年齢別では、30 歳代において、ほぼ毎日の利用と月に１～２回の利用の割合が２割弱で最多であったが、週に１～２回の割合は最も少なかった。また、60 歳代以上の高齢層の方が若年層よりも活動しない割合が多い。家族構成別では、単身（ひとり暮らし）世帯の 65%が活動しないと回答している。地区別では、初倉地区の住民の利用は多いが、金谷地区及び川根地区の７割以上が利用しないと回答している。

（%）

		回答数	ほぼ毎日	週に１～２回	月に１～２回	２～３か月に１回	年に１～２回	活動（利用）しない
	全体	1081	9.4	9.3	8.7	9.5	12.7	50.4
年齢	10歳代	12	8.3	16.7	0.0	16.7	8.3	50.0
	20歳代	58	8.6	13.8	5.2	12.1	13.8	46.6
	30歳代	106	17.9	4.7	14.2	11.3	11.3	40.6
	40歳代	175	12.0	10.3	10.9	9.7	16.0	41.1
	50歳代	207	8.7	8.2	7.7	13.5	16.9	44.9
	60歳代	240	6.3	9.2	9.6	6.7	10.0	58.3
	70歳代	191	8.9	7.9	7.9	7.3	11.0	57.1
	80歳以上	90	6.7	14.4	3.3	7.8	8.9	58.9
家族構成	単身（ひとり暮らし）	81	4.9	8.6	6.2	3.7	11.1	65.4
	一世代（夫婦のみ）	229	9.6	11.4	7.0	8.7	14.4	48.9
	二世代（親と子）	567	10.6	7.8	9.0	10.4	13.2	49.0
	三世代（親と子と孫）	161	8.7	11.8	11.2	9.9	9.9	48.4
	兄弟姉妹	7	0.0	0.0	0.0	14.3	0.0	85.7
	その他	34	5.9	11.8	11.8	11.8	11.8	47.1
居住地域	旧島田市内・大津	453	2.9	4.4	9.1	12.6	16.6	54.5
	六合地区	179	5.0	10.1	11.7	10.1	13.4	49.7
	初倉地区	155	49.0	35.5	7.7	1.9	2.6	3.2
	伊久身・大長地区	39	0.0	2.6	10.3	10.3	28.2	48.7
	金谷地区	200	1.5	2.0	6.5	8.0	9.0	73.0
	川根地区	50	2.0	2.0	4.0	8.0	10.0	74.0

【川根地区】

利用しないと回答した割合が約６割と最も多く、年齢別や家族構成別の利用頻度に大きな差がない。各年齢において、年に１～２回の利用が最多で約２割である。地区別では、伊久身・大長地区の住民が、月に１～２回利用する割合が２割であり、川根地区の住民の利用は多い。川根地区以外の住民が週に１～２回以上利用する割合が１割もない。

（%）

		回答数	ほぼ毎日	週に１～２回	月に１～２回	２～３か月に１回	年に１～２回	活動（利用）しない
	全体	1067	3.5	2.7	3.7	8.2	19.5	62.4
年齢	10歳代	12	0.0	0.0	0.0	8.3	25.0	66.7
	20歳代	59	3.4	3.4	5.1	8.5	20.3	59.3
	30歳代	106	1.9	1.9	2.8	7.5	28.3	57.5
	40歳代	176	4.0	1.1	1.7	10.8	23.3	59.1
	50歳代	206	1.5	1.5	4.9	9.2	23.3	59.7
	60歳代	235	5.1	3.0	3.8	8.9	13.6	65.5
	70歳代	185	5.4	4.3	1.6	6.5	15.1	67.0
	80歳以上	86	1.2	5.8	9.3	3.5	16.3	64.0
家族構成	単身（ひとり暮らし）	79	3.8	1.3	6.3	7.6	12.7	68.4
	一世代（夫婦のみ）	223	4.0	4.5	2.2	8.5	19.3	61.4
	二世代（親と子）	562	2.8	1.6	3.7	8.4	20.6	62.8
	三世代（親と子と孫）	161	4.3	3.1	3.7	7.5	21.1	60.2
	兄弟姉妹	7	0.0	0.0	0.0	0.0	14.3	85.7
	その他	33	6.1	12.1	6.1	12.1	12.1	51.5
居住地域	旧島田市内・大津	453	0.9	1.1	2.0	8.6	21.9	65.6
	六合地区	178	0.6	0.6	1.7	9.6	21.9	65.7
	初倉地区	125	0.0	0.0	0.8	4.8	24.0	70.4
	伊久身・大長地区	39	2.6	0.0	20.5	5.1	23.1	48.7
	金谷地区	204	1.0	2.5	4.9	8.8	14.7	68.1
	川根地区	63	46.0	28.6	11.1	6.3	1.6	6.3

設問 15　現在のお住まいから、それぞれの拠点への主な交通手段は何ですか？

いずれの拠点も「自家用車」が多数を占めており、最も市民の利用頻度の高い中心拠点へも約８割を占めている。川根地区については、「拠点に行かない」と回答した割合が約４割を占めており、地区間で活動状況に大きく差が出ている。

【N=1176】

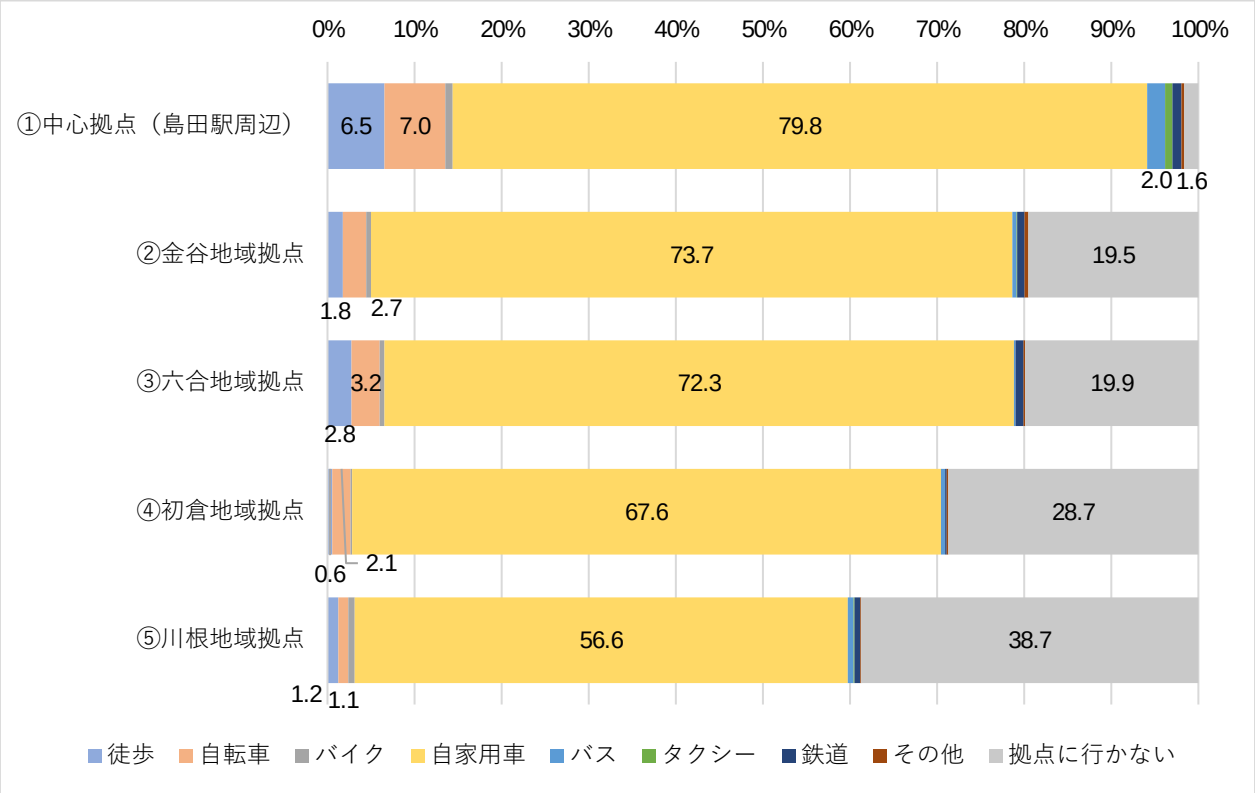

【中心拠点（島田駅周辺）】

年代別では、若年層は「自転車」「自家用車」が多く、30 歳代以降は「自家用車」が大半を占める。家族構成別では、単身においては「バス」の割合が高くなる。一世代から三世代は「自家用車」の割合が高くなる。居住地域別では、初倉地区では「自家用車」が大半を占め、旧島田・大津地区では、「自家用車」の割合は他地域に比べて低い。

（%）

		回答数	徒歩	自転車	バイク	自家用車	バス	タクシー	鉄道	その他	拠点に行かない
	全体	1176	6.5	7.0	0.9	79.8	2.0	0.9	1.0	0.3	1.6
年齢	10歳代	12	8.3	41.7	0.0	41.7	0.0	0.0	0.0	0.0	8.3
	20歳代	59	3.4	10.2	3.4	79.7	0.0	0.0	1.7	0.0	1.7
	30歳代	106	6.6	0.9	0.0	87.7	0.9	0.0	1.9	0.0	1.9
	40歳代	181	6.6	6.1	1.1	83.4	1.7	0.0	1.1	0.0	0.0
	50歳代	214	5.1	7.5	0.0	84.6	1.4	0.5	0.5	0.0	0.5
	60歳代	260	6.2	5.8	1.5	82.7	0.8	0.4	1.2	0.4	1.2
	70歳代	222	8.1	6.3	0.5	76.1	2.3	1.4	0.9	0.5	4.1
	80歳以上	120	7.5	11.7	0.8	63.3	8.3	4.2	0.8	1.7	1.7
家族構成	単身（ひとり暮らし）	93	9.7	8.6	1.1	66.7	7.5	3.2	0.0	0.0	3.2
	一世代（夫婦のみ）	260	6.2	6.5	0.8	83.5	1.5	0.4	0.4	0.4	0.4
	二世代（親と子）	593	5.6	7.3	1.0	80.6	1.7	0.5	1.2	0.2	2.0
	三世代（親と子と孫）	180	7.2	5.6	0.6	81.1	1.7	1.1	0.6	0.6	1.7
	兄弟姉妹	11	27.3	0.0	0.0	63.6	0.0	0.0	0.0	9.1	0.0
	その他	37	5.4	10.8	0.0	73.0	0.0	2.7	8.1	0.0	0.0
居住地域	旧島田市内・大津	536	14.0	12.1	1.3	68.1	2.2	0.9	0.0	0.4	0.9
	六合地区	182	1.1	3.8	1.1	86.8	0.5	1.1	2.7	0.0	2.7
	初倉地区	132	0.0	1.5	0.0	96.2	1.5	0.0	0.0	0.0	0.8
	伊久身・大長地区	42	0.0	9.5	0.0	85.7	2.4	0.0	0.0	2.4	0.0
	金谷地区	220	0.0	1.8	0.5	88.2	2.3	0.9	2.7	0.5	3.2
	川根地区	58	0.0	0.0	0.0	89.7	5.2	1.7	1.7	0.0	1.7

【金谷地区】

年代別では、若年層は「拠点に行かない」が多く、30 歳代以降は「自家用車」が大半を占める。家族構成別では、単身においては「徒歩」の割合が高くなる。一世代から三世代は「自家用車」の割合が高くなる。居住地域別では、金谷地区では「自家用車」が大半を占め、旧島田・大津地区では、「拠点に行かない」の割合が一定数ある。

(%)

		回答数	徒歩	自転車	バイク	自家用車	バス	タクシー	鉄道	その他	拠点に行かない
	全体	1082	1.8	2.7	0.6	73.7	0.5	0.1	0.8	0.5	19.5
年齢	10歳代	12	0.0	8.3	0.0	50.0	0.0	0.0	0.0	0.0	41.7
	20歳代	58	3.4	3.4	0.0	70.7	1.7	0.0	1.7	0.0	19.0
	30歳代	106	0.9	1.9	0.0	81.1	0.0	0.0	2.8	0.0	13.2
	40歳代	180	1.1	3.3	1.1	71.1	0.0	0.0	1.1	0.0	22.2
	50歳代	212	2.4	3.3	0.0	75.9	0.5	0.0	0.0	0.5	17.5
	60歳代	237	0.0	2.1	1.7	75.5	0.0	0.0	0.0	0.4	20.3
	70歳代	194	1.5	1.0	0.0	75.8	1.0	0.5	1.5	0.5	18.0
	80歳以上	81	7.4	3.7	0.0	60.5	1.2	0.0	0.0	2.5	24.7
家族構成	単身（ひとり暮らし）	79	7.6	2.5	0.0	59.5	2.5	0.0	1.3	1.3	25.3
	一世代（夫婦のみ）	229	1.7	2.6	0.9	78.2	0.4	0.0	0.9	0.4	14.8
	二世代（親と子）	567	1.4	3.2	0.7	74.6	0.4	0.2	0.5	0.4	18.7
	三世代（親と子と孫）	165	0.6	1.2	0.0	74.5	0.0	0.0	1.2	0.0	22.4
	兄弟姉妹	10	0.0	0.0	0.0	50.0	0.0	0.0	0.0	10.0	40.0
	その他	29	0.0	0.0	0.0	65.5	0.0	0.0	3.4	0.0	31.0
居住地域	旧島田市内・大津	453	0.2	2.6	0.4	70.6	0.9	0.0	0.9	0.4	23.8
	六合地区	169	0.0	0.6	0.0	66.9	0.0	0.6	0.6	0.0	31.4
	初倉地区	124	0.0	0.8	0.0	75.0	0.0	0.0	0.0	0.8	23.4
	伊久身・大長地区	41	0.0	9.8	0.0	75.6	0.0	0.0	0.0	0.0	14.6
	金谷地区	236	7.6	4.2	1.7	84.7	0.4	0.0	0.4	0.8	0.0
	川根地区	54	0.0	0.0	0.0	66.7	0.0	0.0	5.6	0.0	27.8

【六合地区】

年代別では、若年層は「鉄道」「拠点に行かない」が多く、30 歳代以降は「自家用車」が大半を占める。家族構成別では、一世代から三世代は「自家用車」の割合が高くなり、兄弟姉妹は、「拠点に行かない」が半数を占める。居住地域別では、初倉地区では「自家用車」が大半を占め、金谷地区・川根地区では、「拠点に行かない」の割合が他地域に比べて高い。

(%)

		回答数	徒歩	自転車	バイク	自家用車	バス	タクシー	鉄道	その他	拠点に行かない
	全体	1082	2.8	3.2	0.6	72.3	0.2	0.0	0.9	0.2	19.9
年齢	10歳代	12	8.3	8.3	0.0	50.0	0.0	0.0	8.3	0.0	25.0
	20歳代	59	1.7	5.1	0.0	71.2	1.7	0.0	5.1	0.0	15.3
	30歳代	106	1.9	1.9	0.0	84.9	0.9	0.0	0.9	0.0	9.4
	40歳代	179	1.7	3.9	0.6	75.4	0.0	0.0	0.6	0.0	17.9
	50歳代	211	1.4	4.3	0.0	83.4	0.0	0.0	0.0	0.0	10.9
	60歳代	239	2.1	1.7	0.8	68.6	0.0	0.0	0.8	0.0	25.9
	70歳代	192	5.7	1.0	0.5	64.6	0.0	0.0	0.5	0.0	27.6
	80歳以上	83	4.8	8.4	2.4	54.2	0.0	0.0	1.2	2.4	26.5
家族構成	単身（ひとり暮らし）	76	7.9	3.9	0.0	57.9	1.3	0.0	2.6	1.3	25.0
	一世代（夫婦のみ）	230	3.9	2.6	0.0	73.0	0.4	0.0	0.0	0.0	20.0
	二世代（親と子）	564	1.6	3.7	0.9	72.3	0.0	0.0	1.2	0.0	20.2
	三世代（親と子と孫）	168	1.8	1.8	0.6	79.8	0.0	0.0	0.0	0.6	15.5
	兄弟姉妹	10	0.0	0.0	0.0	50.0	0.0	0.0	0.0	0.0	50.0
	その他	33	9.1	6.1	0.0	69.7	0.0	0.0	3.0	0.0	12.1
居住地域	旧島田市内・大津	458	0.7	3.1	0.2	72.3	0.4	0.0	1.3	0.4	21.6
	六合地区	198	13.6	7.1	2.0	77.3	0.0	0.0	0.0	0.0	0.0
	初倉地区	125	0.0	2.4	0.0	88.0	0.0	0.0	0.0	0.0	9.6
	伊久身・大長地区	40	0.0	5.0	0.0	72.5	0.0	0.0	0.0	0.0	22.5
	金谷地区	204	0.0	1.0	0.5	60.8	0.0	0.0	1.5	0.0	36.3
	川根地区	52	0.0	0.0	0.0	57.7	0.0	0.0	1.9	0.0	40.4

【初倉地域拠点】

年代別では、若年層は「拠点に行かない」が多く、30 歳代以降は「自家用車」が大半を占める。家族構成別では、一世代から三世代は「自家用車」の割合が高くなる。居住地域別では、初倉地区では「自家用車」が大半を占め、六合地区でも、「自家用車」の割合は比較的多い。金谷地区・川根地区では、「拠点に行かない」が多くなる。

(%)

		回答数	徒歩	自転車	バイク	自家用車	バス	タクシー	鉄道	その他	拠点に行かない
	全体	1062	0.6	2.1	0.2	67.6	0.5	0.0	0.2	0.2	28.7
年齢	10歳代	12	0.0	0.0	0.0	58.3	0.0	0.0	0.0	0.0	41.7
	20歳代	58	0.0	1.7	0.0	63.8	0.0	0.0	1.7	0.0	32.8
	30歳代	105	0.0	1.0	0.0	74.3	1.0	0.0	0.0	0.0	23.8
	40歳代	178	1.1	2.2	0.0	70.2	0.6	0.0	0.0	0.0	25.8
	50歳代	209	0.0	2.9	0.5	76.1	0.5	0.0	0.0	0.0	20.1
	60歳代	240	0.0	2.5	0.4	64.6	0.0	0.0	0.0	0.0	32.5
	70歳代	181	1.1	0.6	0.0	63.0	0.6	0.0	0.6	0.0	34.3
	80歳以上	78	2.6	3.8	0.0	55.1	1.3	0.0	0.0	2.6	34.6
家族構成	単身（ひとり暮らし）	74	0.0	4.1	0.0	59.5	0.0	0.0	1.4	1.4	33.8
	一世代（夫婦のみ）	221	0.5	2.7	0.0	68.3	0.9	0.0	0.0	0.0	27.6
	二世代（親と子）	563	0.4	2.1	0.4	68.4	0.4	0.0	0.0	0.0	28.4
	三世代（親と子と孫）	163	1.8	0.6	0.0	68.1	0.6	0.0	0.0	0.6	28.2
	兄弟姉妹	10	0.0	0.0	0.0	50.0	0.0	0.0	0.0	0.0	50.0
	その他	30	0.0	0.0	0.0	73.3	0.0	0.0	3.3	0.0	23.3
居住地域	旧島田市内・大津	452	0.2	1.8	0.2	66.4	0.9	0.0	0.2	0.4	29.9
	六合地区	166	0.0	0.6	0.0	72.9	0.0	0.0	0.0	0.0	26.5
	初倉地区	150	3.3	5.3	0.0	90.7	0.0	0.0	0.0	0.0	0.7
	伊久身・大長地区	39	0.0	5.1	0.0	64.1	2.6	0.0	0.0	0.0	28.2
	金谷地区	199	0.0	1.5	0.5	52.3	0.0	0.0	0.0	0.0	45.7
	川根地区	52	0.0	0.0	0.0	53.8	0.0	0.0	1.9	0.0	44.2

【川根地域拠点】

年代別では、30 歳代以降は「自家用車」の利用が多くなる傾向が見られる。家族構成別では、一世代から三世代は「自家用車」の割合が約６割と高い。居住地域別では、川根地区、伊久身・大長地区では「自家用車」が大半を占め、旧島田・大津地区、金谷地区では、「拠点に行かない」の割合は高くなる。

(%)

		回答数	徒歩	自転車	バイク	自家用車	バス	タクシー	鉄道	その他	拠点に行かない
	全体	1051	1.2	1.1	0.8	56.6	0.7	0.1	0.7	0.1	38.7
年齢	10歳代	12	0.0	8.3	0.0	41.7	0.0	0.0	0.0	0.0	50.0
	20歳代	58	0.0	1.7	1.7	46.6	0.0	0.0	1.7	0.0	48.3
	30歳代	105	0.0	1.0	0.0	64.8	1.0	0.0	0.0	0.0	33.3
	40歳代	178	0.6	2.2	1.1	57.9	0.6	0.0	0.6	0.0	37.1
	50歳代	210	0.0	1.9	1.0	61.0	1.0	0.0	0.5	0.0	34.8
	60歳代	235	1.7	0.0	1.3	57.0	0.0	0.0	0.4	0.0	39.6
	70歳代	175	3.4	0.0	0.0	52.6	0.6	0.0	1.1	0.0	42.3
	80歳以上	77	2.6	1.3	0.0	49.4	2.6	1.3	1.3	1.3	40.3
家族構成	単身（ひとり暮らし）	74	1.4	1.4	0.0	44.6	4.1	0.0	2.7	1.4	44.6
	一世代（夫婦のみ）	221	2.7	0.9	0.9	62.0	0.5	0.0	1.8	0.0	31.2
	二世代（親と子）	554	0.4	1.4	0.7	55.8	0.4	0.0	0.2	0.0	41.2
	三世代（親と子と孫）	163	1.8	0.6	1.2	58.3	0.6	0.6	0.0	0.0	36.8
	兄弟姉妹	10	0.0	0.0	0.0	30.0	0.0	0.0	0.0	0.0	70.0
	その他	28	3.6	0.0	0.0	64.3	0.0	0.0	0.0	0.0	32.1
居住地域	旧島田市内・大津	455	0.4	1.1	0.9	54.7	1.1	0.0	0.7	0.2	40.9
	六合地区	168	0.0	1.2	0.6	63.1	0.0	0.0	0.0	0.0	35.1
	初倉地区	123	0.0	0.8	1.6	52.0	0.8	0.0	0.8	0.0	43.9
	伊久身・大長地区	39	0.0	2.6	0.0	74.4	2.6	0.0	0.0	0.0	20.5
	金谷地区	197	0.0	1.0	0.5	47.7	0.0	0.0	1.5	0.0	49.2
	川根地区	65	16.9	1.5	0.0	76.9	0.0	1.5	0.0	0.0	3.1

6　お住まいの地域のまちづくりについておたずねします。

設問 16　今後、あなたが住んでいる地域が活性化していくために、重要だと思うことは何ですか？

福祉・医療・介護の充実については、「重要」と回答した割合が最も高く、次いで、商店や企業の充実、交通機関や道路の整備となっている。伝統行事の継承・発展については、「どちらかといえば重要でない」「重要でない」を合計した割合が最も高かった。

【N=1227】

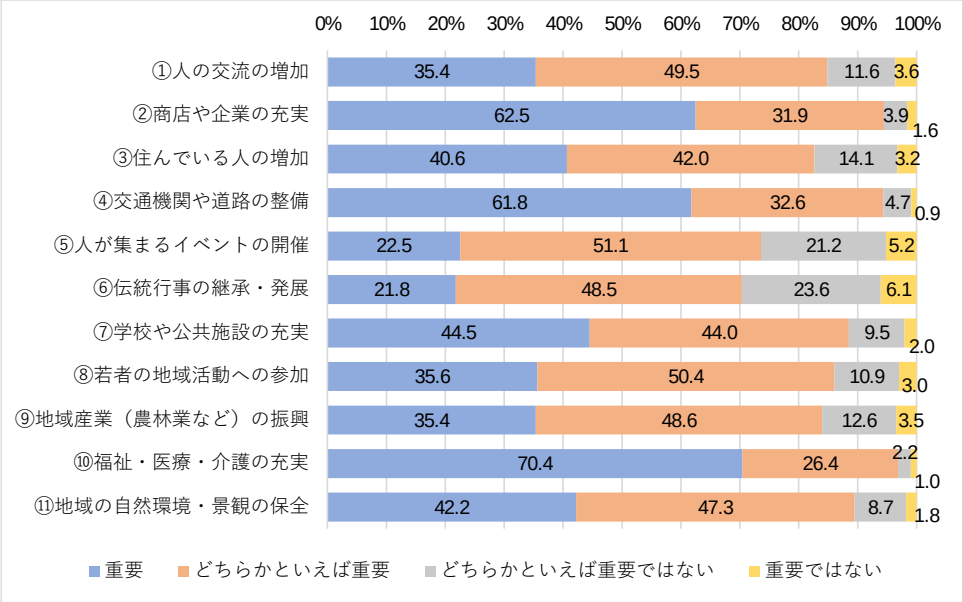

【①人の交流の増加】

80 歳以上では、「重要」の割合が 43.6％と他の年齢と比べて高く、30 歳代、60 歳代では「どちらかといえば重要」の割合が高い。一方、20 歳代では「どちらかといえば重要ではない」の割合が約 3 割と他の年齢と比べて高い。地区別では、六合地区において「重要」と考える割合が低い。

(%)

		回答数	重要	どちらかといえば重要	どちらかといえば重要ではない	重要ではない
	全体	1227	35.4	49.5	11.6	3.6
年齢	10歳代	12	58.3	33.3	8.3	0.0
	20歳代	61	27.9	37.7	29.5	4.9
	30歳代	109	22.9	60.6	13.8	2.8
	40歳代	183	32.2	49.2	13.1	5.5
	50歳代	214	36.0	48.1	13.1	2.8
	60歳代	270	33.7	54.4	8.5	3.3
	70歳代	242	40.9	46.3	9.1	3.7
	80歳以上	133	43.6	45.9	7.5	3.0
居住地域	旧島田市内・大津	528	40.0	45.8	10.4	3.8
	六合地区	200	26.5	51.0	16.0	6.5
	初倉地区	155	33.5	52.9	12.3	1.3
	伊久身・大長地区	41	41.5	51.2	7.3	0.0
	金谷地区	232	34.1	53.0	10.8	2.2
	川根地区	64	31.3	53.1	12.5	3.1
居住経験	生まれてからずっと島田市に居住している	497	36.6	50.3	9.3	3.8
	島田市出身で、市外へ転出した後、戻ってきた（Uターン）	272	34.9	47.1	14.3	3.7
	島田市外の出身で、転入してきた（Iターン）	416	33.9	50.2	12.5	3.4
	その他	37	37.8	51.4	10.8	0.0

【②商店や企業の充実】

年齢別では、特に20歳代及び40歳代の「重要」の割合が多く7割を超えており、生産年齢人口の年齢層の重要度は比較的高い。地区別では、旧島田・大津地区では「重要」の割合が67.3%と最多であり、他地区に比べて高い一方、伊久身・大長地区では47.5%と地域によって差が見られる。

(%)

		回答数	重要	どちらかといえば重要	どちらかといえば重要ではない	重要ではない
	全体	1243	62.5	31.9	3.9	1.6
年齢	10歳代	12	66.7	16.7	16.7	0.0
	20歳代	61	75.4	16.4	6.6	1.6
	30歳代	109	65.1	30.3	3.7	0.9
	40歳代	183	73.2	23.0	2.2	1.6
	50歳代	217	65.4	30.9	2.8	0.9
	60歳代	274	61.3	31.8	4.7	2.2
	70歳代	246	57.3	35.4	4.9	2.4
	80歳以上	138	47.1	49.3	2.9	0.7
居住地域	旧島田市内・大津	535	67.3	27.5	3.9	1.3
	六合地区	204	56.9	36.3	3.4	3.4
	初倉地区	154	62.3	33.1	3.9	0.6
	伊久身・大長地区	40	47.5	42.5	10.0	0.0
	金谷地区	238	60.9	33.6	3.4	2.1
	川根地区	65	56.9	38.5	4.6	0.0
居住経験	生まれてからずっと島田市に居住している	504	65.3	29.4	3.4	2.0
	島田市出身で、市外へ転出した後、戻ってきた（Uターン）	276	63.8	28.6	6.2	1.4
	島田市外の出身で、転入してきた（Iターン）	423	59.1	36.2	3.3	1.4
	その他	35	60.0	37.1	2.9	0.0

【③住んでいる人の増加】

「重要」「どちらかといえば重要」の割合の合計は高齢になるにつれ高い一方、20歳代では「どちらかといえば重要ではない」の割合が他年齢に比べて高い。地区別では、伊久身・大長地区、川根地区では「重要」の割合は、他地区に比べて高い。

(%)

		回答数	重要	どちらかといえば重要	どちらかといえば重要ではない	重要ではない
	全体	1240	40.6	42.0	14.1	3.2
年齢	10歳代	12	58.3	25.0	16.7	0.0
	20歳代	61	32.8	36.1	26.2	4.9
	30歳代	109	36.7	39.4	19.3	4.6
	40歳代	183	41.0	40.4	13.7	4.9
	50歳代	217	34.6	45.2	17.1	3.2
	60歳代	274	38.3	47.1	12.4	2.2
	70歳代	246	49.2	36.2	11.4	3.3
	80歳以上	135	44.4	45.2	8.9	1.5
居住地域	旧島田市内・大津	530	40.8	43.2	12.6	3.4
	六合地区	203	29.6	43.3	20.7	6.4
	初倉地区	155	34.2	45.8	18.1	1.9
	伊久身・大長地区	41	51.2	41.5	7.3	0.0
	金谷地区	239	46.0	39.7	12.1	2.1
	川根地区	65	60.0	30.8	7.7	1.5
居住経験	生まれてからずっと島田市に居住している	501	43.5	40.9	12.0	3.6
	島田市出身で、市外へ転出した後、戻ってきた（Uターン）	274	41.6	39.8	15.3	3.3
	島田市外の出身で、転入してきた（Iターン）	423	36.4	44.7	15.8	3.1
	その他	37	45.9	40.5	13.5	0.0

【④交通機関や道路の整備】

「重要」「どちらかといえば重要」の割合の合計が、全年齢で約９割と非常に高い。地区別では、川根地区では「重要」の割合は、他地区に比べて高い。居住経験別でも、「重要」の割合が高く、約６割を占めている。

（%）

		回答数	重要	どちらかといえば重要	どちらかといえば重要ではない	重要ではない
	全体	1246	61.8	32.6	4.7	0.9
年齢	10歳代	12	75.0	25.0	0.0	0.0
	20歳代	61	63.9	29.5	3.3	3.3
	30歳代	109	63.3	30.3	5.5	0.9
	40歳代	183	63.9	29.5	6.0	0.5
	50歳代	218	61.5	33.5	4.1	0.9
	60歳代	276	60.1	35.1	4.3	0.4
	70歳代	244	61.5	32.0	5.7	0.8
	80歳以上	140	60.7	34.3	3.6	1.4
居住地域	旧島田市内・大津	533	58.5	35.8	5.3	0.4
	六合地区	205	62.9	28.8	5.4	2.9
	初倉地区	157	57.3	38.2	3.8	0.6
	伊久身・大長地区	40	67.5	30.0	2.5	0.0
	金谷地区	238	64.3	29.8	5.0	0.8
	川根地区	66	84.8	13.6	1.5	0.0
居住経験	生まれてからずっと島田市に居住している	503	63.8	30.6	4.6	1.0
	島田市出身で、市外へ転出した後、戻ってきた（Uターン）	274	60.9	32.5	6.2	0.4
	島田市外の出身で、転入してきた（Iターン）	426	59.4	35.0	4.5	1.2
	その他	38	71.1	28.9	0.0	0.0

【⑤人が集まるイベントの開催】

年齢別では、10 歳代は、「重要」の割合が最も高く、60 歳代以降は、「どちらかといえば重要」の割合が高く５割を超えている。地区別では、川根地区では「重要」の割合が高い一方、伊久身・大長地区では、「どちらかといえば重要ではない」の割合が他地区と比べて高い。

（%）

		回答数	重要	どちらかといえば重要	どちらかといえば重要ではない	重要ではない
	全体	1234	22.5	51.1	21.2	5.2
年齢	10歳代	12	58.3	16.7	16.7	8.3
	20歳代	61	37.7	36.1	23.0	3.3
	30歳代	108	29.6	49.1	16.7	4.6
	40歳代	181	24.9	45.9	22.1	7.2
	50歳代	216	20.8	47.7	25.5	6.0
	60歳代	273	17.6	57.5	19.8	5.1
	70歳代	244	18.4	53.3	24.2	4.1
	80歳以上	136	22.8	58.1	14.7	4.4
居住地域	旧島田市内・大津	534	24.2	52.4	18.7	4.7
	六合地区	203	19.2	50.2	22.7	7.9
	初倉地区	153	23.5	47.1	22.9	6.5
	伊久身・大長地区	39	12.8	53.8	33.3	0.0
	金谷地区	235	21.3	52.8	21.7	4.3
	川根地区	63	27.0	44.4	23.8	4.8
居住経験	生まれてからずっと島田市に居住している	499	21.8	53.1	20.2	4.8
	島田市出身で、市外へ転出した後、戻ってきた（Uターン）	274	25.5	47.8	21.5	5.1
	島田市外の出身で、転入してきた（Iターン）	418	22.2	49.3	22.5	6.0
	その他	38	13.2	65.8	18.4	2.6

【⑥伝統行事の継承・発展】

年齢別では、60 歳代以降は、「どちらかといえば重要」の割合が高い一方、30 歳代においては、「どちらかといえば重要ではない」「重要ではない」の割合が高い。居住経験別では、生まれてから島田市に居住している方では、「重要」の割合が高い。

(%)

		回答数	重要	どちらかといえば重要	どちらかといえば重要ではない	重要ではない
	全体	1230	21.8	48.5	23.6	6.1
年齢	10歳代	12	50.0	25.0	16.7	8.3
	20歳代	61	27.9	42.6	23.0	6.6
	30歳代	108	20.4	38.9	28.7	12.0
	40歳代	183	22.4	44.3	26.2	7.1
	50歳代	215	17.2	47.9	26.0	8.8
	60歳代	272	16.5	54.0	24.6	4.8
	70歳代	242	26.0	51.2	19.4	3.3
	80歳以上	134	26.1	52.2	18.7	3.0
居住地域	旧島田市内・大津	530	23.6	52.5	17.7	6.2
	六合地区	200	17.0	45.0	27.5	10.5
	初倉地区	154	18.2	44.2	32.5	5.2
	伊久身・大長地区	39	20.5	43.6	33.3	2.6
	金谷地区	236	22.0	49.2	24.6	4.2
	川根地区	64	31.3	39.1	26.6	3.1
居住経験	生まれてからずっと島田市に居住している	496	25.6	47.2	21.2	6.0
	島田市出身で、市外へ転出した後、戻ってきた（Uターン）	274	17.9	52.2	24.8	5.1
	島田市外の出身で、転入してきた（Iターン）	420	20.7	46.7	25.5	7.1
	その他	35	11.4	65.7	20.0	2.9

【⑦学校や公共施設の充実】

10 歳代・30 歳代では、「重要」の割合が高い。地区別では、伊久身・大長地区の「重要」の割合が 33.3%と小さい。居住経験別では、Ｉターンの人ほど「重要」と回答する割合が多い。

(%)

		回答数	重要	どちらかといえば重要	どちらかといえば重要ではない	重要ではない
	全体	1233	44.5	44.0	9.5	2.0
年齢	10歳代	12	91.7	0.0	0.0	8.3
	20歳代	61	44.3	41.0	13.1	1.6
	30歳代	109	65.1	25.7	5.5	3.7
	40歳代	183	45.4	41.5	10.4	2.7
	50歳代	216	36.6	48.6	13.0	1.9
	60歳代	273	41.4	48.7	8.1	1.8
	70歳代	243	44.0	45.7	9.1	1.2
	80歳以上	133	42.9	46.6	9.0	1.5
居住地域	旧島田市内・大津	532	45.7	44.4	9.2	0.8
	六合地区	203	48.8	36.5	10.3	4.4
	初倉地区	155	46.5	40.6	10.3	2.6
	伊久身・大長地区	39	33.3	59.0	7.7	0.0
	金谷地区	234	38.9	48.7	9.0	3.4
	川根地区	63	41.3	47.6	11.1	0.0
居住経験	生まれてからずっと島田市に居住している	500	42.4	45.2	9.4	3.0
	島田市出身で、市外へ転出した後、戻ってきた（Uターン）	272	40.4	47.4	10.7	1.5
	島田市外の出身で、転入してきた（Iターン）	420	50.2	39.5	8.8	1.4
	その他	36	38.9	50.0	11.1	0.0

【⑧若者の地域活動への参加】

20 歳代では、「どちらかといえば重要ではない」の割合が他の年齢と比べて高い。70 歳代及び 80 歳代は「重要」の割合が高く、４割を超えている。居住経験別では、Ｉターンの人ほど「どちらかといえば重要」と考える割合が低い。

（%）

		回答数	重要	どちらかといえば重要	どちらかといえば重要ではない	重要ではない
	全体	1235	35.6	50.4	10.9	3.0
年齢	10歳代	12	66.7	25.0	0.0	8.3
	20歳代	61	34.4	31.1	26.2	8.2
	30歳代	109	38.5	41.3	13.8	6.4
	40歳代	183	32.8	49.7	14.2	3.3
	50歳代	216	25.0	58.8	11.6	4.6
	60歳代	273	30.4	58.2	9.9	1.5
	70歳代	244	43.9	48.0	7.4	0.8
	80歳以上	134	47.0	45.5	6.0	1.5
居住地域	旧島田市内・大津	532	37.0	50.8	9.2	3.0
	六合地区	201	33.3	48.8	11.9	6.0
	初倉地区	155	31.0	52.9	14.2	1.9
	伊久身・大長地区	40	40.0	50.0	10.0	0.0
	金谷地区	236	36.9	50.0	10.6	2.5
	川根地区	64	34.4	53.1	12.5	0.0
居住経験	生まれてからずっと島田市に居住している	501	36.3	51.3	9.6	2.8
	島田市出身で、市外へ転出した後、戻ってきた（Uターン）	273	34.4	52.7	9.9	2.9
	島田市外の出身で、転入してきた（Iターン）	421	36.3	47.0	13.1	3.6
	その他	36	25.0	63.9	11.1	0.0

【⑨地域産業（農林業など）の振興】

年齢別では、特に 50 歳代及び 60 歳代の「重要」と考える割合が他の年齢層よりも低い。地区別では、伊久身・大長地区では「重要」「どちらかといえば重要」の割合の合計が高い。

（%）

		回答数	重要	どちらかといえば重要	どちらかといえば重要ではない	重要ではない
	全体	1235	35.4	48.6	12.6	3.5
年齢	10歳代	12	58.3	25.0	0.0	16.7
	20歳代	61	36.1	42.6	19.7	1.6
	30歳代	109	36.7	42.2	17.4	3.7
	40歳代	182	36.8	44.0	15.4	3.8
	50歳代	215	28.4	50.7	13.5	7.4
	60歳代	273	33.7	52.0	12.1	2.2
	70歳代	247	36.8	50.6	10.1	2.4
	80歳以上	133	42.9	50.4	6.8	0.0
居住地域	旧島田市内・大津	530	34.3	49.2	12.3	4.2
	六合地区	201	28.4	45.8	18.4	7.5
	初倉地区	155	40.6	43.9	13.5	1.9
	伊久身・大長地区	41	48.8	48.8	2.4	0.0
	金谷地区	238	36.6	52.1	10.5	0.8
	川根地区	63	44.4	44.4	9.5	1.6
居住経験	生まれてからずっと島田市に居住している	498	37.3	48.4	10.0	4.2
	島田市出身で、市外へ転出した後、戻ってきた（Uターン）	275	31.3	49.5	16.4	2.9
	島田市外の出身で、転入してきた（Iターン）	422	35.5	48.6	12.8	3.1
	その他	36	38.9	41.7	16.7	2.8

【⑩福祉・医療・介護の充実】

年齢別では、20 歳代及び 30 歳代が「重要」と考える割合が他の年齢層より低く、30 歳代以降、年齢が上がるにつれ、「重要」の割合が高くなる傾向にある。地区別では、伊久身・大長地区において「重要」「どちらかといえば重要」の割合が高い。また、Uターンの人ほど「重要」と考える割合が低い。

（%）

		回答数	重要	どちらかといえば重要	どちらかといえば重要ではない	重要ではない
	全体	1245	70.4	26.4	2.2	1.0
年齢	10歳代	12	83.3	16.7	0.0	0.0
	20歳代	61	60.7	29.5	4.9	4.9
	30歳代	109	65.1	29.4	2.8	2.8
	40歳代	183	66.7	29.5	3.3	0.5
	50歳代	216	66.7	31.5	0.9	0.9
	60歳代	274	71.2	26.6	1.8	0.4
	70歳代	248	75.0	21.4	2.8	0.8
	80歳以上	139	78.4	20.9	0.7	0.0
居住地域	旧島田市内・大津	538	70.6	26.4	2.0	0.9
	六合地区	203	65.0	30.0	1.5	3.4
	初倉地区	155	72.3	23.9	3.9	0.0
	伊久身・大長地区	40	80.0	20.0	0.0	0.0
	金谷地区	238	71.0	26.9	2.1	0.0
	川根地区	64	71.9	25.0	3.1	0.0
居住経験	生まれてからずっと島田市に居住している	503	72.4	25.4	1.6	0.6
	島田市出身で、市外へ転出した後、戻ってきた（Uターン）	274	67.5	27.4	3.6	1.5
	島田市外の出身で、転入してきた（Iターン）	426	69.0	28.2	1.6	1.2
	その他	37	83.8	10.8	5.4	0.0

【⑪地域の自然環境・景観の保全】

年齢別では、10 歳代・20 歳代の「重要」の割合が高い。地区別では、六合地区において、他の地域と比較して「重要」と考える割合が 36.6%と低い一方、川根地区においては 48.4%と最多であり地域によって大きな差が見られる。

（%）

		回答数	重要	どちらかといえば重要	どちらかといえば重要ではない	重要ではない
	全体	1237	42.2	47.3	8.7	1.8
年齢	10歳代	12	66.7	33.3	0.0	0.0
	20歳代	61	54.1	31.1	13.1	1.6
	30歳代	109	43.1	42.2	11.9	2.8
	40歳代	183	39.3	48.6	9.8	2.2
	50歳代	216	38.4	47.7	10.6	3.2
	60歳代	273	41.0	51.6	7.3	0.0
	70歳代	245	42.9	46.9	7.3	2.9
	80歳以上	135	45.2	49.6	5.2	0.0
居住地域	旧島田市内・大津	533	41.5	48.0	8.3	2.3
	六合地区	202	36.6	49.0	11.9	2.5
	初倉地区	154	42.2	44.8	11.0	1.9
	伊久身・大長地区	40	42.5	52.5	5.0	0.0
	金谷地区	237	47.7	45.1	6.8	0.4
	川根地区	64	48.4	43.8	6.3	1.6
居住経験	生まれてからずっと島田市に居住している	500	43.0	47.0	7.8	2.2
	島田市出身で、市外へ転出した後、戻ってきた（Uターン）	273	37.7	48.0	12.5	1.8
	島田市外の出身で、転入してきた（Iターン）	423	43.5	47.0	8.0	1.4
	その他	36	50.0	47.2	2.8	0.0

7　デジタル活用についておたずねします。

設問 17　島田市の取組の中で、デジタル化が進むことを特に期待する分野は何ですか？

「医療・保険」と回答した割合が最も高く（17.6%）、次いで「行政手続き（17.0%）」となっている。1 割を超えた項目は「医療・保険」「行政手続き」「防災・消防（11.4%）」であった。

【N=1214】

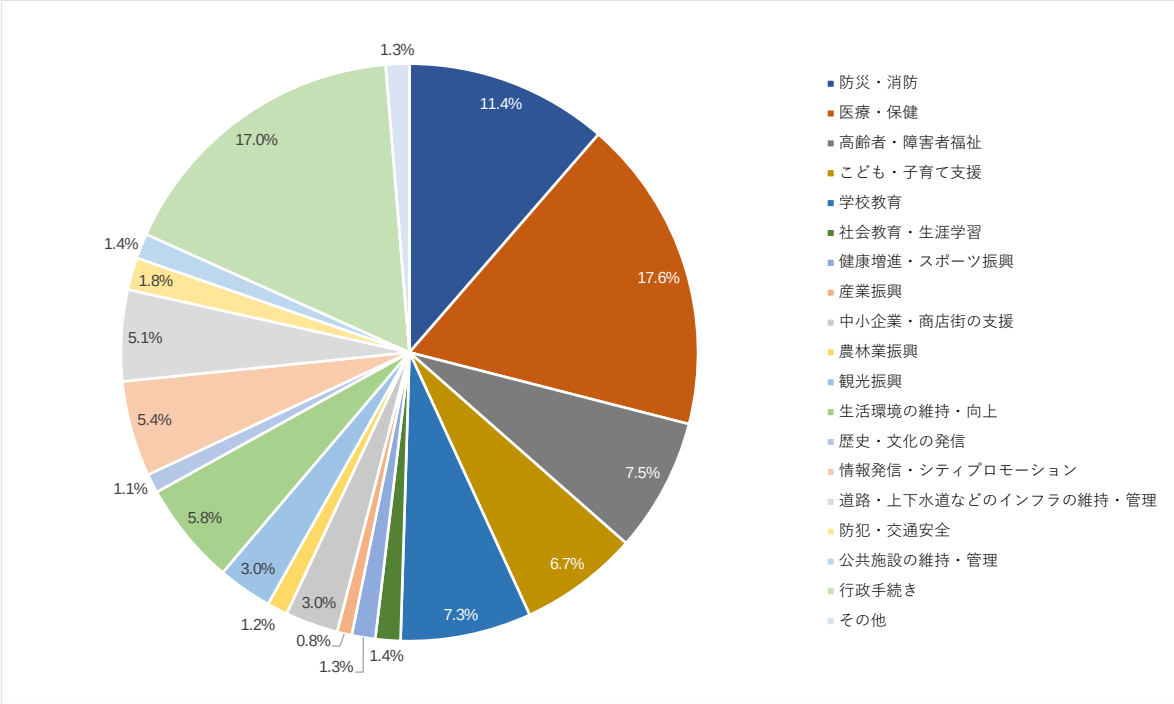

年齢別では、30 歳代・40 歳代においては、「子ども・子育て支援」の割合が、50 歳代・60 歳代においては、「行政手続き」の割合が、80 歳代においては、「高齢者・障碍者福祉」の割合が高くなる。職業別では、会社員においては「行政手続き」、自営業においては「中小企業・商店街の支援」「農林業振興」「高齢者・障碍者福祉」の割合が高く、また、派遣社員においては、「防災・消防」「医療・保健」の割合が高い。

(%)

		回答数	防災・消防	医療・保健	高齢者・障害者福祉	こども・子育て支援	学校教育	社会教育・生涯学習	健康増進・スポーツ振興	産業振興	中小企業・商店街の支援	農林業振興	観光振興	生活環境の維持・向上	歴史・文化の発信	情報発信・シティプロモーション	道路・上下水道などのインフラの維持・管理	防犯・交通安全	公共施設の維持・管理	行政手続き	その他
	全体	1214	11.4	17.6	7.5	6.7	7.3	1.4	1.3	0.8	3.0	1.2	3.0	5.8	1.1	5.4	5.1	1.8	1.4	17.0	1.3
年齢	10歳代	12	8.3	0.0	8.3	0.0	33.3	0.0	0.0	0.0	0.0	0.0	0.0	0.0	0.0	8.3	0.0	16.7	8.3	16.7	0.0
	20歳代	60	10.0	20.0	3.3	10.0	6.7	0.0	1.7	0.0	3.3	1.7	5.0	3.3	0.0	8.3	5.0	6.7	0.0	13.3	1.7
	30歳代	104	11.5	15.4	2.9	21.2	10.6	1.0	1.0	1.0	3.8	0.0	2.9	1.9	1.0	2.9	1.9	1.0	1.0	19.2	0.0
	40歳代	178	11.8	17.4	3.9	12.4	13.5	0.6	1.1	0.0	2.8	1.7	2.2	7.3	0.0	3.9	2.8	0.6	1.1	15.7	1.1
	50歳代	210	10.0	21.0	4.3	3.3	6.2	1.4	1.0	0.0	2.9	0.5	4.3	8.6	1.0	6.2	3.8	1.0	0.5	23.3	1.0
	60歳代	270	14.1	15.9	7.0	3.7	7.0	1.9	0.7	1.1	3.7	0.7	4.1	3.7	1.5	6.3	3.0	1.1	1.9	22.2	0.4
	70歳代	235	12.3	16.6	9.4	2.6	4.3	2.1	2.6	2.6	3.0	2.6	1.7	6.4	1.3	5.5	9.8	1.3	1.7	12.8	1.7
	80歳以上	142	7.0	20.4	19.7	5.6	2.1	1.4	0.7	0.0	1.4	0.7	2.1	7.0	2.1	4.2	9.2	4.2	2.1	5.6	4.2
職業（勤務先の業種）	会社（団体）役員	39	15.4	7.7	2.6	10.3	5.1	0.0	2.6	2.6	7.7	0.0	5.1	7.7	2.6	2.6	2.6	0.0	2.6	23.1	0.0
	会社員（団体職員）	344	9.6	19.2	4.4	8.7	11.0	0.3	1.7	0.3	3.8	0.3	2.6	6.1	0.9	4.7	3.2	2.0	0.3	20.3	0.6
	公務員	54	7.4	20.4	0.0	16.7	7.4	1.9	0.0	0.0	0.0	0.0	1.9	7.4	0.0	11.1	1.9	1.9	0.0	20.4	1.9
	自営業（商工サービス業）	49	8.2	20.4	4.1	6.1	4.1	0.0	0.0	2.0	12.2	2.0	4.1	4.1	0.0	6.1	8.2	2.0	2.0	12.2	2.0
	自営業（農林漁業）	37	8.1	18.9	13.5	2.7	2.7	0.0	5.4	2.7	0.0	16.2	0.0	2.7	0.0	2.7	5.4	0.0	0.0	16.2	2.7
	専業主婦（夫）	115	14.8	11.3	8.7	4.3	9.6	5.2	0.9	0.9	0.9	1.7	1.7	7.0	1.7	5.2	6.1	0.0	2.6	16.5	0.9
	派遣職員	16	25.0	37.5	6.3	12.5	0.0	0.0	0.0	0.0	0.0	0.0	0.0	0.0	0.0	0.0	6.3	6.3	0.0	6.3	0.0
	パート・アルバイト	195	14.4	16.9	6.7	5.6	7.2	2.1	0.5	1.0	3.6	1.0	4.1	4.6	1.0	7.2	3.1	1.0	2.1	16.9	1.0
	学生	20	10.0	20.0	5.0	5.0	15.0	0.0	0.0	0.0	0.0	5.0	5.0	0.0	0.0	10.0	0.0	10.0	5.0	10.0	0.0
	無職	302	10.6	17.9	12.6	4.0	4.0	1.7	1.7	0.7	1.7	0.3	3.6	6.3	1.3	5.0	8.6	2.3	1.7	13.6	2.6
	その他	36	13.9	19.4	11.1	8.3	2.8	0.0	0.0	2.8	2.8	0.0	0.0	5.6	0.0	2.8	5.6	2.8	2.8	19.4	0.0

設問 18　あなたは、次のような場面でマイナンバーカードを利用したことがありますか？　＜複数選択＞

マイナンバーカードは、病院で保険証として利用される場合が最も多く、次いで本人確認書類と回答した割合が多かった。他方、「利用したことがない」と回答した割合は３番目に多かった。

【N=1281】

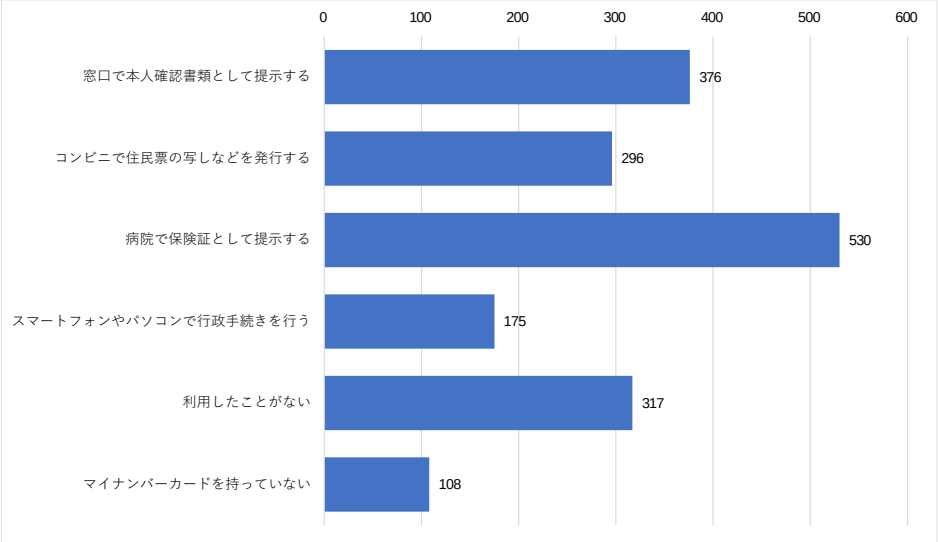

年齢別では、20 歳代から 60 歳代においては、「コンビニで住民票の写しなどを発行する」「スマートフォンやパソコンで行政手続きを行う」が高い。70 歳代から 80 歳代以上では、「病院で保険証として提示する」が高い。職業別では、会社員においては、「コンビニで住民票の写しなどを発行する」「スマートフォンやパソコンで行政手続きを行う」、加えて公務員においては、「窓口で本人確認書類として提示する」、専業主婦・派遣職員・無職においては、「病院で保険証として提示する」が高い。

（%）

		回答数	窓口で本人確認書類として提示する	コンビニで住民票の写しなどを発行する	病院で保険証として提示する	スマートフォンやパソコンで行政手続きを行う	利用したことがない	マイナンバーカードを持っていない
	全体	1281	29.4	23.1	41.4	13.7	24.7	8.4
年齢	10歳代	13	30.8	7.7	38.5	7.7	30.8	15.4
	20歳代	61	26.2	27.9	37.7	24.6	24.6	6.6
	30歳代	108	30.6	30.6	35.2	21.3	20.4	12.0
	40歳代	183	20.8	32.2	32.2	21.9	25.1	9.8
	50歳代	217	30.0	37.3	35.0	19.4	24.0	5.1
	60歳代	278	36.0	27.0	42.8	14.4	21.2	7.6
	70歳代	258	27.1	8.9	49.6	4.3	27.9	9.3
	80歳以上	160	29.4	3.1	49.4	1.3	29.4	9.4
職業（勤務先の業種）	会社（団体）役員	39	28.2	30.8	33.3	7.7	23.1	10.3
	会社員（団体職員）	354	26.0	36.4	38.4	22.3	22.3	7.9
	公務員	54	35.2	38.9	38.9	14.8	22.2	5.6
	自営業（商工サービス業）	55	29.1	21.8	41.8	14.5	21.8	9.1
	自営業（農林漁業）	41	24.4	9.8	34.1	9.8	34.1	12.2
	専業主婦（夫）	123	24.4	13.8	50.4	11.4	24.4	7.3
	派遣職員	16	31.3	50.0	43.8	6.3	25.0	0.0
	パート・アルバイト	203	30.5	25.1	37.4	14.8	26.6	5.4
	学生	20	30.0	20.0	15.0	20.0	35.0	15.0
	無職	332	33.1	7.5	47.3	4.5	25.6	11.4
	その他	37	32.4	27.0	32.4	18.9	29.7	5.4
家族構成	単身（ひとり暮らし）	107	30.8	21.5	39.3	7.5	25.2	13.1
	一世代（夫婦のみ）	293	31.4	20.1	49.1	10.6	22.9	5.1
	二世代（親と子）	632	27.5	25.3	37.7	16.1	25.8	9.2
	三世代（親と子と孫）	191	31.4	24.1	42.4	15.7	23.0	6.8
	兄弟姉妹	11	18.2	9.1	36.4	0.0	18.2	27.3
	その他	43	30.2	11.6	41.9	7.0	30.2	11.6
居住地域	旧島田市内・大津	549	31.0	25.9	38.4	14.9	23.7	10.0
	六合地区	210	30.5	25.2	39.5	16.7	29.5	4.8
	初倉地区	156	24.4	21.2	39.7	14.1	25.0	7.7
	伊久身・大長地区	43	34.9	27.9	46.5	9.3	16.3	7.0
	金谷地区	249	28.1	17.3	43.4	9.6	26.9	8.0
	川根地区	68	25.0	16.2	61.8	10.3	16.2	10.3

8　人口減少についておたずねします。

設問 19　あなたは、島田市の人口が減少していることを知っていましたか？

回答者の４人中３人は人口減少について認識している。年齢別では、若年層ほど認知していない割合が高い。

【N=1275】

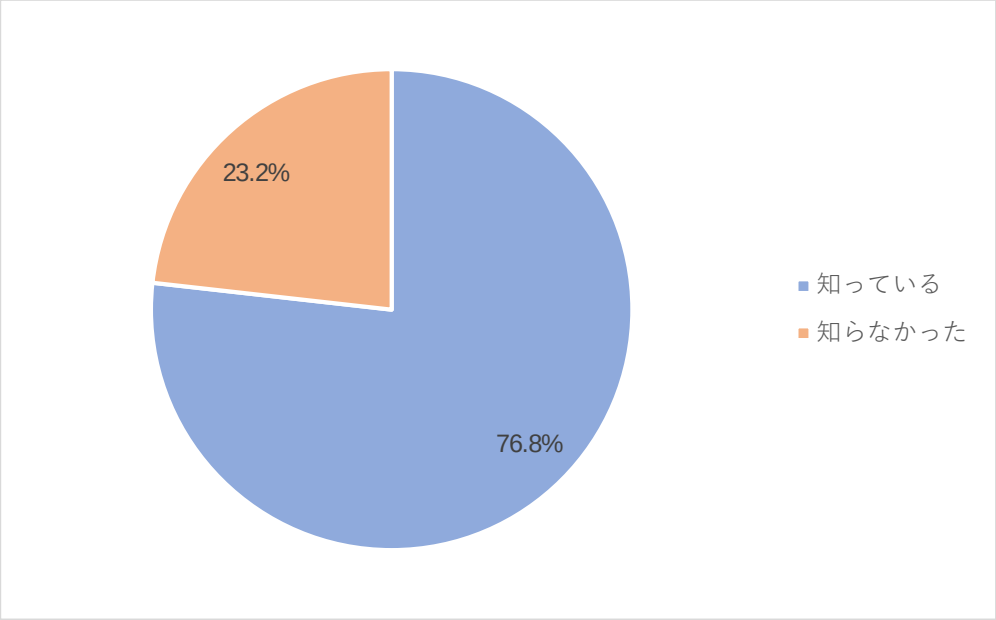

設問 20　あなたは人口減少が与える影響について、深刻であると感じるものは何ですか？　＜複数選択＞

「地域を支える若者や担い手の不足」の回答数が最も多く、次いで、「労働力不足による地域産業の衰退」であった。他方で「娯楽やスポーツ・文化などに触れる機会の減少」という回答数が最も少なかった。「特に深刻な影響はない」という回答が少ないことから、少なからず人口減少の影響を懸念する割合が多いことが推測される。

【N=1281】

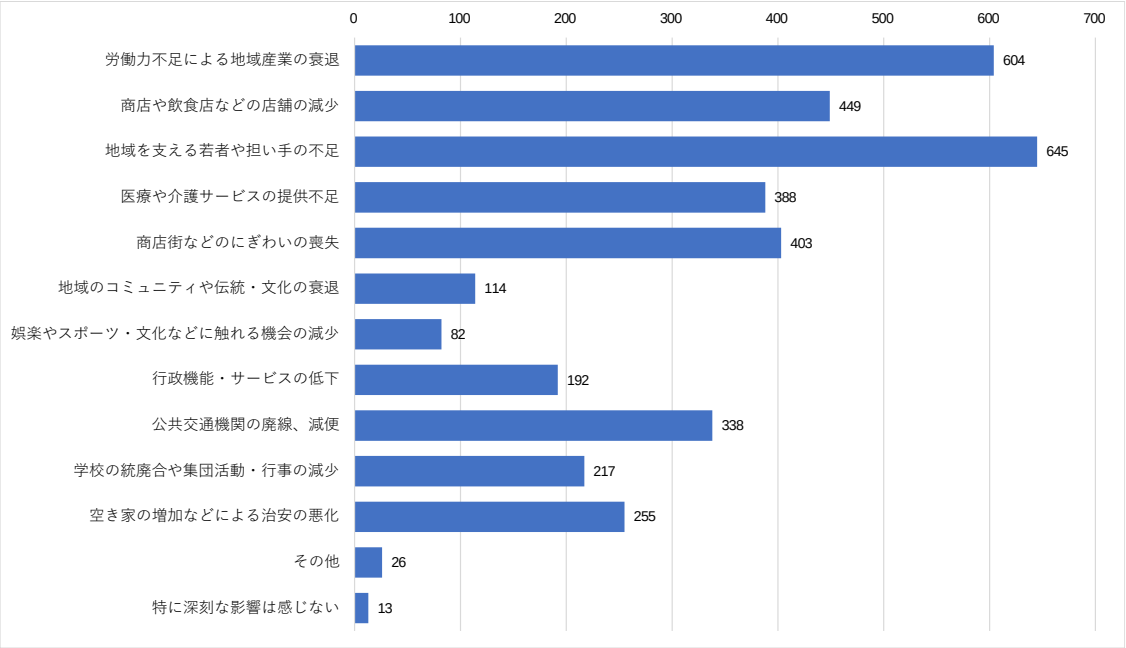

「労働力不足による地域産業の衰退」について、業種別では、会社（団体）役員の割合が高く、また、「地域を支える若者や担い手の不足」についても、自営業（農林漁業）に次いで２番目に割合が多い。年齢別では、ほぼ全ての項目で若年層よりも高齢層の割合が高い。居住地域別では、特に伊久身・大長地区が「交通機関の廃線、減便」及び「学校の統廃合や集団活動・行事の減少」への危機感が強い。

（%）

		回答数	労働力不足による地域産業の衰退	商店や飲食店などの店舗の減少	地域を支える若者や担い手の不足	医療や介護サービスの提供不足	商店街などのにぎわいの喪失	地域のコミュニティや伝統・文化の衰退	娯楽やスポーツ・文化などに触れる機会の減少	行政機能・サービスの低下	公共交通機関の廃線、減便	学校の統廃合や集団活動・行事の減少	空き家の増加などによる治安の悪化	その他	特に深刻な影響は感じない
	全体	1285	47.0	34.9	50.2	30.2	31.4	8.9	6.4	14.9	26.3	16.9	19.8	2.0	1.0
年齢	10歳代	13	53.8	23.1	46.2	23.1	23.1	7.7	23.1	7.7	38.5	7.7	0.0	0.0	0.0
	20歳代	60	43.3	31.7	48.3	23.3	20.0	15.0	11.7	11.7	25.0	13.3	13.3	6.7	5.0
	30歳代	108	40.7	42.6	42.6	31.5	26.9	5.6	12.0	19.4	14.8	24.1	15.7	2.8	1.9
	40歳代	184	51.1	34.2	43.5	31.0	33.7	9.2	7.6	16.8	26.6	17.4	20.1	0.0	1.1
	50歳代	218	47.7	38.1	43.6	35.8	29.4	7.3	8.7	15.6	28.0	13.3	18.8	2.8	0.9
	60歳代	277	46.6	33.6	56.0	30.3	31.4	8.7	3.6	15.5	26.4	20.2	18.4	1.8	0.0
	70歳代	258	45.0	33.3	55.8	29.1	35.3	9.3	2.3	14.3	25.6	16.7	22.1	1.9	0.8
	80歳以上	164	50.6	32.3	54.3	26.2	32.9	10.4	5.5	11.0	31.7	12.8	26.8	1.8	1.2
職業（勤務先の業種）	会社（団体）役員	39	59.0	30.8	61.5	25.6	38.5	5.1	12.8	7.7	17.9	12.8	12.8	5.1	2.6
	会社員（団体職員）	353	48.2	38.8	46.2	31.4	28.6	7.9	9.3	15.6	24.9	17.0	19.0	1.1	0.8
	公務員	55	43.6	38.2	47.3	40.0	18.2	9.1	7.3	18.2	29.1	18.2	14.5	3.6	1.8
	自営業（商工サービス業）	55	45.5	30.9	52.7	23.6	32.7	5.5	9.1	14.5	21.8	16.4	16.4	0.0	3.6
	自営業（農林漁業）	40	52.5	27.5	75.0	25.0	20.0	0.0	2.5	2.5	17.5	22.5	40.0	2.5	0.0
	専業主婦（夫）	125	46.4	31.2	46.4	32.0	31.2	13.6	5.6	16.0	27.2	19.2	28.0	0.0	0.8
	派遣職員	16	50.0	37.5	37.5	31.3	37.5	6.3	0.0	18.8	25.0	18.8	0.0	6.3	0.0
	パート・アルバイト	204	46.1	35.3	53.4	29.9	32.8	6.4	3.9	16.2	28.4	19.1	17.6	1.5	0.5
	学生	20	50.0	35.0	45.0	25.0	15.0	10.0	15.0	10.0	25.0	5.0	0.0	20.0	0.0
	無職	331	45.3	32.3	52.9	29.9	34.7	11.5	4.2	14.8	29.6	15.7	20.2	2.7	0.9
	その他	38	44.7	39.5	34.2	26.3	44.7	13.2	0.0	21.1	15.8	10.5	28.9	0.0	2.6
居住地域	旧島田市内・大津	553	48.1	36.5	47.9	28.6	35.4	10.3	8.5	14.8	23.9	14.6	18.8	1.6	0.9
	六合地区	211	44.5	30.8	48.3	37.0	30.8	7.6	5.7	19.0	19.9	12.8	18.5	3.3	0.9
	初倉地区	155	47.7	32.9	49.7	31.0	29.0	9.0	5.8	11.0	28.4	25.2	21.3	1.3	1.3
	伊久身・大長地区	44	31.8	27.3	50.0	36.4	31.8	4.5	2.3	6.8	40.9	38.6	20.5	2.3	2.3
	金谷地区	248	47.6	40.7	52.4	27.8	26.6	7.3	4.8	16.5	31.0	14.5	21.8	1.6	1.2
	川根地区	68	51.5	25.0	69.1	25.0	22.1	10.3	1.5	11.8	33.8	19.1	22.1	4.4	0.0

9　SDGｓについておたずねします。

設問 21　あなたは、ＳＤＧｓについて知っていますか？

SDGs について、内容まで理解している割合は 46%で、見聞きしたこともないという回答は 1 割ほど見られた。

【N=1255】

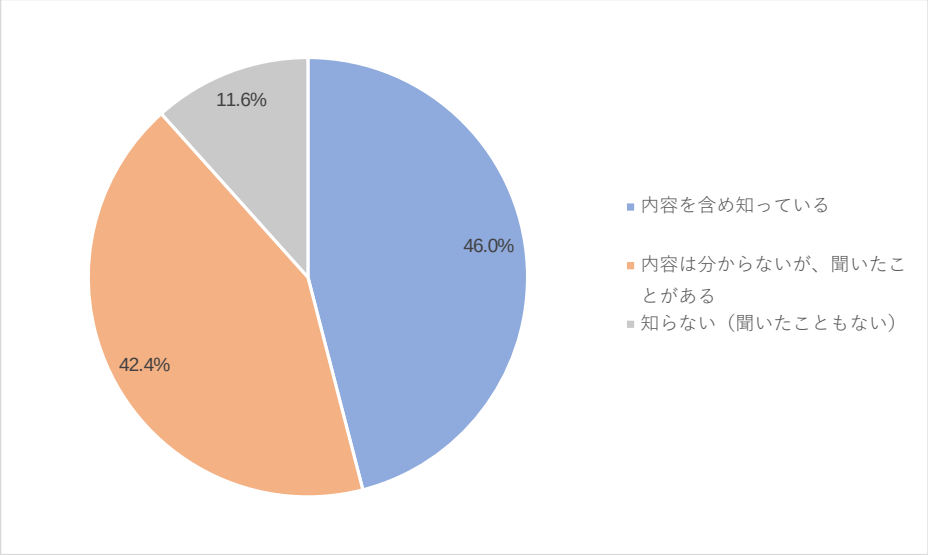

年齢別では、特に 70 歳以上の高齢者が知らない割合が高く、職種別では「自営業（農林漁業）」「無職」について知っている割合が小さかった。また、二世代（親と子）の世帯は５割以上が、三世代（親と子と孫）の世帯は４割弱が「内容を含め知っている」と回答しており、家族構成によって大きな差が見られる。さらに、地区別では、「内容を含め知っている」と回答した割合が、川根地区では 25%、旧島田市内・大津地区では 50%で約 2 倍の差があり、居住地区によっても大きな差が見られた。

(%)

		回答数	内容を含め知っている	内容は分からないが、聞いたことがある	知らない（聞いたこともない）
	全体	1255	46.0	42.4	11.6
年齢	10歳代	13	61.5	30.8	7.7
	20歳代	60	51.7	46.7	1.7
	30歳代	108	57.4	37.0	5.6
	40歳代	182	61.5	35.7	2.7
	50歳代	213	55.9	39.0	5.2
	60歳代	276	52.9	38.4	8.7
	70歳代	249	28.1	52.6	19.3
	80歳以上	151	17.9	49.7	32.5
職業（勤務先の業種）	会社（団体）役員	38	65.8	26.3	7.9
	会社員（団体職員）	353	58.1	38.0	4.0
	公務員	55	70.9	25.5	3.6
	自営業（商工サービス業）	47	46.8	46.8	6.4
	自営業（農林漁業）	38	26.3	57.9	15.8
	専業主婦（夫）	125	41.6	44.8	13.6
	派遣職員	15	33.3	53.3	13.3
	パート・アルバイト	203	47.3	43.3	9.4
	学生	20	85.0	10.0	5.0
	無職	317	30.0	46.7	23.3
	その他	38	23.7	68.4	7.9
家族構成	単身（ひとり暮らし）	104	38.5	45.2	16.3
	一世代（夫婦のみ）	280	43.9	43.2	12.9
	二世代（親と子）	623	51.2	39.6	9.1
	三世代（親と子と孫）	189	39.2	47.1	13.8
	兄弟姉妹	11	27.3	54.5	18.2
	その他	44	36.4	47.7	15.9
居住地域	旧島田市内・大津	542	50.0	39.9	10.1
	六合地区	208	48.1	40.9	11.1
	初倉地区	156	44.9	41.0	14.1
	伊久身・大長地区	42	40.5	52.4	7.1
	金谷地区	237	42.6	46.0	11.4
	川根地区	63	25.4	52.4	22.2

設問 22　以下は、身近な生活の中でＳＤＧｓのゴールにつながる取り組みの一例です。あなたが普段から心がけていることは何ですか？

「あいさつや他者への思いやりを心がけること」や「健康診断を受診すること」、「ごみを減らすこと」の回答数が突出して多い。他方で、「パラスポーツを体験すること」や「外国の方と交流すること」については、50 件未満と非常に回答数が少なかった。

【N=1285】

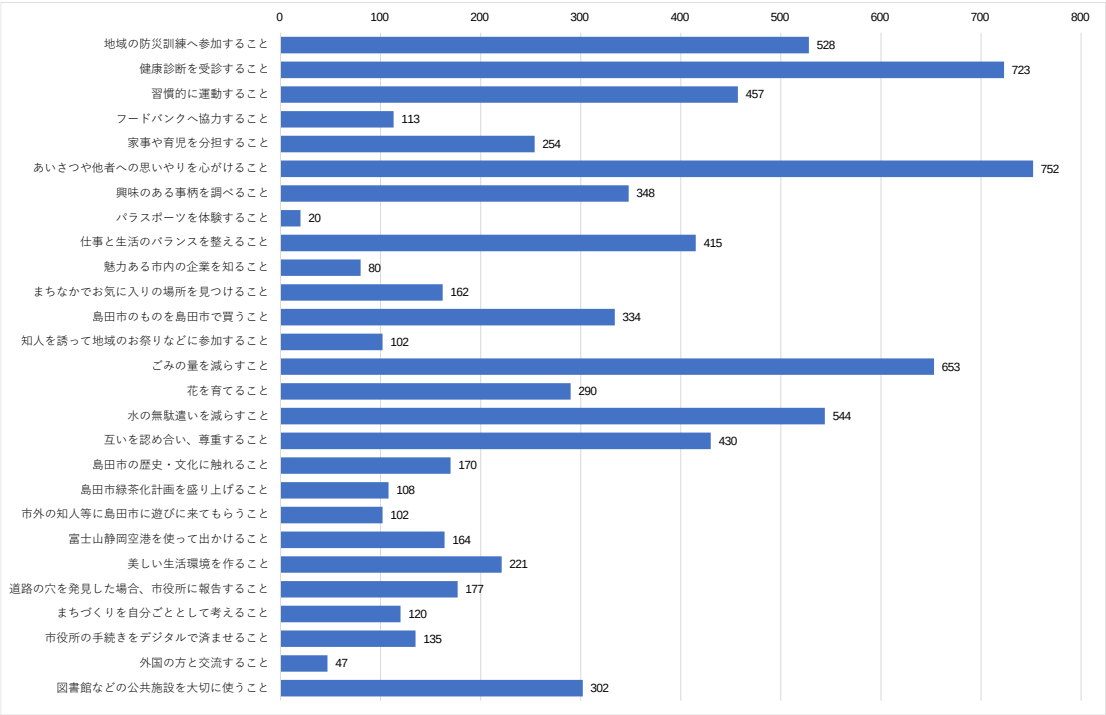

「あいさつや他者への思いやりを心がけること」について、年齢別では若年層より高齢層の方が割合が高く、約 7 割を占めている。「健康診断を受診すること」について、居住地域別では、伊久身・大長地区が約 75%と突出して割合が高い。「ごみを減らすこと」について、若年層より高齢層の方が割合が高く、20%以上の差が見られる。

(%)

		回答数	地域の防災訓練へ参加すること	健康診断を受診すること	習慣的に運動すること	フードバンクへ協力すること	家事や育児を分担すること	あいさつや他者への思いやりを心がけること	興味のある事柄を調べること	パラスポーツを体験すること	仕事と生活のバランスを整えること	魅力ある市内の企業を知ること	まちなかでお気に入りの場所を見つけること	島田市のものを島田市で買うこと	知人を誘って地域のお祭りなどに参加すること	ごみの量を減らすこと	花を育てること	水の無駄遣いを減らすこと	互いを認め合い、尊重すること	島田市の歴史・文化に触れること	島田市緑茶化計画を盛り上げること	市外の知人等に島田市に遊びに来てもらうこと	富士山静岡空港を使って出かけること	美しい生活環境を作ること	道路の穴を発見した場合、市役所に報告すること	まちづくりを自分ごととして考えること	市役所の手続きをデジタルで済ませること	外国の方と交流すること	図書館などの公共施設を大切に使うこと
	全体	1253	42.1	57.7	36.5	9.0	20.3	60.0	27.8	1.6	33.1	6.4	12.9	26.7	8.1	52.1	23.1	43.4	34.3	13.6	8.6	8.1	13.1	17.6	14.1	9.6	10.8	3.8	24.1
年齢	10歳代	13	38.5	23.1	23.1	7.7	0.0	46.2	30.8	15.4	23.1	23.1	30.8	15.4	30.8	15.4	0.0	38.5	15.4	23.1	7.7	15.4	0.0	7.7	7.7	0.0	15.4	7.7	30.8
	20歳代	60	15.0	45.0	26.7	1.7	20.0	41.7	20.0	5.0	40.0	3.3	11.7	18.3	13.3	30.0	5.0	30.0	16.7	8.3	10.0	5.0	6.7	11.7	5.0	6.7	6.7	5.0	18.3
	30歳代	107	29.9	47.7	30.8	5.6	38.3	52.3	26.2	0.9	39.3	10.3	15.0	23.4	14.0	30.8	10.3	31.8	27.1	11.2	3.7	9.3	11.2	9.3	3.7	5.6	11.2	2.8	30.8
	40歳代	181	28.7	50.8	24.9	9.9	29.3	55.2	30.9	1.1	42.5	4.4	14.9	21.5	11.0	47.0	11.6	42.0	32.6	10.5	6.1	5.5	9.9	9.9	7.2	6.6	11.6	3.3	27.6
	50歳代	216	29.6	58.3	30.1	14.8	20.4	52.3	26.9	1.9	48.1	6.0	8.8	21.8	3.7	54.2	14.4	42.6	34.7	10.2	8.8	6.9	13.9	13.9	13.4	7.9	17.6	1.9	20.4
	60歳代	277	51.6	66.4	36.1	6.5	18.1	64.6	30.0	0.4	35.0	3.6	13.7	24.2	4.3	56.7	27.1	47.3	32.9	14.8	6.9	5.1	15.5	20.2	10.5	9.0	13.7	5.4	25.3
	70歳代	245	55.1	58.8	49.8	8.6	13.9	66.1	26.9	1.2	22.0	4.9	12.7	33.5	9.0	57.6	36.7	46.9	37.1	13.1	7.8	8.6	14.7	23.7	20.4	11.4	5.3	3.7	21.2
	80歳以上	151	57.0	62.9	47.0	9.9	13.2	72.2	26.5	2.6	8.6	13.2	11.9	39.1	7.9	64.9	38.4	46.4	47.0	23.2	18.5	17.9	13.2	25.2	31.1	17.2	4.0	4.0	23.2
職業（勤務先の業種）	会社（団体）役員	39	30.8	64.1	33.3	5.1	25.6	61.5	30.8	0.0	51.3	10.3	17.9	28.2	17.9	48.7	20.5	30.8	35.9	17.9	5.1	12.8	20.5	20.5	7.7	10.3	25.6	0.0	25.6
	会社員（団体職員）	350	30.6	54.0	28.9	8.9	21.4	49.1	25.1	1.4	43.7	4.9	10.0	21.4	7.7	43.4	14.0	39.4	28.9	10.0	6.3	5.4	13.1	13.7	6.3	6.0	14.3	3.4	20.6
	公務員	53	34.0	67.9	32.1	5.7	41.5	52.8	30.2	0.0	49.1	9.4	13.2	26.4	5.7	47.2	5.7	37.7	28.3	20.8	11.3	3.8	15.1	11.3	15.1	11.3	13.2	3.8	24.5
	自営業（商工サービス業）	53	47.2	54.7	37.7	3.8	18.9	79.2	43.4	1.9	47.2	7.5	18.9	28.3	5.7	50.9	28.3	39.6	37.7	15.1	11.3	5.7	13.2	15.1	20.8	13.2	9.4	7.5	15.1
	自営業（農林漁業）	38	65.8	68.4	26.3	5.3	15.8	60.5	21.1	2.6	39.5	5.3	5.3	21.1	7.9	55.3	34.2	47.4	36.8	7.9	28.9	7.9	10.5	13.2	28.9	13.2	10.5	2.6	13.2
	専業主婦（夫）	126	54.0	60.3	48.4	12.7	15.9	71.4	33.3	1.6	14.3	4.0	16.7	33.3	7.9	67.5	40.5	60.3	40.5	15.1	11.9	14.3	15.1	23.8	16.7	8.7	6.3	3.2	31.0
	派遣職員	16	25.0	68.8	43.8	0.0	25.0	62.5	18.8	0.0	43.8	12.5	18.8	25.0	6.3	43.8	6.3	37.5	31.3	18.8	6.3	12.5	12.5	12.5	0.0	12.5	31.3	6.3	25.0
	パート・アルバイト	204	41.2	63.2	27.5	12.7	21.6	62.7	26.5	1.5	50.0	3.4	10.3	21.1	6.4	52.5	20.6	38.7	28.9	7.8	3.4	4.4	10.8	14.7	8.8	5.9	8.8	3.4	25.5
	学生	20	35.0	20.0	35.0	5.0	25.0	45.0	25.0	10.0	30.0	20.0	25.0	25.0	30.0	45.0	5.0	55.0	25.0	30.0	10.0	20.0	5.0	20.0	15.0	15.0	10.0	15.0	35.0
	無職	312	51.6	55.8	47.4	8.7	15.7	65.1	27.2	1.3	8.0	9.0	13.1	32.7	7.7	57.4	31.1	45.2	40.7	17.6	9.6	10.6	12.5	22.8	23.1	14.4	7.1	4.2	26.6
	その他	35	42.9	62.9	45.7	5.7	25.7	62.9	31.4	2.9	45.7	5.7	25.7	34.3	11.4	51.4	28.6	48.6	45.7	20.0	14.3	11.4	20.0	20.0	22.9	8.6	5.7	0.0	17.1
家族構成	単身（ひとり暮らし）	100	41.0	57.0	41.0	7.0	4.0	66.0	26.0	1.0	33.0	3.0	11.0	30.0	8.0	52.0	21.0	46.0	33.0	11.0	8.0	7.0	10.0	12.0	16.0	11.0	12.0	2.0	19.0
	一世代（夫婦のみ）	277	49.1	64.6	45.5	7.9	13.4	62.5	29.6	1.4	26.4	8.3	14.1	29.2	4.7	60.3	33.2	48.7	36.8	15.9	8.7	10.5	17.3	26.7	17.3	12.6	11.2	4.7	22.4
	二世代（親と子）	632	40.2	57.8	33.4	9.3	24.4	57.1	27.5	2.1	35.4	6.3	13.0	23.9	8.9	47.8	19.1	39.2	33.2	13.4	8.7	7.4	12.3	14.9	11.6	8.5	10.3	3.8	23.4
	三世代（親と子と孫）	191	40.3	52.4	31.4	9.9	27.7	62.3	27.2	1.0	36.6	6.8	11.0	27.2	9.9	57.6	23.6	49.2	32.5	12.0	8.4	7.9	11.5	12.6	15.7	6.3	11.5	3.1	29.8
	兄弟姉妹	9	55.6	44.4	44.4	11.1	11.1	44.4	22.2	0.0	11.1	0.0	11.1	77.8	11.1	33.3	0.0	33.3	55.6	11.1	0.0	11.1	11.1	22.2	44.4	22.2	11.1	0.0	55.6
	その他	40	32.5	42.5	35.0	10.0	12.5	67.5	27.5	0.0	30.0	2.5	17.5	30.0	10.0	45.0	27.5	40.0	42.5	15.0	10.0	7.5	10.0	30.0	15.0	12.5	7.5	5.0	22.5
居住地域	旧島田市内・大津	534	41.4	54.5	38.8	9.2	20.6	57.7	27.2	1.5	30.5	6.0	11.6	29.2	8.2	51.1	23.4	43.1	30.1	16.5	6.6	7.3	10.1	16.7	10.9	10.5	10.9	2.6	27.3
	六合地区	206	37.4	54.4	35.0	9.7	20.4	52.9	25.7	0.5	34.0	8.7	11.7	19.4	5.8	51.9	22.8	45.1	31.6	11.2	7.8	5.8	13.6	16.0	12.6	10.2	12.1	5.8	20.4
	初倉地区	156	36.5	63.5	31.4	8.3	19.9	67.9	30.8	3.2	38.5	5.1	15.4	21.2	8.3	48.1	25.0	46.8	42.3	9.6	12.2	9.6	22.4	17.9	15.4	7.1	10.3	4.5	17.9
	伊久身・大長地区	43	46.5	74.4	32.6	11.6	18.6	65.1	23.3	2.3	25.6	2.3	9.3	32.6	7.0	62.8	20.9	51.2	27.9	7.0	11.6	7.0	14.0	18.6	25.6	4.7	14.0	4.7	14.0
	金谷地区	244	47.5	60.7	37.3	9.4	20.1	62.7	28.3	2.0	34.8	7.0	13.9	26.6	8.6	55.7	21.7	40.2	39.8	13.5	10.7	10.7	13.1	20.1	17.6	8.6	10.2	4.1	25.0
	川根地区	63	55.6	58.7	30.2	4.8	22.2	68.3	31.7	0.0	36.5	6.3	19.0	38.1	12.7	50.8	25.4	38.1	39.7	11.1	9.5	11.1	11.1	19.0	22.2	12.7	6.3	3.2	28.6
居住年数	2年未満	23	13.0	56.5	39.1	0.0	13.0	34.8	21.7	0.0	47.8	4.3	17.4	26.1	4.3	26.1	8.7	30.4	30.4	8.7	21.7	4.3	17.4	8.7	4.3	13.0	13.0	4.3	26.1
	2年以上5年未満	35	17.1	40.0	22.9	11.4	25.7	42.9	28.6	0.0	48.6	2.9	17.1	17.1	14.3	28.6	0.0	22.9	25.7	11.4	5.7	11.4	11.4	14.3	5.7	2.9	5.7	2.9	25.7
	5年以上10年未満	51	31.4	51.0	25.5	11.8	31.4	54.9	33.3	3.9	35.3	3.9	21.6	27.5	5.9	54.9	21.6	41.2	35.3	11.8	7.8	5.9	17.6	19.6	5.9	9.8	9.8	11.8	33.3
	10年以上20年未満	138	33.3	52.2	26.1	10.1	25.4	56.5	24.6	2.2	42.0	7.2	13.0	15.2	8.7	46.4	12.3	37.0	27.5	9.4	5.1	6.5	9.4	13.0	5.8	5.1	10.1	2.2	29.0
	20年以上	1004	45.3	59.5	38.8	8.9	18.9	62.1	28.0	1.5	30.9	6.6	12.2	28.5	8.0	54.3	25.9	45.4	35.6	14.4	8.9	8.5	13.2	18.4	16.2	10.3	11.1	3.6	22.7
居住経験	生まれてからずっと島田市に居住している	506	45.3	55.9	34.4	7.3	17.6	58.3	24.5	1.6	29.6	6.3	10.5	27.7	8.1	52.2	22.1	42.5	31.6	14.6	9.5	7.5	11.5	17.8	16.0	9.7	9.9	2.6	20.6
	島田市出身で、市外へ転出した後、戻ってきた（Uターン）	277	37.2	61.0	37.9	10.8	20.6	57.8	32.5	1.4	35.4	5.8	14.8	26.7	9.4	47.7	20.2	37.9	30.3	17.0	7.2	8.3	13.0	16.2	12.6	7.2	13.0	6.5	22.7
	島田市外の出身で、転入してきた（Iターン）	426	41.1	57.7	35.9	9.9	23.7	61.5	27.9	1.6	36.6	6.8	14.6	24.4	7.5	53.3	26.1	47.7	39.0	11.0	8.0	8.9	14.1	18.8	12.7	10.6	10.8	3.8	28.2
	その他	41	46.3	58.5	56.1	9.8	17.1	82.9	34.1	2.4	24.4	7.3	12.2	31.7	4.9	68.3	26.8	43.9	46.3	4.9	12.2	7.3	22.0	12.2	14.6	12.2	4.9	0.0	34.1

10　これからの目指すべきまちづくりのイメージについておたずねします。

自由記述式の設問については、回答に使われた単語やフレーズを、出現頻度や品詞により大きさや色を変えて視覚的に表現するワードクラウドという手法にて表示。

【文字のサイズ】　大きい　→　出現頻度が多い　　小さい　→　出現頻度が少ない
【文字の色】　名詞　→　青色　　動詞　→　赤色　　形容詞　→　緑色

設問 23　第２次島田市総合計画の掲げる将来像「笑顔あふれる　安心のまち　島田」をもとに、これからの目指すべきまちのイメージなどを自由に記してください。

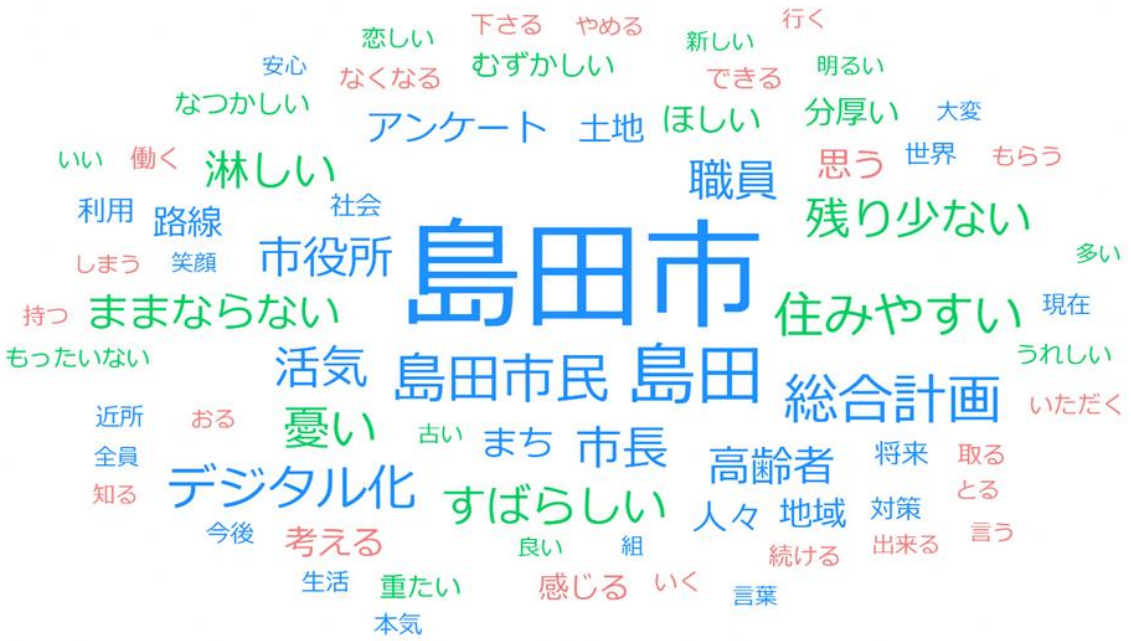
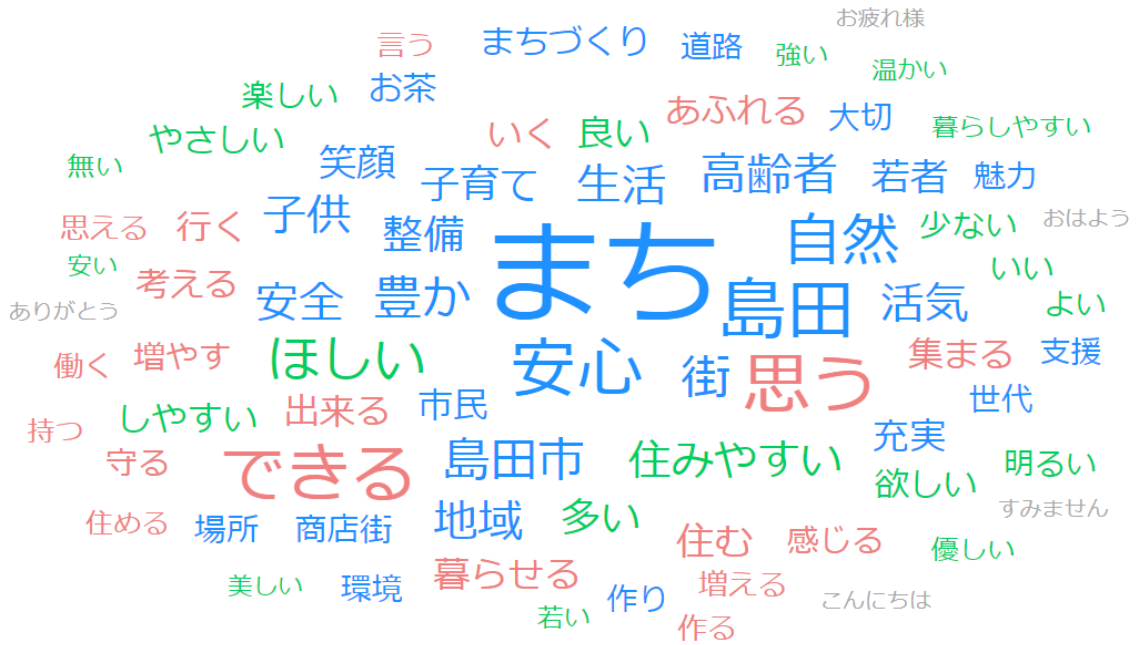
設問 24　書き足りなかったこと、より具体的な提案（アイデア）、夢などお持ちでしたら、是非、お聞かせください。