令和6年度
島田市総合計画の策定に係る市民アンケート集計結果

＜第3次島田市総合計画＞

サマリー①

◻ 島田市の住みごこちについて

- 住民の86%が「住みやすい」もしくは「どちらかといえば住みやすい」と回答。85%がこれからも住み続けたい意向がある。居住地区で住みごこちに大きな差が見られる。
- 住みやすさの理由は、「生まれ故郷であること」や「自然の豊かさ」が挙げられ、住みにくさの理由には、「まちに活気がないこと」や「日常生活を送る上で不便であること」が挙げられる。

◻ いまの島田市とこれからのまちづくりについて

- 島田市が目指す将来像のまちに「なっていると思う」もしくは「やや思う」と回答した割合は4割強で、「どちらでもない」と回答した割合とほぼ同程度であった。
- 各政策分野が目指すまちの姿の実現性について、「防災・福祉・健康」及び「環境・自然・生活」分野では、約7割がポジティブな回答であったが、「経済・産業」及び「行財政」分野は、約7割がネガティブな回答であった。「経済・産業」分野では、UIJターンの促進や就職支援、まちのにぎわい創出関連の取組、「行財政」分野では、地域に関する情報提供、市政の透明化に関する取組に対するニーズが多い。

◻ 島田市内の活動地域について

- 日常生活に欠かせない飲食料品や日用品のお店の利用時は、「中心拠点（島田駅周辺）」と回答した割合が約半数を占めており、「金谷地区」「六合地区」が続く。
- 「中心拠点（島田駅周辺）」の利用頻度は、「ほぼ毎日」「週に1～2回」と回答した割合がそれぞれ3割と、日常生活に欠かせない拠点となっている。

サマリー②

□ あなたの普段の活動地域について

- 域内の移動手段は自家用車が多数を占めており、一部、運転が難しい学生や免許返納後の高齢者は自転車やバスを利用している。

□ 居住地域のまちづくりについて

- 「福祉・医療・介護の充実（70.4%）」が最重要と考えられており、次いで「商店や企業の充実（62.5%）」「交通機関や道路の整備（61.8%）」と続く。

□ デジタルの活用について

- 回答者の4人に1人がマイナンバーカードを利用したことがなく、約100名が保有していない。保険証や本人確認証として利用される場合が多い。

□ 人口減少について

- 4人中3人は市の人口減少が進んでいることを認識しており、特に60歳以上の高齢層は8割を超えている。特に地域を支える担い手や労働力不足への懸念が強い。

□ SDGsについて

- 内容まで理解している割合は5割弱で、見聞きしたこともないという割合は1割見られた。挨拶や他人への思いやり、健康の維持、環境配慮といった行動を心がけている人が多い。

目次

調査概要 4
あなた自身についておたずねします（性別） 5
あなた自身についておたずねします（年齢） 6
あなた自身についておたずねします（主な職業（勤務先の業種）） 7
あなた自身についておたずねします（ご家族の構成） 8
あなた自身についておたずねします（居住地域） 9
あなた自身についておたずねします（居住年数） 10
あなた自身についておたずねします（居住経験） 11
島田市の住みごこちについておたずねします 12
島田市のどんなところに住みやすさを感じますか？ 14
島田市のどんなところに住みにくさを感じますか？ 16
これからも島田市に住み続けたいですか？ 18
島田市が掲げる将来像のようなまちになっていると思いますか？ 20
いまの島田市が各政策分野別に示すまちの姿になっていると思いますか？ 22
これからのまちづくりを進めていく上で、あなたが重要だと思う取組を教えてください。 30
あなたの普段の活動（利用）地域についておたずねします。 58
それぞれの拠点における活動（利用）頻度はどのくらいですか？ 71
現在のお住まいから、それぞれの拠点への主な交通手段は何ですか？ 77
今後、あなたが住んでいる地域が活性化していくために、重要だと思うことは何ですか？ 83
島田市の取組の中で、デジタル化が進むことを特に期待する分野は何ですか？ 95
あなたは、次のような場面でマイナンバーカードを利用したことがありますか？ 97
あなたは、島田市の人口が減少していることを知っていましたか？ 99
人口減少が与える影響について、深刻であると感じるものはありますか？ 100
あなたは、SDGsについて知っていますか？ 102
SDGsに関する取組の中で、あなたが普段から心がけていることは何ですか？ 103

調査概要

- 実施期間：令和6年9月18日～10月18日
- 対象：島田市在住の18歳以上の方
- 実施方法：郵送およびインターネットでの受付
- 配布数：3,000票
- 有効回答数：1,319票
- 有効回答率：43.9%

あなた自身についておたずねします。（性別）

■ 回答者の男女の割合は、男性が44.5%、女性が54.4%であった。

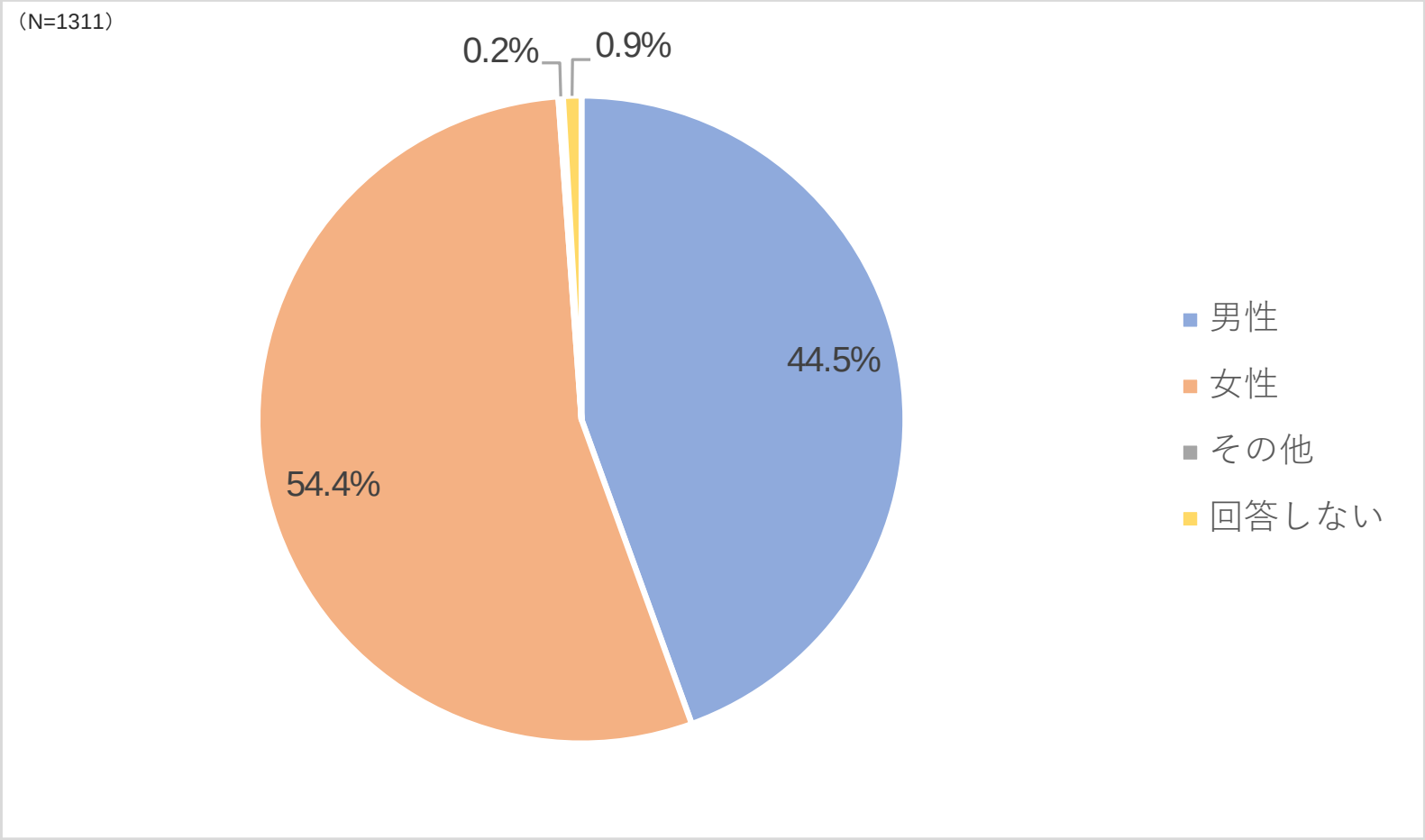

あなた自身についておたずねします。（年齢）

■　年齢別では、70歳代の割合が高く、20代、30代は10%未満とかなり低い回答割合となった。

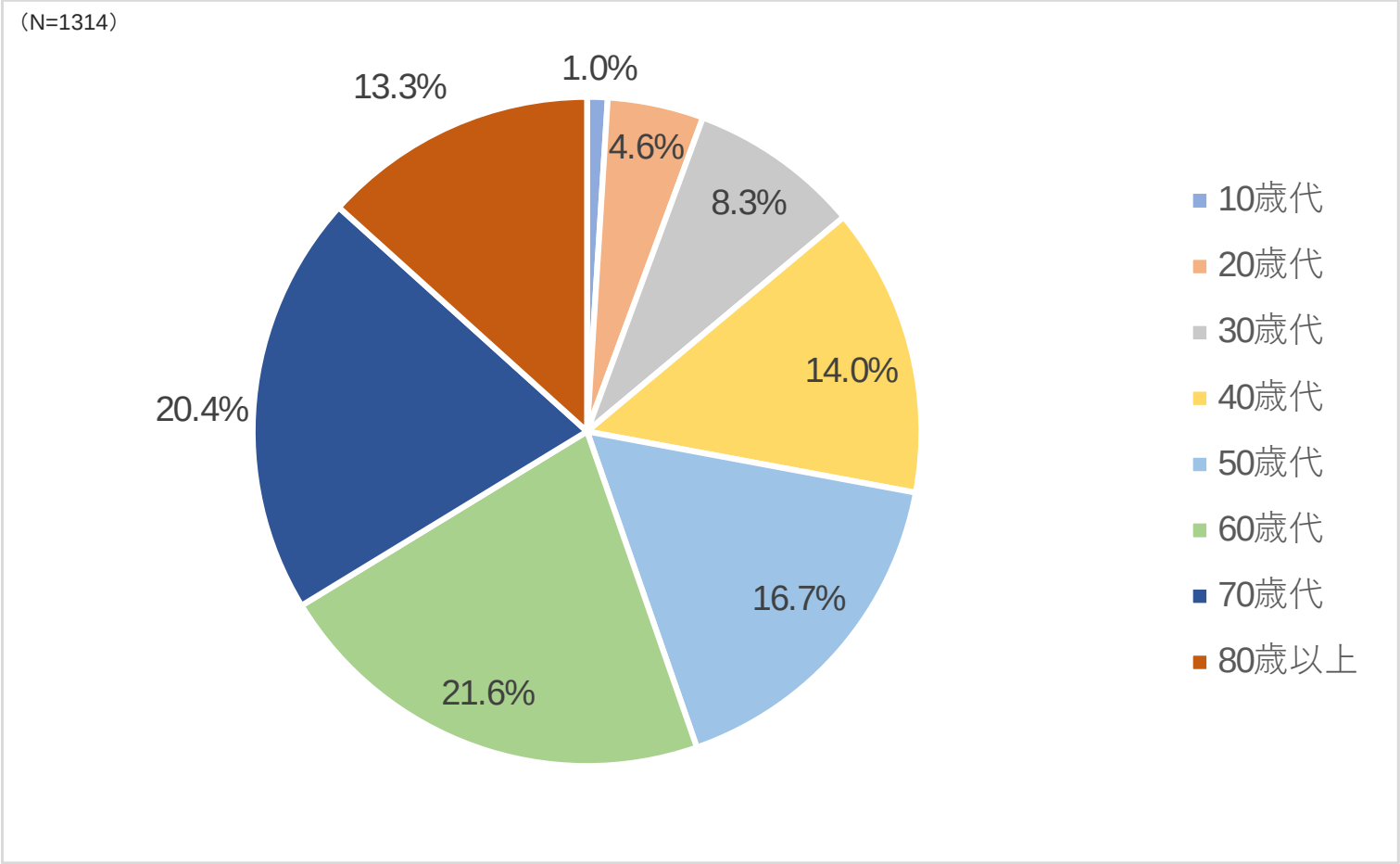

あなた自身についておたずねします。（主な職業（勤務先の業種））

■ 回答者のうち、会社員（団体職員）が27.3%と最も多く、次いで無職の割合が高い（26.5%）。

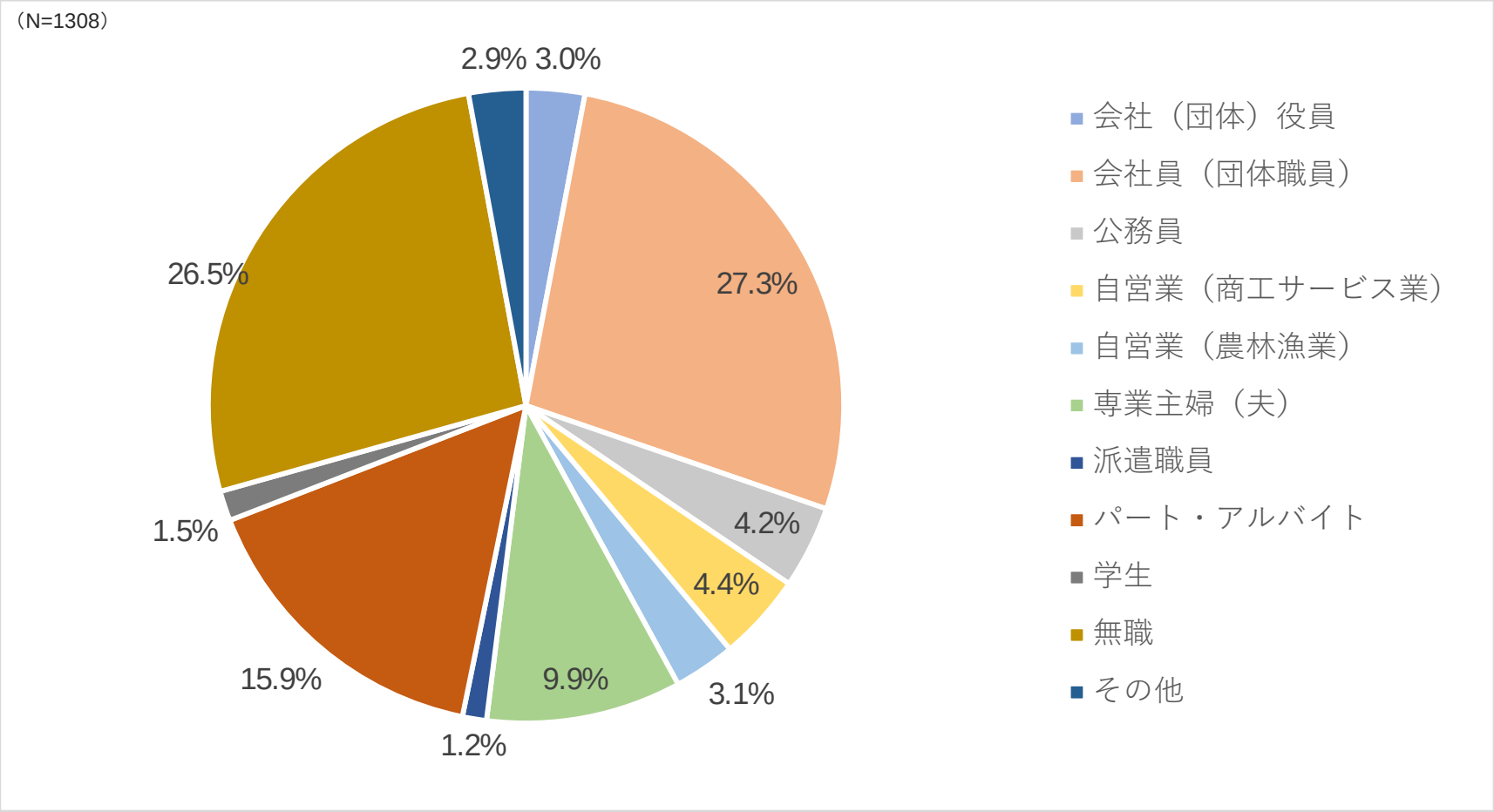

あなた自身についておたずねします。（ご家族の構成）

■ 家族構成は二世代が約半数を占めており、一世代はその半分以下の23.0%、三世代は15.0%であった。

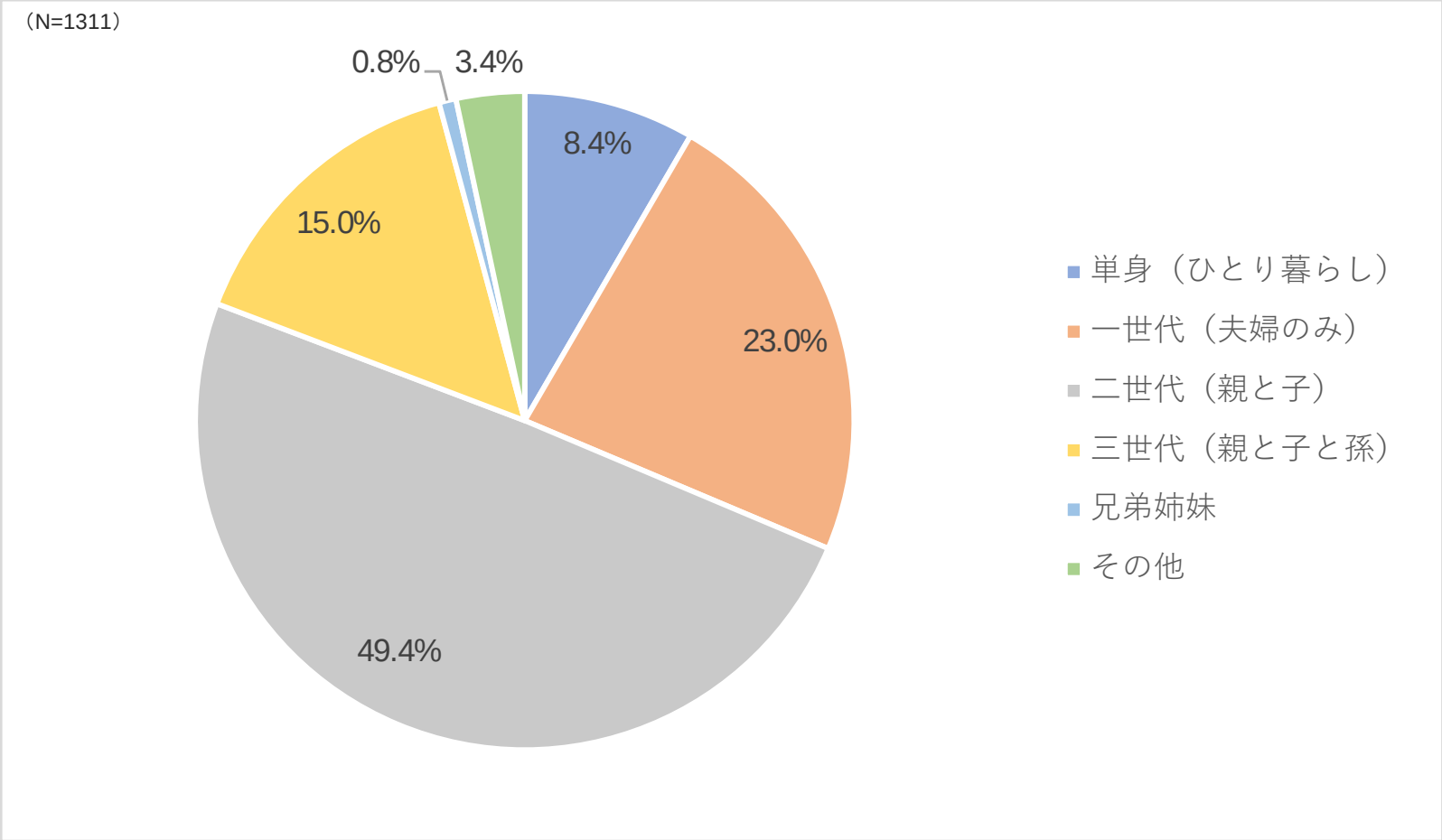

あなた自身についておたずねします。（居住地域）

■ 回答者の4割以上が「旧島田市内・大津」に居住しており、次いで金谷地区（19.4%）、六合地区（16.6%）居住者が多い。

（N=1310）

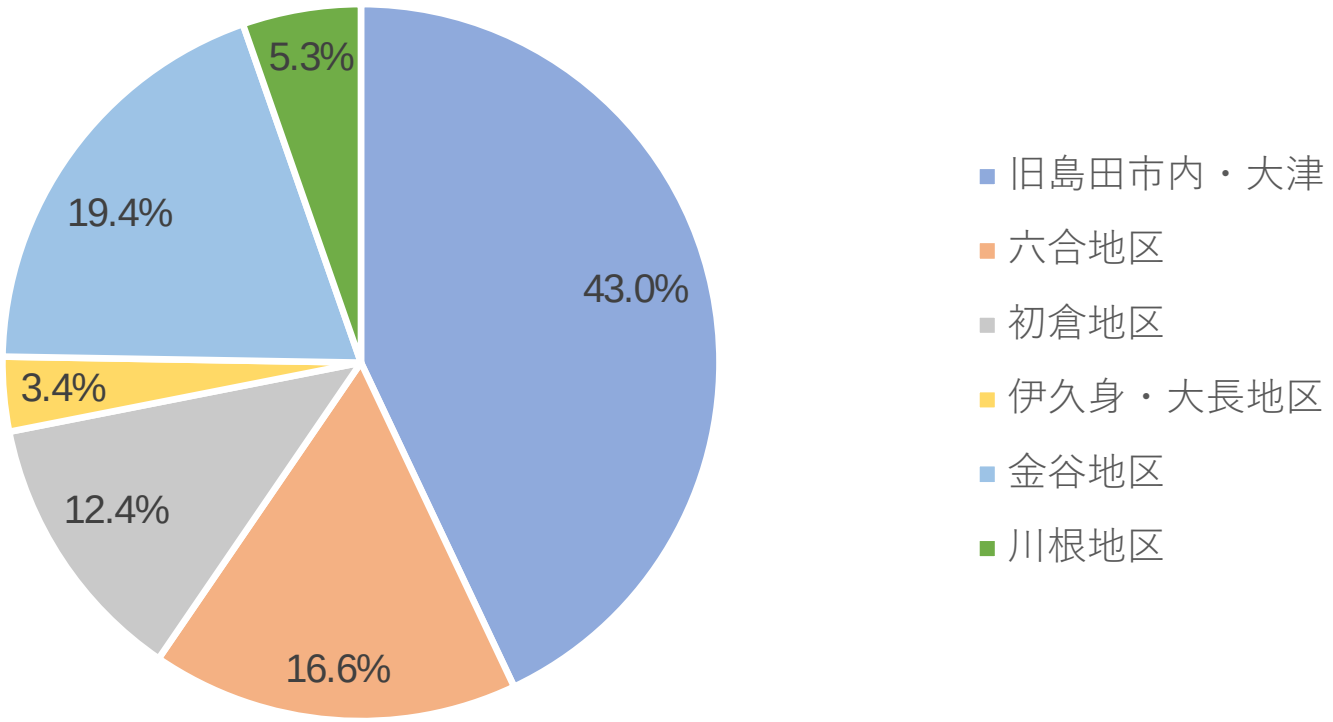

あなた自身についておたずねします。（居住年数）

■ 約8割の回答者が島田市に20年以上住んでおり、10年以上居住している回答者の割合は9割を超えている。

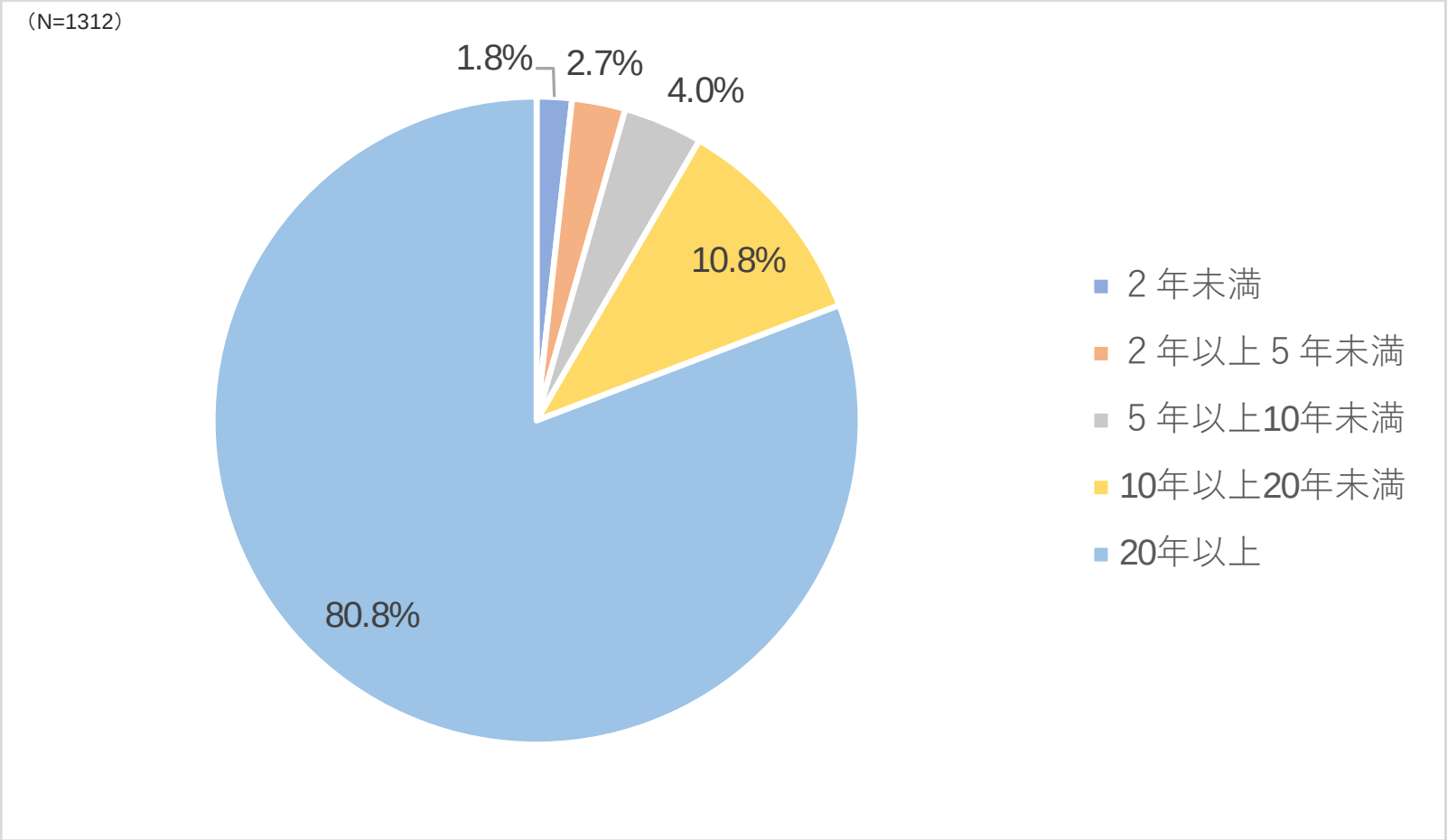

あなた自身についておたずねします。（居住経験）

■ 生まれてからずっと島田市に居住している割合が41.0%と最も多く、次いで市外出身者で転入してきた（Iターン）割合が多い（33.9%）。

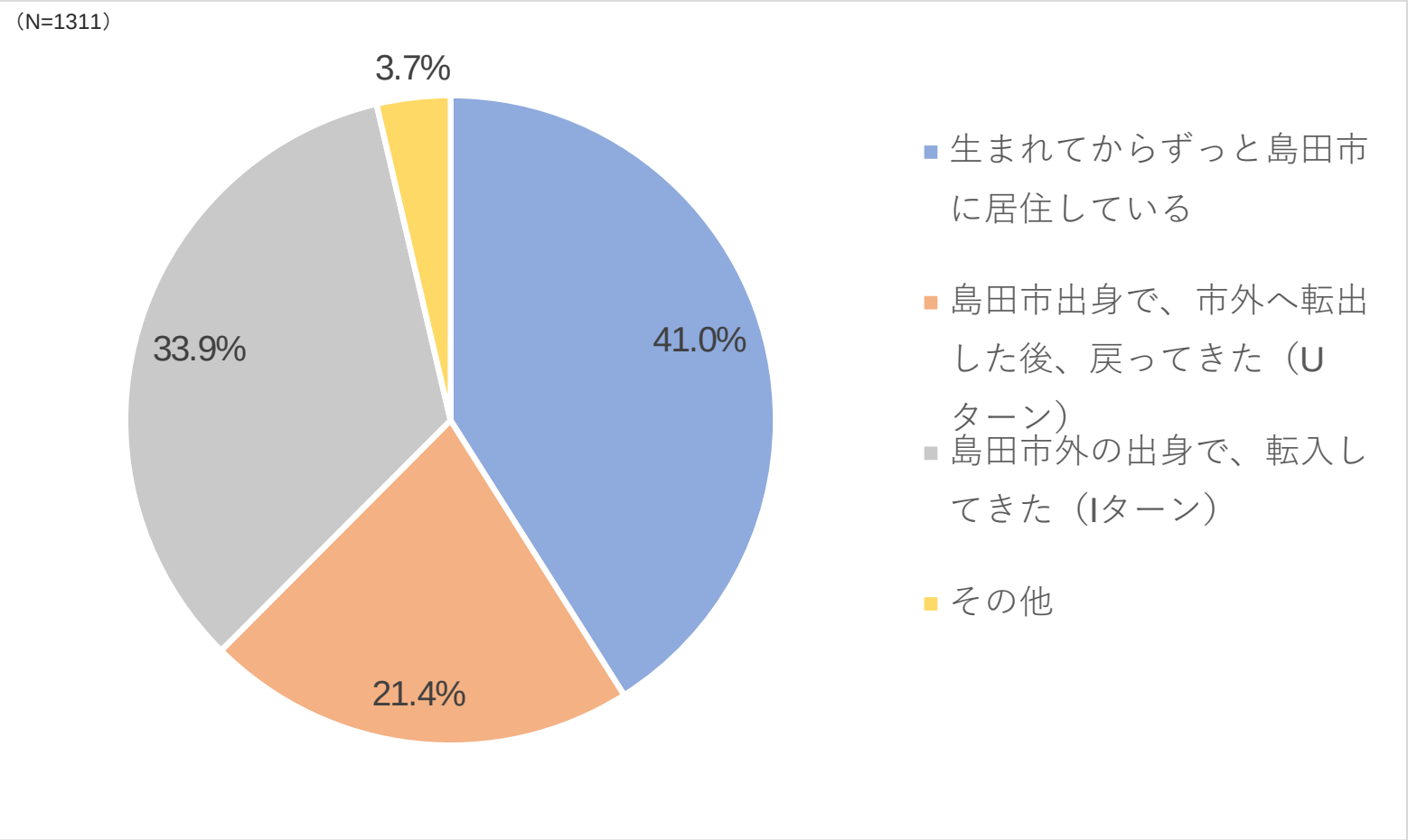

島田市の住みごこちについておたずねします。

■ 「たいへん住みやすい」「どちらかといえば住みやすい」と回答した割合の合計は86%であり、概ね住みごこちはよいとの回答であった。

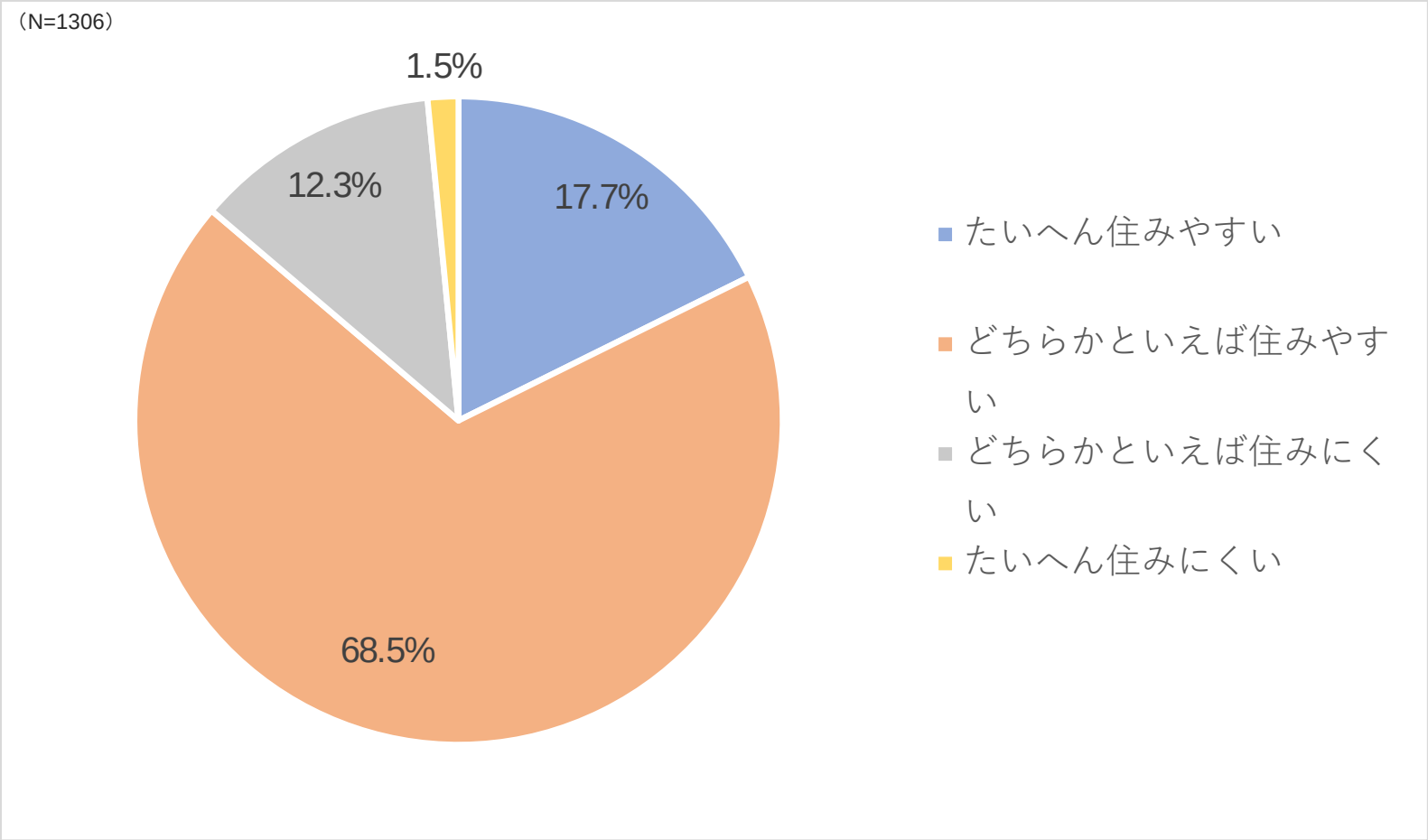

島田市の住みごこちについておたずねします。＜クロス集計＞

- 年代別では、若年層ほど「たいへん住みやすい」と回答した割合が高く、40～60歳代の回答者の割合は比較的小さい。
- 「たいへん住みやすい」と回答した割合を、旧島田市内・大津と川根地区とで比較すると、10%以上の差があり、地域によって住みごこちの感じ方が異なっている。

（%）

			1	2	3	4
		回答数	たいへん住みやすい	どちらかといえば住みやすい	どちらかといえば住みにくい	たいへん住みにくい
	全体	1306	17.7	68.5	12.3	1.5
年齢	10歳代	13	46.2	53.8	0.0	0.0
	20歳代	61	27.9	57.4	13.1	1.6
	30歳代	109	21.1	64.2	13.8	0.9
	40歳代	184	15.8	71.7	10.9	1.6
	50歳代	219	11.4	68.9	16.9	2.7
	60歳代	282	13.5	73.8	12.4	0.4
	70歳代	262	18.7	70.2	9.9	1.1
	80歳以上	173	25.4	61.3	11.0	2.3
居住地域	旧島田市内・大津	558	20.4	67.0	11.5	1.1
	六合地区	215	20.9	70.2	6.5	2.3
	初倉地区	161	18.6	74.5	6.2	0.6
	伊久身・大長地区	43	11.6	60.5	25.6	2.3
	金谷地区	253	12.3	69.2	16.6	2.0
	川根地区	69	8.7	63.8	24.6	2.9
居住年数	２年未満	22	27.3	54.5	18.2	0.0
	２年以上５年未満	35	8.6	80.0	11.4	0.0
	５年以上10年未満	52	21.2	59.6	17.3	1.9
	10年以上20年未満	142	15.5	73.9	9.2	1.4
	20年以上	1052	17.9	68.3	12.3	1.6
居住経験	生まれてからずっと島田市に居住している	532	20.3	67.1	11.5	1.1
	島田市出身で、市外へ転出した後、戻ってきた（Uターン）	281	18.9	66.9	13.2	1.1
	島田市外の出身で、転入してきた（Iターン）	440	14.1	71.4	12.7	1.8
	その他	47	14.9	70.2	8.5	6.4

前問で「たいへん住みやすい」もしくは「どちらかと言えば住みやすい」と答えた方に伺います。
島田市のどんなところに住みやすさを感じますか？＜3つまで選択＞

- 「長年住み慣れている」「生まれ、または育った場所」という点に住みやすさを感じる人が多い。
- 他方で、「まちに活気がある」「教育環境がよい」の回答数は非常に少なかった。

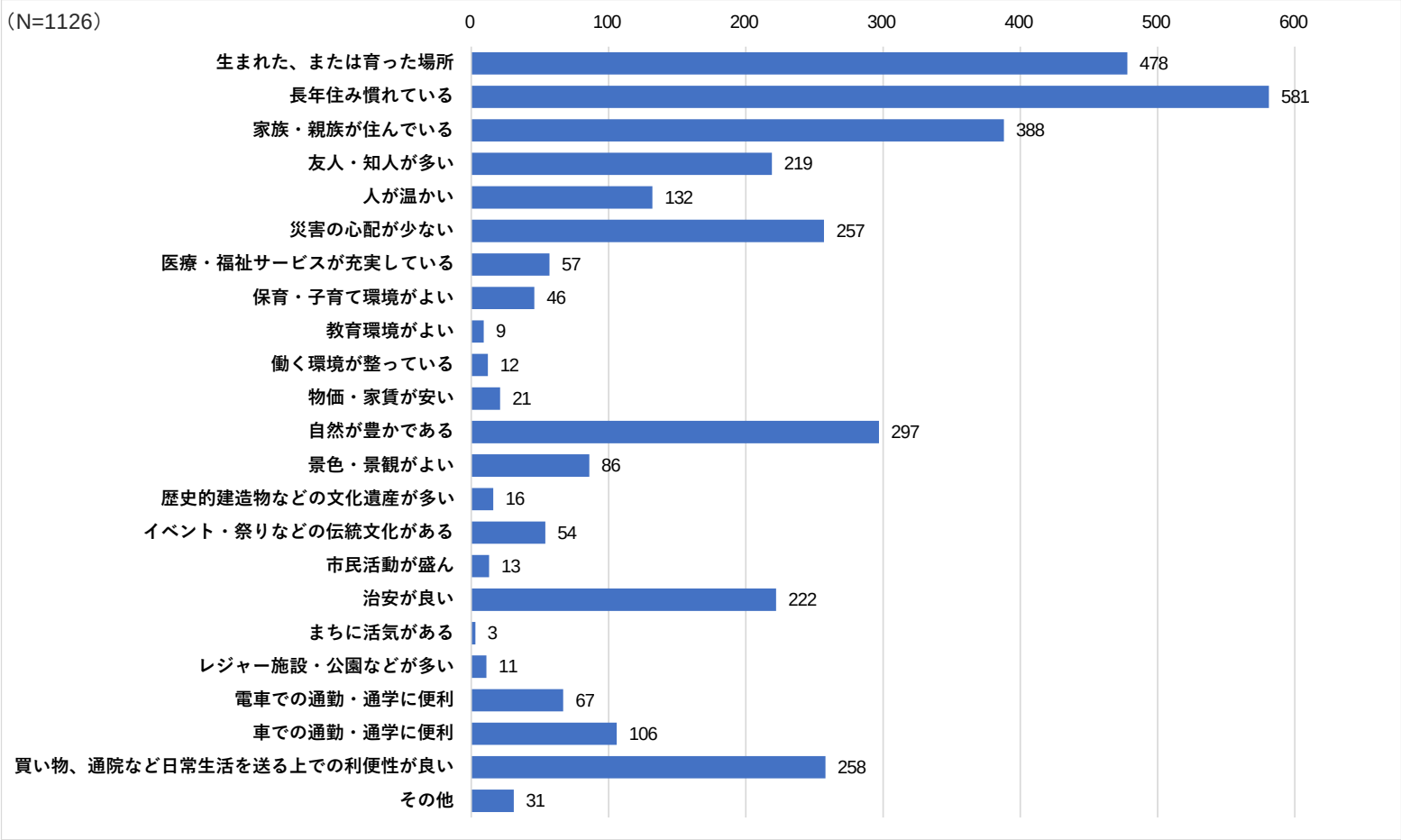

前問で「たいへん住みやすい」もしくは「どちらかと言えば住みやすい」と答えた方に伺います。
島田市のどんなところに住みやすさを感じますか？＜3つまで選択＞

- 「災害の心配が少ない」の回答について、若年層より60歳代以上の年代の回答割合が高く、また、旧島田市内・大津及び六合地区では回答割合が多いが、伊久身・大長地区及び川根地区では、回答割合が少なかった。
- 「自然が豊かである」の回答について、島田市出身でないIターンの回答者の割合が高い。
- 「日常生活を送る上での利便性がよい」の回答について、60歳代以上の年代の方が若年層より回答割合が高く、また、島田市外の出身者の方が回答割合が高い。

（%）

		回答数	生まれた、または育った場所	長年住み慣れている	家族・親族が住んでいる	友人・知人が多い	人が温かい	災害の心配が少ない	医療・福祉サービスが充実している	保育・子育て環境がよい	教育環境がよい	働く環境が整っている	物価・家賃が安い	自然が豊かである	景色・景観がよい	歴史的建造物などの文化遺産が多い	イベント・祭りなどの伝統文化がある	市民活動が盛ん	治安が良い	まちに活気がある	レジャー施設・公園などが多い	電車での通勤・通学に便利	車での通勤・通学に便利	買い物、通院など日常生活を送る上での利便性が良い	その他
	全体	1126	42.5	51.6	34.5	19.4	11.7	22.8	5.1	4.1	0.8	1.1	1.9	26.4	7.6	1.4	4.8	1.2	19.7	0.3	1.0	6.0	9.4	22.9	2.8
年齢	10歳代	13	38.5	53.8	30.8	23.1	23.1	15.4	0.0	7.7	0.0	7.7	0.0	30.8	7.7	0.0	0.0	0.0	30.8	0.0	0.0	7.7	0.0	0.0	7.7
	20歳代	52	48.1	48.1	53.8	26.9	9.6	9.6	0.0	1.9	0.0	0.0	5.8	17.3	7.7	1.9	7.7	1.9	13.5	1.9	0.0	9.6	9.6	11.5	3.8
	30歳代	93	38.7	34.4	46.2	18.3	9.7	11.8	8.6	14.0	2.2	1.1	5.4	31.2	5.4	0.0	8.6	0.0	17.2	0.0	4.3	5.4	12.9	19.4	2.2
	40歳代	161	42.9	42.9	37.3	14.3	13.0	18.6	2.5	8.7	1.9	0.6	2.5	23.6	6.8	5.0	5.0	0.0	16.1	1.2	1.2	7.5	17.4	22.4	5.0
	50歳代	176	44.9	54.5	36.4	11.9	10.2	18.2	3.4	4.0	0.6	1.7	1.7	28.4	9.7	1.1	4.0	0.0	17.0	0.0	0.0	2.8	10.8	17.0	3.4
	60歳代	246	46.7	54.9	32.9	17.5	10.2	26.4	1.6	2.0	0.4	0.4	2.0	23.6	8.1	0.4	3.7	0.8	23.2	0.0	0.4	8.1	7.7	27.2	2.4
	70歳代	233	39.1	55.8	26.6	24.9	9.9	30.9	7.3	0.4	0.0	1.3	0.4	29.6	6.4	1.7	3.0	1.7	22.7	0.0	1.3	5.2	6.9	27.5	2.6
	80歳以上	150	38.0	57.3	30.0	26.7	18.0	26.7	12.0	2.7	1.3	1.3	0.0	26.0	8.7	0.0	7.3	4.0	19.3	0.0	0.7	4.7	4.7	24.0	0.0
居住地域	旧島田市内・大津	488	43.2	51.6	36.7	17.8	10.9	24.0	5.7	4.5	0.6	1.4	1.8	21.3	6.4	2.5	6.8	0.6	20.5	0.2	1.6	7.2	7.2	25.4	2.5
	六合地区	196	33.7	38.8	35.2	16.3	6.6	28.6	6.1	4.1	1.0	0.5	4.1	26.5	4.1	0.5	2.6	2.0	21.4	0.5	1.0	11.7	14.3	28.1	3.1
	初倉地区	150	38.7	48.0	35.3	23.3	14.0	21.3	6.0	5.3	1.3	1.3	1.3	29.3	9.3	0.7	3.3	1.3	18.7	0.7	0.0	0.7	9.3	23.3	4.7
	伊久身・大長地区	31	48.4	71.0	32.3	25.8	16.1	12.9	3.2	0.0	0.0	0.0	0.0	29.0	9.7	0.0	3.2	0.0	22.6	0.0	0.0	0.0	3.2	19.4	0.0
	金谷地区	206	45.6	63.1	27.7	19.9	13.6	20.9	2.9	2.9	1.0	1.0	1.0	30.6	11.7	0.5	3.9	1.9	14.6	0.0	0.5	3.4	13.1	16.5	2.4
	川根地区	50	60.0	54.0	38.0	28.0	24.0	6.0	2.0	4.0	0.0	0.0	0.0	48.0	12.0	2.0	4.0	0.0	30.0	0.0	0.0	2.0	2.0	4.0	0.0
居住年数	２年未満	18	5.6	0.0	27.8	16.7	27.8	22.2	5.6	5.6	0.0	0.0	5.6	16.7	11.1	0.0	22.2	0.0	27.8	5.6	5.6	5.6	27.8	38.9	0.0
	２年以上５年未満	31	19.4	3.2	25.8	9.7	12.9	22.6	9.7	12.9	0.0	3.2	16.1	22.6	19.4	3.2	12.9	0.0	25.8	0.0	0.0	9.7	6.5	22.6	3.2
	５年以上10年未満	42	7.1	7.1	31.0	7.1	21.4	26.2	11.9	14.3	4.8	2.4	4.8	33.3	11.9	0.0	4.8	0.0	21.4	2.4	9.5	9.5	19.0	28.6	7.1
	10年以上20年未満	127	20.5	19.7	29.1	13.4	17.3	21.3	7.1	11.8	3.1	2.4	3.9	37.8	12.6	5.5	6.3	0.8	22.0	0.8	0.8	7.9	18.9	24.4	3.9
	20年以上	906	48.7	60.7	35.7	21.3	10.2	22.8	4.3	2.2	0.3	0.8	0.9	24.8	6.3	0.9	4.0	1.3	19.0	0.0	0.6	5.4	7.4	22.2	2.4
居住経験	生まれてからずっと島田市に居住している	465	66.7	67.1	42.4	24.5	8.0	17.8	3.9	1.1	0.2	0.9	0.4	21.7	4.1	1.1	4.1	1.5	14.8	0.0	0.4	4.7	4.9	17.8	1.5
	島田市出身で、市外へ転出した後、戻ってきた（Uターン）	241	61.8	58.1	39.8	22.4	6.6	20.3	2.1	3.7	0.0	0.8	1.7	18.3	6.2	0.8	5.4	0.4	15.8	0.0	0.0	5.8	10.0	17.0	2.9
	島田市外の出身で、転入してきた（Iターン）	376	2.7	28.7	21.8	12.5	18.6	29.8	7.4	8.5	1.9	1.6	3.7	37.0	12.5	2.4	5.1	0.8	28.2	0.8	2.4	6.4	14.4	32.2	4.0
	その他	40	17.5	47.5	27.5	10.0	22.5	32.5	12.5	0.0	2.5	0.0	2.5	27.5	10.0	0.0	7.5	5.0	22.5	0.0	0.0	17.5	12.5	27.5	5.0

前問で「どちらかといえば住みにくい」もしくは「たいへん住みにくい」と答えた方に伺います。
島田市のどんなところに住みにくさを感じますか？＜3つ選択＞

■ 「まちの活気がない」「買い物、通勤など日常生活を送るうえで不便」の回答数が同数で突出して多い。
次いで、「災害の心配がある」「医療・福祉サービスが充実していない」の回答数が多い。

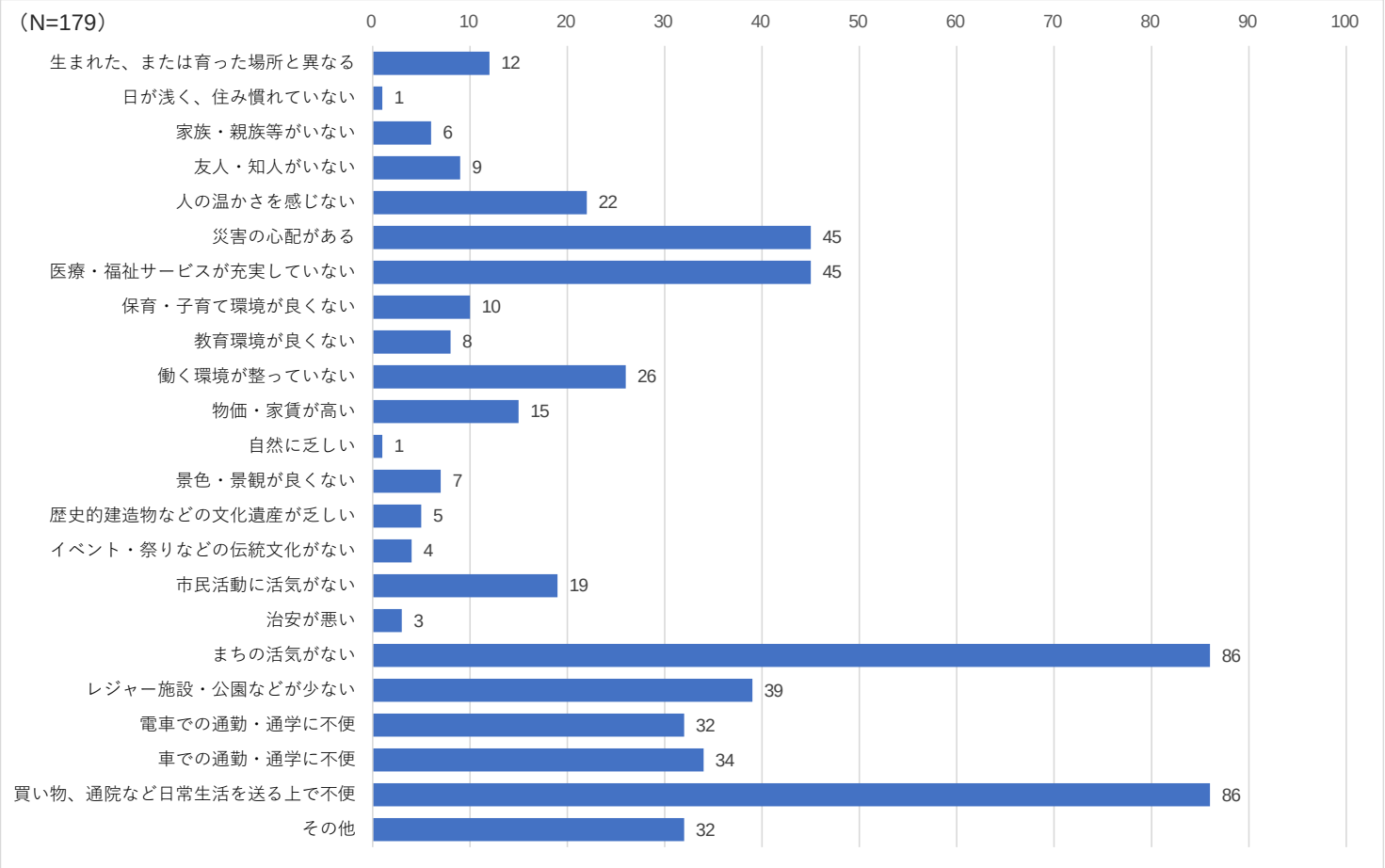

前問で「どちらかといえば住みにくい」もしくは「たいへん住みにくい」と答えた方に伺います。
島田市のどんなところに住みにくさを感じますか？＜クロス集計＞

- 「まちの活気がない」「買い物、通勤など日常生活を起こるうえで不便」の回答数が同数で突出して多い。次いで、「災害の心配がある」「医療・福祉サービスが充実していない」の回答数が同数であった。
- 「災害の心配がある」について、旧島田市内・大津の回答割合は低いが、伊久身・大長地区及び川根地区の回答割合が高い。
- 「日常生活を送る上での不便さ」について、市街地の属する地区の回答割合が高く、また、Iターンで転入した島田市外出身の人は、島田市出身の人と比較すると回答割合が低い。

（%）

		回答数	生まれた、または育った場所と異なる	日が浅く、住み慣れていない	家族・親族等がいない	友人・知人がいない	人の温かさを感じない	災害の心配がある	医療・福祉サービスが充実していない	保育・子育て環境が良くない	教育環境が良くない	働く環境が整っていない	物価・家賃が高い	自然に乏しい	景色・景観が良くない	歴史的建造物などの文化遺産が乏しい	イベント・祭りなどの伝統文化がない	市民活動に活気がない	治安が悪い	まちの活気がない	レジャー施設・公園などが少ない	電車での通勤・通学に不便	車での通勤・通学に不便	買い物、通院など日常生活を送る上で不便	その他
	全体	179	6.7	0.6	3.4	5.0	12.3	25.1	25.1	5.6	4.5	14.5	8.4	0.6	3.9	2.8	2.2	10.6	1.7	48.0	21.8	17.9	19.0	48.0	17.9
年齢	10歳代	0	0.0	0.0	0.0	0.0	0.0	0.0	0.0	0.0	0.0	0.0	0.0	0.0	0.0	0.0	0.0	0.0	0.0	0.0	0.0	0.0	0.0	0.0	0.0
	20歳代	9	0.0	0.0	0.0	0.0	0.0	33.3	11.1	11.1	0.0	11.1	11.1	0.0	11.1	0.0	0.0	0.0	11.1	11.1	44.4	22.2	22.2	55.6	22.2
	30歳代	16	6.3	0.0	6.3	25.0	6.3	18.8	12.5	25.0	6.3	12.5	25.0	0.0	0.0	0.0	0.0	0.0	0.0	18.8	31.3	18.8	25.0	37.5	12.5
	40歳代	23	4.3	0.0	0.0	0.0	21.7	26.1	30.4	13.0	8.7	21.7	4.3	0.0	0.0	8.7	0.0	0.0	0.0	47.8	17.4	17.4	21.7	26.1	17.4
	50歳代	43	4.7	2.3	2.3	4.7	7.0	16.3	30.2	4.7	4.7	20.9	9.3	0.0	2.3	0.0	4.7	14.0	2.3	41.9	18.6	20.9	25.6	39.5	34.9
	60歳代	36	5.6	0.0	2.8	0.0	5.6	30.6	30.6	0.0	2.8	16.7	5.6	0.0	8.3	5.6	2.8	8.3	0.0	63.9	22.2	25.0	22.2	52.8	13.9
	70歳代	29	6.9	0.0	6.9	6.9	24.1	31.0	20.7	0.0	3.4	6.9	10.3	3.4	3.4	3.4	3.4	20.7	0.0	51.7	17.2	13.8	6.9	55.2	10.3
	80歳以上	22	18.2	0.0	4.5	4.5	18.2	27.3	22.7	0.0	4.5	4.5	0.0	0.0	4.5	0.0	0.0	13.6	4.5	63.6	22.7	4.5	9.1	72.7	4.5
居住地域	旧島田市内・大津	70	7.1	0.0	7.1	7.1	18.6	5.7	32.9	7.1	2.9	12.9	14.3	0.0	7.1	7.1	4.3	14.3	2.9	57.1	24.3	7.1	10.0	37.1	20.0
	六合地区	18	11.1	0.0	0.0	0.0	11.1	33.3	22.2	11.1	0.0	5.6	5.6	5.6	11.1	0.0	0.0	11.1	0.0	66.7	22.2	11.1	11.1	27.8	33.3
	初倉地区	11	18.2	0.0	0.0	0.0	0.0	36.4	9.1	9.1	9.1	36.4	0.0	0.0	0.0	0.0	0.0	0.0	0.0	36.4	45.5	18.2	9.1	54.5	18.2
	伊久身・大長地区	12	0.0	0.0	0.0	0.0	8.3	41.7	25.0	0.0	16.7	25.0	0.0	0.0	0.0	0.0	0.0	8.3	0.0	41.7	8.3	8.3	41.7	58.3	8.3
	金谷地区	47	2.1	0.0	0.0	2.1	10.6	29.8	23.4	2.1	6.4	17.0	6.4	0.0	0.0	0.0	2.1	12.8	0.0	48.9	21.3	25.5	14.9	59.6	14.9
	川根地区	19	10.5	5.3	0.0	15.8	5.3	57.9	15.8	5.3	0.0	5.3	0.0	0.0	0.0	0.0	0.0	0.0	5.3	5.3	5.3	52.6	63.2	68.4	10.5
居住年数	２年未満	4	0.0	25.0	0.0	25.0	0.0	25.0	0.0	25.0	0.0	0.0	25.0	0.0	0.0	0.0	0.0	0.0	0.0	0.0	25.0	25.0	50.0	50.0	25.0
	２年以上５年未満	4	0.0	0.0	0.0	0.0	25.0	50.0	25.0	0.0	0.0	0.0	0.0	0.0	0.0	0.0	0.0	0.0	0.0	0.0	25.0	0.0	25.0	100.0	50.0
	５年以上10年未満	10	0.0	0.0	10.0	30.0	10.0	30.0	30.0	20.0	0.0	10.0	30.0	0.0	0.0	0.0	0.0	0.0	0.0	40.0	20.0	30.0	40.0	50.0	10.0
	10年以上20年未満	15	0.0	0.0	0.0	6.7	13.3	20.0	26.7	13.3	13.3	0.0	6.7	0.0	6.7	0.0	0.0	6.7	6.7	40.0	13.3	33.3	20.0	40.0	13.3
	20年以上	145	8.3	0.0	3.4	2.8	12.4	24.8	24.8	3.4	4.1	17.2	6.9	0.7	4.1	3.4	2.8	12.4	1.4	52.4	22.8	15.2	15.9	47.6	17.9
居住経験	生まれてからずっと島田市に居住している	67	6.0	0.0	1.5	3.0	11.9	28.4	26.9	4.5	6.0	20.9	7.5	0.0	4.5	3.0	3.0	10.4	1.5	50.7	10.4	20.9	19.4	52.2	23.9
	島田市出身で、市外へ転出した後、戻ってきた（Uターン）	40	0.0	0.0	0.0	0.0	7.5	17.5	25.0	7.5	5.0	10.0	2.5	0.0	2.5	5.0	5.0	10.0	2.5	52.5	25.0	17.5	20.0	47.5	17.5
	島田市外の出身で、転入してきた（Iターン）	63	11.1	1.6	7.9	11.1	14.3	27.0	25.4	6.3	3.2	12.7	14.3	1.6	4.8	1.6	0.0	7.9	0.0	38.1	25.4	17.5	20.6	42.9	12.7
	その他	7	14.3	0.0	0.0	0.0	28.6	14.3	14.3	0.0	0.0	0.0	0.0	0.0	0.0	0.0	0.0	42.9	14.3	71.4	57.1	0.0	0.0	57.1	14.3

これからも島田市に住み続けたいですか？

■ 「住み続けたい」「市内の別の場所で住み続けたい」と回答した割合の合計は86.4%であり、回答者の約9割はこれからも島田市内に住み続ける意向があると考えられる。

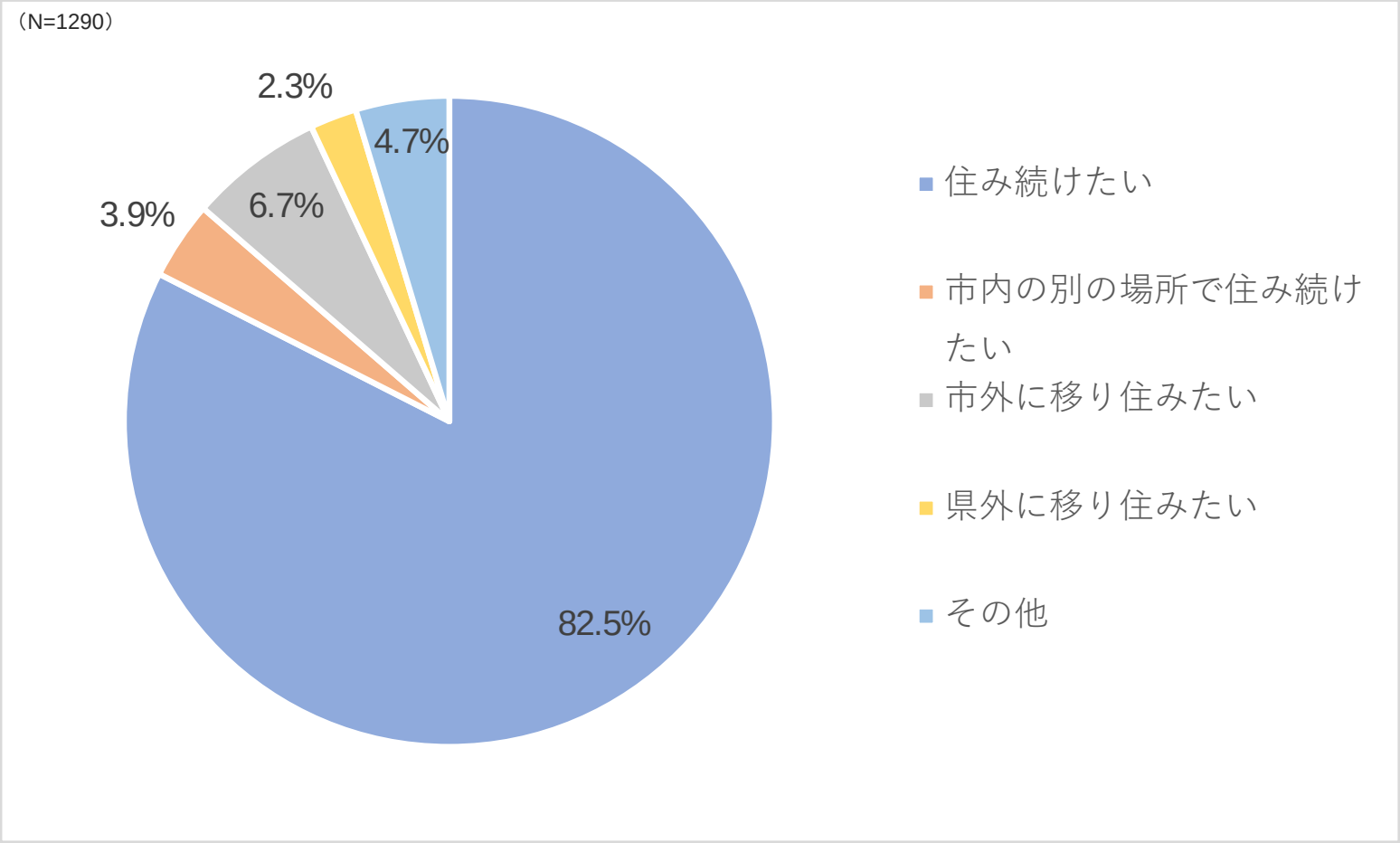

これからも島田市に住み続けたいですか？＜クロス集計＞

- 「まちの活気がない」「買い物、通勤など日常生活を送るうえで不便」の回答数が同数で突出して多い。次いで、「災害の心配がある」「医療・福祉サービスが充実していない」の回答数が同数であった。
- 「災害の心配がある」について、旧島田市内・大津の回答割合は低いが、伊久身・大長地区及び川根地区の回答割合が高い。
- 「日常生活を送る上での不便さ」について、市街地の属する地区の回答割合が高く、また、Iターンで転入した島田市外出身の人は、島田市出身の人と比較すると回答割合が低い。

（%）

		回答数	住み続けたい	市内の別の場所で住み続けたい	市外に移り住みたい	県外に移り住みたい	その他
	全体	1290	82.5	3.9	6.7	2.3	4.7
年齢	10歳代	13	61.5	7.7	15.4	7.7	7.7
	20歳代	61	67.2	3.3	14.8	8.2	6.6
	30歳代	108	76.9	5.6	11.1	3.7	2.8
	40歳代	184	81.0	2.7	8.7	2.7	4.9
	50歳代	218	73.9	3.7	11.5	2.8	8.3
	60歳代	280	84.3	5.4	2.9	2.5	5.0
	70歳代	261	89.7	3.8	3.8	0.4	2.3
	80歳以上	162	92.6	1.9	2.5	0.6	2.5
職業（勤務先の業種）	会社（団体）役員	36	75.0	5.6	8.3	2.8	8.3
	会社員（団体職員）	355	79.2	3.7	8.7	3.1	5.4
	公務員	55	87.3	1.8	5.5	1.8	3.6
	自営業（商工サービス業）	56	85.7	1.8	3.6	0.0	8.9
	自営業（農林漁業）	41	85.4	4.9	2.4	0.0	7.3
	専業主婦（夫）	130	82.3	5.4	6.9	2.3	3.1
	派遣職員	16	68.8	6.3	18.8	6.3	0.0
	パート・アルバイト	205	82.0	5.4	5.4	3.4	3.9
	学生	20	60.0	0.0	25.0	5.0	10.0
	無職	332	87.3	3.3	4.8	1.5	3.0
	その他	37	83.8	2.7	5.4	0.0	8.1
家族構成	単身（ひとり暮らし）	108	85.2	0.9	8.3	1.9	3.7
	一世代（夫婦のみ）	293	84.0	5.8	4.1	2.0	4.1
	二世代（親と子）	638	80.1	4.5	8.0	2.5	4.9
	三世代（親と子と孫）	194	86.1	1.0	6.7	2.1	4.1
	兄弟姉妹	11	81.8	0.0	0.0	0.0	18.2
	その他	42	85.7	2.4	2.4	4.8	4.8
居住経験	生まれてからずっと島田市に居住している	525	85.3	3.4	5.5	1.3	4.4
	島田市出身で、市外へ転出した後、戻ってきた（Uターン）	276	79.3	5.1	6.9	2.5	6.2
	島田市外の出身で、転入してきた（Iターン）	437	81.7	3.7	7.8	3.2	3.7
	その他	47	76.6	4.3	6.4	4.3	8.5

第2次島田市総合計画では、市の将来像として「笑顔あふれる　安心のまち　島田」を掲げています。
あなたは、現在、そのような「まち」になっていると思いますか？

■ 「そう思う」「ややそう思う」と回答した割合の合計は42.0%と、約4割はポジティブな回答をしている一方、「どちらでもない」と回答した割合は41.2%とほぼ同程度となった。

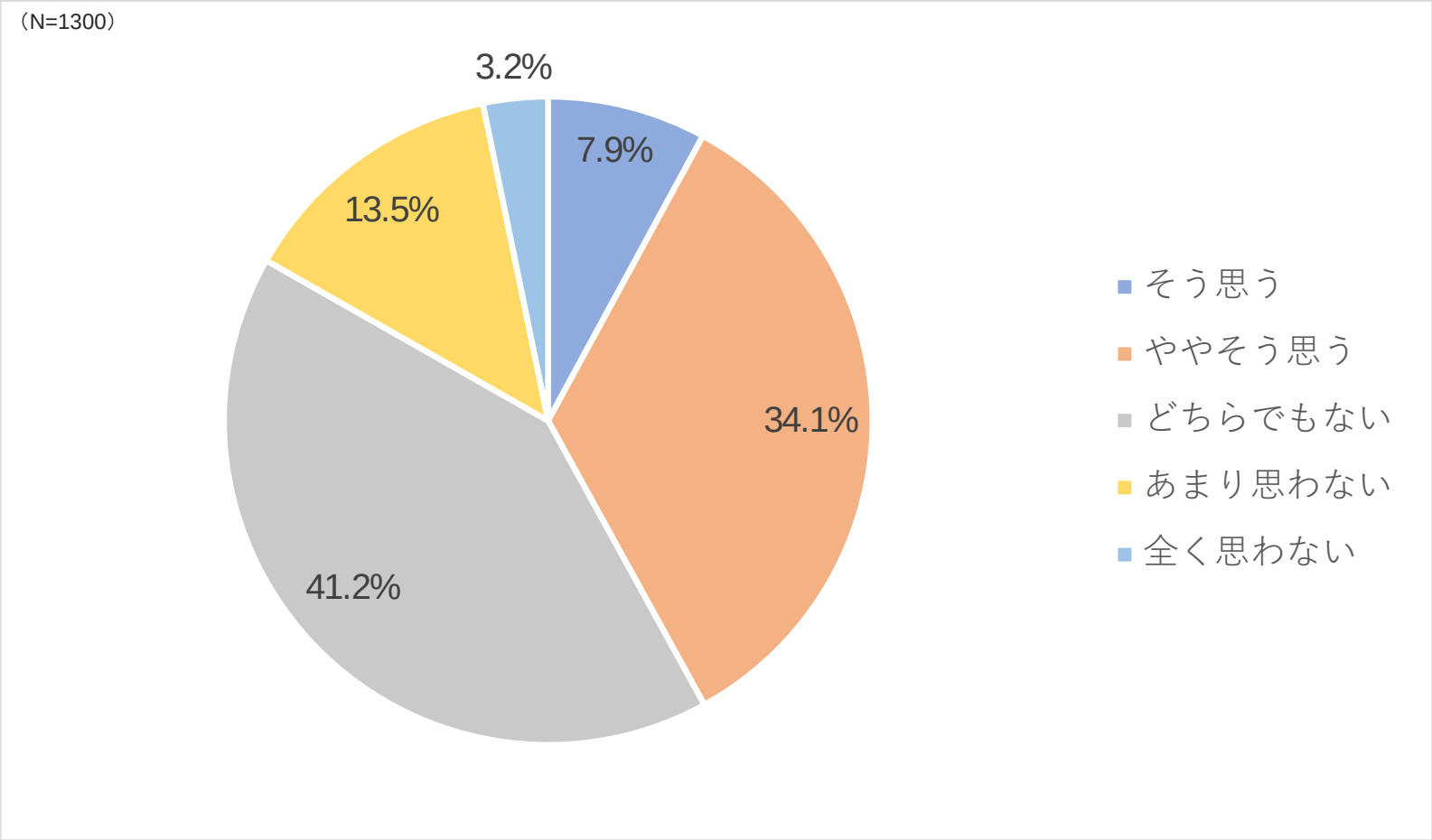

前問で、「あまり思わない」もしくは「全く思わない」と答えた方に伺います。なぜそう思わないのか、その理由について考えられることを教えてください。

政策分野	意見の延べ件数	主な意見
防災・福祉・健康	22件	• 大雨や台風の際の土砂災害に対する支援があるのか心配 • 高齢化が進み、医療機関も少ないため、受診の待ちにより大変混雑している
子育て・教育	5件	• 婚姻件数が増え、育休制度を徹底するような取組を行ってほしい • 希望の保育園に入園させることが困難な状況が改善されていない
経済・産業	41件	• 若年層が働くことのできる仕事先がない • 特に島田駅周辺のシャッター街に活気がない • 在来の商業、企業を守る政策を求める
環境・自然・生活	26件	• 交通の便が悪いため、車を持っていない世帯では市の施設を利用したくても足が遠のいてしまう • 街灯が少ないため、特に夜は安心して歩くことが難しいことから、安心のまちとは言いにくい • 治安が悪くなっているように感じる
歴史・文化・地域	5件	• 移住者の受入状況と実際に越してきた感覚が異なっており、閉鎖的で暮らしづらいと感じる • 島田市の魅力のアピールが弱いと思う • 特にキャンプ場などでの観光客のマナーの悪さが目立つようになってきている
都市基盤	9件	• 街の整備が旧島田市ばかりに偏っているように感じる • 帯通りは雑草が多く、また、本通りの景観が良くないと感じる • 新しい住宅が建つようになったが、道路の整備が行われていない
行財政	20件	• 市政の内容があまり市民に普及していないため、もっとわかりやすい説明がほしい • 地域住民どうしの関係が希薄になっていると感じる
その他	77件	• そもそも市の将来像のことを認識しておらず、定着もしていないと思う • どのような具体的な事業が「笑顔」や「安心」につながっているのかわからない

第2次島田市総合計画では、市の将来像として「笑顔あふれる　安心のまち　島田」を掲げています。あなたは、現在、そのような「まち」になっていると思いますか？＜クロス集計＞

- 年代別では、特に50歳代は、「ややそう思う」の回答割合が低く、「あまりそう思わない」の回答割合が高いため、ネガティブな回答割合が高い。
- 居住地区別では、初倉地区の人は、「そう思う」「ややそう思う」と回答した割合の合計が約5割と、他の地区に比べてポジティブな回答割合が高い。

（%）

		回答数	そう思う	ややそう思う	どちらでもない	あまり思わない	全く思わない
	全体	1300	7.9	34.1	41.2	13.5	3.2
性別	男性	574	8.5	27.7	43.6	15.0	5.2
	女性	706	7.5	39.8	38.7	12.5	1.6
	その他	3	0.0	0.0	66.7	33.3	0.0
	回答しない	12	0.0	16.7	75.0	8.3	0.0
年齢	10歳代	12	8.3	58.3	25.0	8.3	0.0
	20歳代	61	11.5	39.3	44.3	3.3	1.6
	30歳代	109	5.5	38.5	37.6	13.8	4.6
	40歳代	183	6.0	31.7	45.4	13.7	3.3
	50歳代	220	6.4	30.0	40.9	17.3	5.5
	60歳代	281	4.6	31.7	47.3	12.5	3.9
	70歳代	263	7.6	37.6	38.0	15.6	1.1
	80歳以上	168	18.5	33.3	35.1	11.3	1.8
家族構成	単身（ひとり暮らし）	109	9.2	35.8	45.0	7.3	2.8
	一世代（夫婦のみ）	293	8.5	34.1	36.9	17.1	3.4
	二世代（親と子）	644	7.0	34.6	43.3	12.0	3.1
	三世代（親と子と孫）	195	8.7	32.3	40.0	14.9	4.1
	兄弟姉妹	11	18.2	9.1	45.5	27.3	0.0
	その他	43	9.3	37.2	34.9	18.6	0.0
居住地域	旧島田市内・大津	556	8.6	34.5	38.1	15.1	3.6
	六合地区	212	5.7	33.5	46.7	10.4	3.8
	初倉地区	161	11.2	39.8	38.5	9.9	0.6
	伊久身・大長地区	44	9.1	27.3	40.9	15.9	6.8
	金谷地区	250	6.4	32.4	45.2	12.4	3.6
	川根地区	70	5.7	30.0	40.0	22.9	1.4

いまの島田市が各政策分野別に示すまちの姿になっていると思いますか？

- 「安全で健やかに暮らせるまち」、「子育て・教育環境が充実するまち」及び「住みよい生活環境があり、自然とともに生きるまち」については、「そう思う」「どちらかといえばそう思う」というポジティブな回答をした割合が7割以上を占めている。
- 他方、「地域経済をリードするまち」及び「人口減少社会に挑戦する経営改革」については、「どちらかといえばそう思わない」「思わない」と回答した割合が7割を占めている。

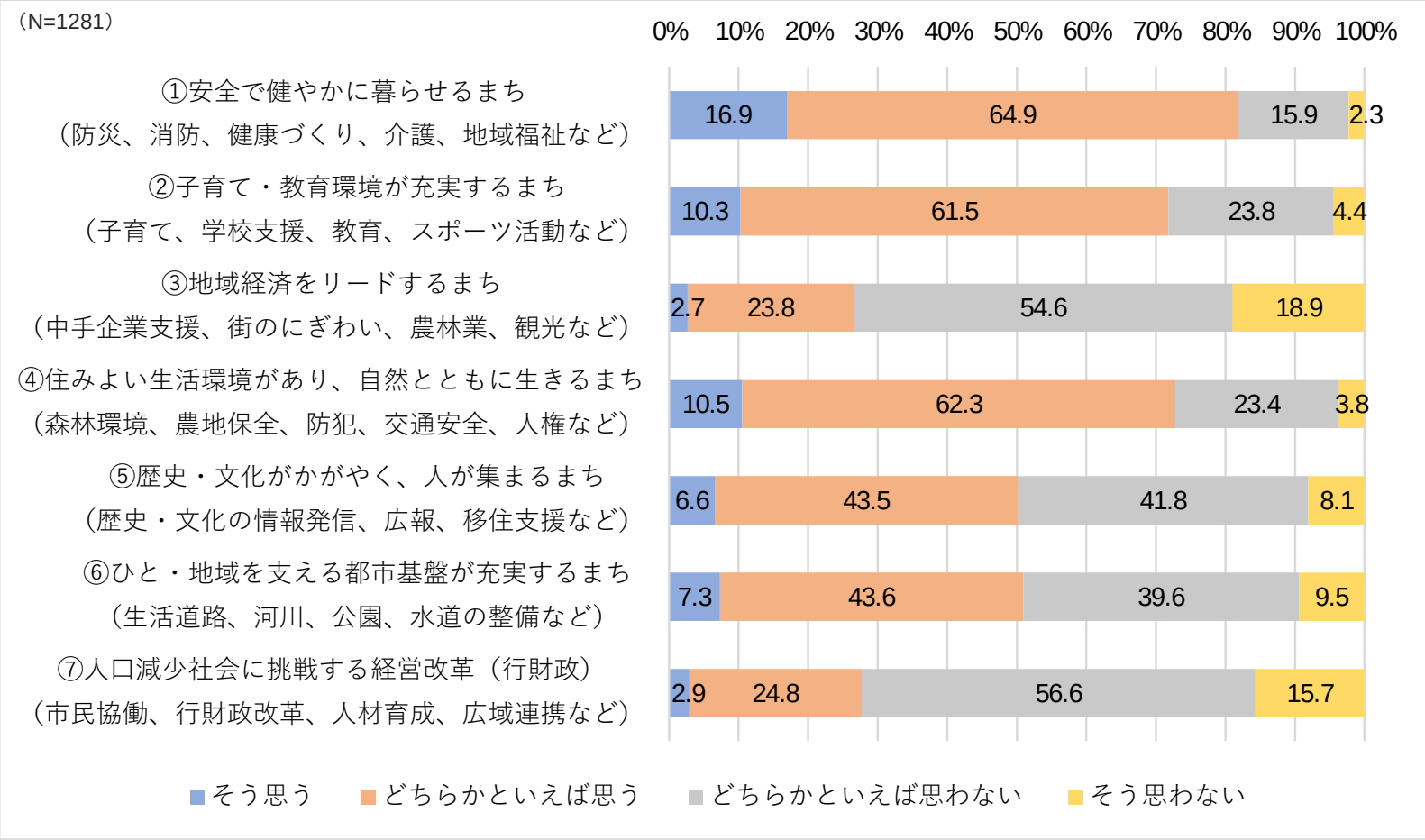

いまの島田市が各政策分野別に示すまちの姿になっていると思いますか？
（①安全で健やかに暮らせるまち）

■ 地区別では、伊久身・大長地区及び川根地区について、「どちらかといえば思わない」という回答割合が高く、また、川根地区は「そう思う」と回答した割合が非常に少ない。

（%）

①安全で健やかに暮らせるまち		回答数	そう思う	どちらかといえば思う	どちらかといえば思わない	そう思わない
性別	男性	572	16.4	61.9	18.5	3.1
	女性	690	17.8	67.2	13.3	1.6
	その他	3	0.0	66.7	33.3	0.0
	回答しない	11	0.0	54.5	45.5	0.0
年齢	10歳代	12	41.7	41.7	16.7	0.0
	20歳代	61	19.7	62.3	16.4	1.6
	30歳代	109	19.3	58.7	20.2	1.8
	40歳代	183	13.7	68.9	16.4	1.1
	50歳代	219	11.4	67.1	18.7	2.7
	60歳代	278	9.0	69.1	17.6	4.3
	70歳代	257	21.4	65.0	12.1	1.6
	80歳以上	159	30.2	56.6	11.9	1.3
家族構成	単身（ひとり暮らし）	107	24.3	62.6	11.2	1.9
	一世代（夫婦のみ）	289	19.7	62.3	15.2	2.8
	二世代（親と子）	637	14.4	67.3	16.3	1.9
	三世代（親と子と孫）	192	16.1	62.5	18.2	3.1
	兄弟姉妹	9	22.2	77.8	0.0	0.0
	その他	42	19.0	57.1	21.4	2.4
居住地域	旧島田市内・大津	546	17.9	66.5	13.9	1.6
	六合地区	209	17.2	68.4	11.0	3.3
	初倉地区	159	20.8	63.5	14.5	1.3
	伊久身・大長地区	44	13.6	59.1	25.0	2.3
	金谷地区	250	15.2	60.8	20.8	3.2
	川根地区	67	7.5	62.7	26.9	3.0

いまの島田市が各政策分野別に示すまちの姿になっていると思いますか？
（②子育て・教育環境が充実するまち）

- 年代別では、特に30代の子育て親世代について、「どちらかといえば思う」の回答割合が低く、「そう思わない」の回答割合が高い。他方で、70～80歳代にかけては逆の傾向が出ている。
- 地区別では、伊久身・大長地区及び川根地区が、比較的ネガティブな回答割合が高い。

（%）

②子育て・教育環境が充実するまち		回答数	そう思う	どちらかといえば思う	どちらかといえば思わない	そう思わない
性別	男性	557	9.7	56.9	26.4	7.0
	女性	670	11.0	65.7	21.0	2.2
	その他	3	0.0	33.3	33.3	33.3
	回答しない	11	0.0	45.5	54.5	0.0
年齢	10歳代	12	33.3	41.7	16.7	8.3
	20歳代	61	16.4	57.4	26.2	0.0
	30歳代	107	14.0	52.3	20.6	13.1
	40歳代	183	10.4	61.2	22.4	6.0
	50歳代	217	8.8	57.1	30.0	4.1
	60歳代	273	4.8	62.6	27.8	4.8
	70歳代	244	11.9	64.8	20.9	2.5
	80歳以上	145	13.1	70.3	15.9	0.7
家族構成	単身（ひとり暮らし）	99	9.1	66.7	21.2	3.0
	一世代（夫婦のみ）	280	7.9	64.3	23.9	3.9
	二世代（親と子）	627	10.7	60.8	23.8	4.8
	三世代（親と子と孫）	188	15.4	55.3	23.9	5.3
	兄弟姉妹	8	0.0	87.5	12.5	0.0
	その他	40	2.5	62.5	32.5	2.5
居住地域	旧島田市内・大津	536	12.3	63.2	20.5	3.9
	六合地区	204	12.7	60.3	21.1	5.9
	初倉地区	154	8.4	64.9	21.4	5.2
	伊久身・大長地区	43	2.3	58.1	32.6	7.0
	金谷地区	237	7.2	58.2	31.2	3.4
	川根地区	65	7.7	55.4	32.3	4.6

いまの島田市が各政策分野別に示すまちの姿になっていると思いますか？
（③地域経済をリードするまち）

- 年代別では、40歳代を境に、若年層では「そう思う」「どちらかといえばそう思う」と回答した割合が高く、50歳代以上では「どちらかといえばそう思わない」「そう思わない」の回答割合が高い。
- 地区別では、伊久身・大長地区及び川根地区について、「どちらかといえば思わない」と回答割合が高くネガティブな回答をした割合が高い。

（%）

③地域経済をリードするまち		回答数	そう思う	どちらかといえば思う	どちらかといえば思わない	そう思わない
性別	男性	567	3.4	22.8	52.9	21.0
	女性	676	2.2	25.0	55.5	17.3
	その他	3	0.0	33.3	33.3	33.3
	回答しない	12	0.0	8.3	91.7	0.0
年齢	10歳代	12	25.0	33.3	41.7	0.0
	20歳代	61	9.8	45.9	32.8	11.5
	30歳代	109	1.8	37.6	44.0	16.5
	40歳代	183	1.6	31.1	47.0	20.2
	50歳代	218	2.3	20.2	53.7	23.9
	60歳代	274	0.4	15.7	61.7	22.3
	70歳代	254	2.8	19.3	61.8	16.1
	80歳以上	149	4.7	23.5	57.0	14.8
家族構成	単身（ひとり暮らし）	100	3.0	26.0	54.0	17.0
	一世代（夫婦のみ）	283	2.1	19.1	61.5	17.3
	二世代（親と子）	635	2.7	25.7	52.8	18.9
	三世代（親と子と孫）	191	2.6	20.4	52.9	24.1
	兄弟姉妹	9	11.1	44.4	44.4	0.0
	その他	41	4.9	34.1	46.3	14.6
居住地域	旧島田市内・大津	542	3.1	23.4	52.2	21.2
	六合地区	206	2.9	25.7	54.9	16.5
	初倉地区	155	1.3	34.8	49.7	14.2
	伊久身・大長地区	43	4.7	9.3	67.4	18.6
	金谷地区	244	2.0	20.1	58.2	19.7
	川根地区	66	3.0	15.2	63.6	18.2

いまの島田市が各政策分野別に示すまちの姿になっていると思いますか？
（④住みよい生活環境があり、自然とともに生きるまち）

- 「そう思う」と回答した割合は、50歳以上の年代が若年層よりも低い。
- 地区別では、川根地区及び伊久身・大長地区の「そう思う」「どちらかといえばそう思う」を合計した割合が他の地域と比較して約10%低い。

（%）

④住みよい生活環境があり、自然とともに生きるまち		回答数	そう思う	どちらかといえば思う	どちらかといえば思わない	そう思わない
性別	男性	565	12.7	58.9	24.4	3.9
	女性	681	9.0	65.3	22.0	3.7
	その他	3	0.0	33.3	33.3	33.3
	回答しない	11	0.0	45.5	54.5	0.0
年齢	10歳代	12	33.3	41.7	25.0	0.0
	20歳代	61	26.2	47.5	23.0	3.3
	30歳代	109	11.0	57.8	26.6	4.6
	40歳代	181	12.7	63.0	19.9	4.4
	50歳代	218	7.8	62.8	23.9	5.5
	60歳代	278	4.7	66.5	24.5	4.3
	70歳代	253	10.7	61.3	25.3	2.8
	80歳以上	149	14.1	64.4	20.1	1.3
家族構成	単身（ひとり暮らし）	104	14.4	62.5	17.3	5.8
	一世代（夫婦のみ）	283	8.8	64.0	24.0	3.2
	二世代（親と子）	634	10.9	61.7	24.0	3.5
	三世代（親と子と孫）	190	9.5	60.0	25.8	4.7
	兄弟姉妹	8	12.5	62.5	12.5	12.5
	その他	41	12.2	68.3	17.1	2.4
居住地域	旧島田市内・大津	543	12.2	63.2	21.0	3.7
	六合地区	206	9.7	63.6	22.8	3.9
	初倉地区	154	10.4	68.2	18.2	3.2
	伊久身・大長地区	43	4.7	55.8	34.9	4.7
	金谷地区	245	8.6	60.4	25.7	5.3
	川根地区	66	12.1	45.5	42.4	0.0

いまの島田市が各政策分野別に示すまちの姿になっていると思いますか？
（⑤歴史・文化がかがやく、人が集まるまち）

- 年代別では、若年層は比較的「そう思う」「どちらかといえばそう思う」の回答割合が高いが、60歳以上の年代は、「どちらかといえばそう思わない」の回答割合が約5割と高くなっている。
- 居住地域別では、旧島田市内・大津及び初倉地区について、「どちらかといえば思う」と回答した割合が高く、川根地区はその半分の割合と非常に低くなっている。

（%）

⑤歴史・文化がかがやく、人が集まるまち		回答数	そう思う	どちらかといえば思う	どちらかといえば思わない	そう思わない
性別	男性	566	6.4	42.8	41.5	9.4
	女性	679	6.9	44.2	41.8	7.1
	その他	3	0.0	0.0	100.0	0.0
	回答しない	11	0.0	54.5	45.5	0.0
年齢	10歳代	12	25.0	58.3	16.7	0.0
	20歳代	61	26.2	36.1	31.1	6.6
	30歳代	109	7.3	49.5	32.1	11.0
	40歳代	183	8.7	51.9	32.2	7.1
	50歳代	218	5.5	48.6	38.1	7.8
	60歳代	274	1.5	42.7	46.7	9.1
	70歳代	256	4.7	35.9	50.4	9.0
	80歳以上	147	8.2	38.1	49.0	4.8
家族構成	単身（ひとり暮らし）	102	8.8	39.2	45.1	6.9
	一世代（夫婦のみ）	284	5.3	40.1	47.5	7.0
	二世代（親と子）	633	6.8	45.7	39.3	8.2
	三世代（親と子と孫）	191	7.9	42.9	39.3	9.9
	兄弟姉妹	8	0.0	75.0	25.0	0.0
	その他	41	2.4	43.9	46.3	7.3
居住地域	旧島田市内・大津	541	8.1	46.6	37.5	7.8
	六合地区	205	6.8	36.6	46.8	9.8
	初倉地区	157	3.8	52.2	38.2	5.7
	伊久身・大長地区	43	2.3	39.5	48.8	9.3
	金谷地区	243	4.9	42.4	43.6	9.1
	川根地区	67	9.0	25.4	58.2	7.5

いまの島田市が各政策分野別に示すまちの姿になっていると思いますか？
（⑥ひと・地域を支える都市基盤が充実するまち）

- 家族構成では、単身の世帯が比較的ポジティブな割合が高く、「どちらかといえば思う」の回答割合は5割を超えている。他方、一世代の世帯は20%程マイナスの35.8%となっている。
- 居住地区別では、旧島田市内・大津及び六合地区について、「どちらかといえば思う」と回答した割合が高いが、川根地区は20%低い28.4%となっており、「どちらかといえば思わない」というネガティブな回答割合が高い。

（%）

⑥ひと・地域を支える都市基盤が充実するまち		回答数	そう思う	どちらかといえば思う	どちらかといえば思わない	そう思わない
性別	男性	569	8.6	40.1	39.7	11.6
	女性	680	6.5	46.3	39.6	7.6
	その他	3	0.0	33.3	33.3	33.3
	回答しない	12	0.0	50.0	41.7	8.3
年齢	10歳代	12	33.3	41.7	16.7	8.3
	20歳代	61	16.4	52.5	24.6	6.6
	30歳代	109	5.5	47.7	34.9	11.9
	40歳代	183	7.1	49.7	34.4	8.7
	50歳代	219	4.1	45.2	38.4	12.3
	60歳代	277	4.7	36.1	48.7	10.5
	70歳代	256	6.6	39.8	46.1	7.4
	80歳以上	149	14.1	47.0	31.5	7.4
家族構成	単身（ひとり暮らし）	102	8.8	54.9	28.4	7.8
	一世代（夫婦のみ）	288	6.9	35.8	49.7	7.6
	二世代（親と子）	635	7.1	45.7	38.3	9.0
	三世代（親と子と孫）	190	6.8	43.2	36.8	13.2
	兄弟姉妹	9	11.1	44.4	33.3	11.1
	その他	42	11.9	40.5	33.3	14.3
居住地域	旧島田市内・大津	545	9.2	47.5	35.2	8.1
	六合地区	205	8.8	47.3	33.2	10.7
	初倉地区	158	3.2	43.7	39.9	13.3
	伊久身・大長地区	43	4.7	37.2	46.5	11.6
	金谷地区	244	4.9	37.3	49.6	8.2
	川根地区	67	7.5	28.4	52.2	11.9

いまの島田市が各政策分野別に示すまちの姿になっていると思いますか？
（⑦人口減少社会に挑戦する経営改革）

■ 年代別では、若年層は比較的ポジティブな回答割合が高いが、50歳代以上の高齢層は「どちらかといえばそう思う」の割合が低くなっている。

（%）

⑦人口減少社会に挑戦する経営改革		回答数	そう思う	どちらかといえば思う	どちらかといえば思わない	そう思わない
性別	男性	563	3.0	23.6	54.7	18.7
	女性	674	3.0	26.0	58.0	13.1
	その他	3	0.0	0.0	66.7	33.3
	回答しない	11	0.0	9.1	72.7	18.2
年齢	10歳代	12	25.0	33.3	41.7	0.0
	20歳代	61	9.8	34.4	44.3	11.5
	30歳代	109	0.9	35.8	44.0	19.3
	40歳代	183	1.6	30.1	49.7	18.6
	50歳代	219	2.7	19.6	60.3	17.4
	60歳代	275	0.4	15.3	66.5	17.8
	70歳代	250	3.2	22.4	60.8	13.6
	80歳以上	144	6.3	34.7	50.0	9.0
家族構成	単身（ひとり暮らし）	99	4.0	30.3	53.5	12.1
	一世代（夫婦のみ）	284	2.5	23.9	59.9	13.7
	二世代（親と子）	631	3.0	24.9	57.2	14.9
	三世代（親と子と孫）	190	3.7	21.6	51.6	23.2
	兄弟姉妹	8	0.0	12.5	87.5	0.0
	その他	40	0.0	30.0	55.0	15.0
居住地域	旧島田市内・大津	540	2.8	25.2	56.5	15.6
	六合地区	205	5.4	23.9	56.1	14.6
	初倉地区	156	2.6	32.1	51.9	13.5
	伊久身・大長地区	43	0.0	23.3	60.5	16.3
	金谷地区	239	2.5	20.9	58.6	18.0
	川根地区	66	1.5	19.7	60.6	18.2

これからのまちづくりを進めていく上で、あなたが重要だと思う取組を教えてください。
【政策分野1：防災・福祉・健康】

- 防災・福祉・健康分野では、「島田市総合医療センターにおける質の高い医療の提供」と「医療と介護の連携などの地域医療の確保と充実」の回答数が突出して多い。
- 「島田市総合医療センターにおける質の高い医療の提供」については、全体の約20%が最も重要な取組だと考えている。

（N=1267）

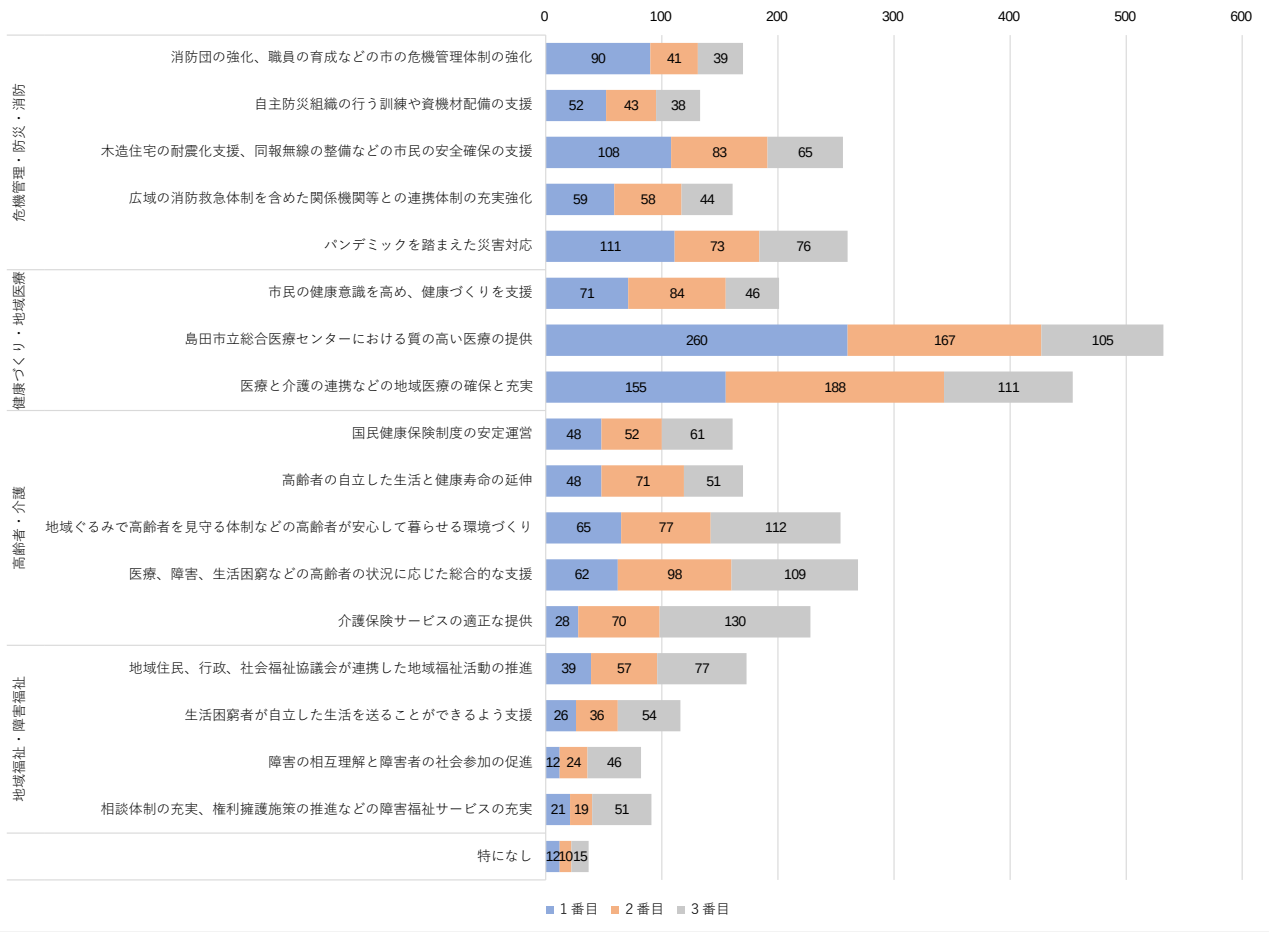

これからのまちづくりを進めていく上で、あなたが重要だと思う取組を教えてください。
【政策分野1：防災・福祉・健康】（重要度1番目）

- 設問11で「そう思う」「どちらかといえばそう思う」と回答した人のうち、最も重要度が高い取組は「地域ぐるみで高齢者を見守る体制などの高齢者が安心して暮らせる環境づくり（16.1%）」で、次いで「消防団の強化、職員の育成などの市の危機管理体制の強化（15.0%）」となっている。
- 設問11で「どちらかといえばそう思わない」「そう思わない」の回答の重要度と比較すると、「自主防災組織の行う訓練や資機材配備の支援」の重要度の割合の差が最も大きい。

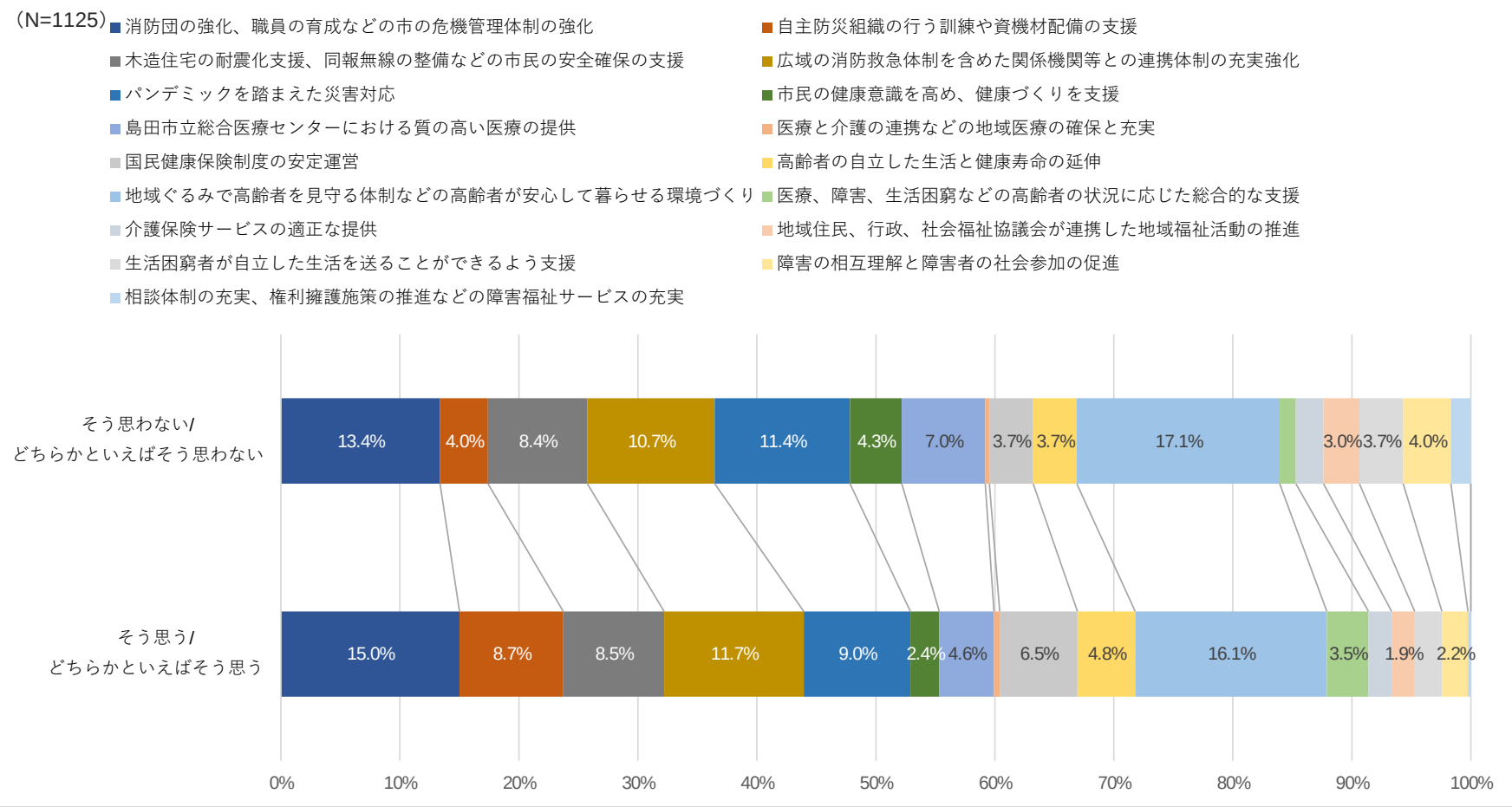

これからのまちづくりを進めていく上で、あなたが重要だと思う取組を教えてください。
【政策分野1：防災・福祉・健康】（まちの姿の実現度×重要度）

- 設問11のポジティブな回答のうち、重要度の高い取組は「地域ぐるみで高齢者を見守る体制などの高齢者が安心して暮らせる環境づくり」、次いで「島田市立総合医療センターにおける質の高い医療の提供」であったが、設問11で「そう思う」と回答した人の評価では、「島田市立総合医療センターにおける質の高い医療の提供」が最も多く、次いで「地域ぐるみで高齢者を見守る体制などの高齢者が安心して暮らせる環境づくり」となっている。
- 設問11の「どちらかといえばそう思う」の回答のうち、「地域ぐるみで高齢者を見守る体制などの高齢者が安心して暮らせる環境づくり」、次いで「医療と介護の連携などの地域医療の確保と充実」であった。

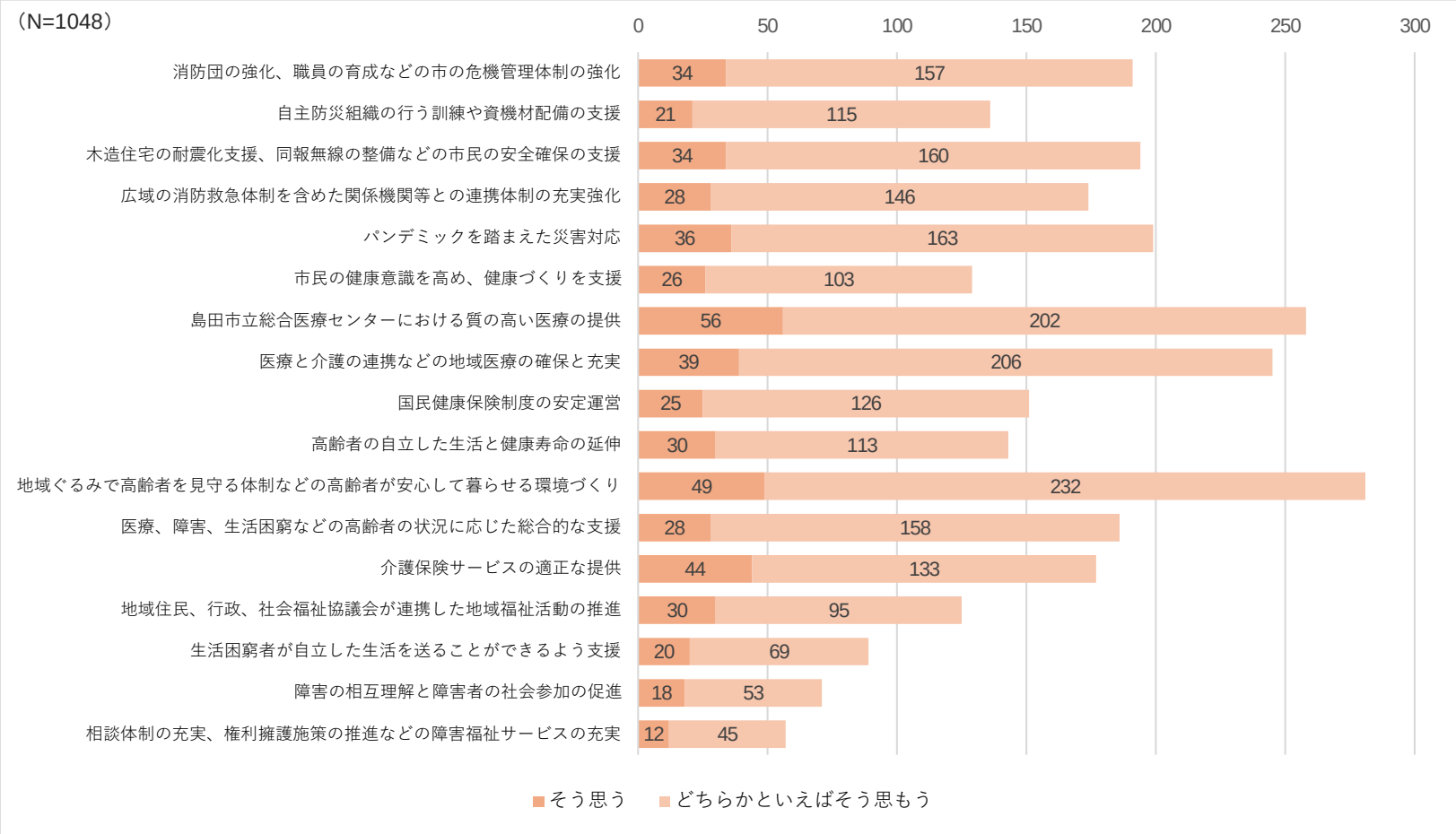

これからのまちづくりを進めていく上で、あなたが重要だと思う取組を教えてください。
【政策分野1：防災・福祉・健康】（まちの姿の実現度×重要度）

- 設問11でのネガティブな回答のうち、重要度の高い取組は「地域ぐるみで高齢者を見守る体制などの高齢者が安心して暮らせる環境づくり」、次いで「島田市立総合医療センターにおける質の高い医療の提供」となっている。
- 設問11での「そう思わない」という回答のうち、「広域の消防救急体制を含めた関係機関等との連携体制の充実強化」と回答した数が最も多かった。

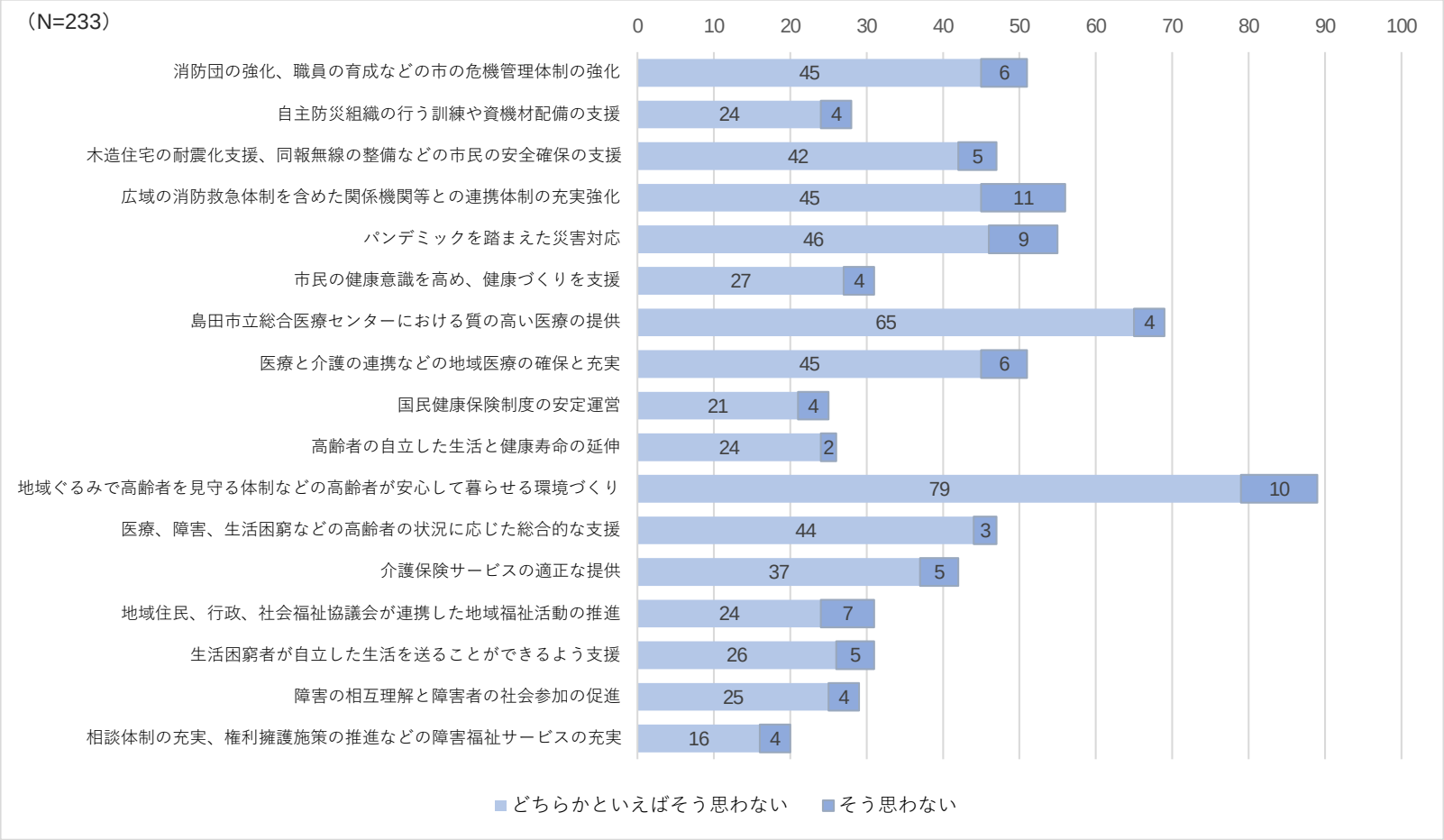

これからのまちづくりを進めていく上で、あなたが重要だと思う取組を教えてください。
【政策分野2：子育て・教育】

- 子育て・教育分野では、「いじめ防止、不登校へのきめ細やかな対応などの安心して教育を受けられる環境づくり」の回答数が突出しており、最も重要な取組であると回答した数も190件と最も多い。
- 次いで、「障害のある子どもや、低所得層のひとり親世帯などの子ども一人ひとりの状況に応じた支援」と回答した数が多いが、最も重要な取組と回答した数は「島田市結婚支援ネットワーク、不妊治療の支援などの家庭を持ちたくなる環境づくり」の方が多い。

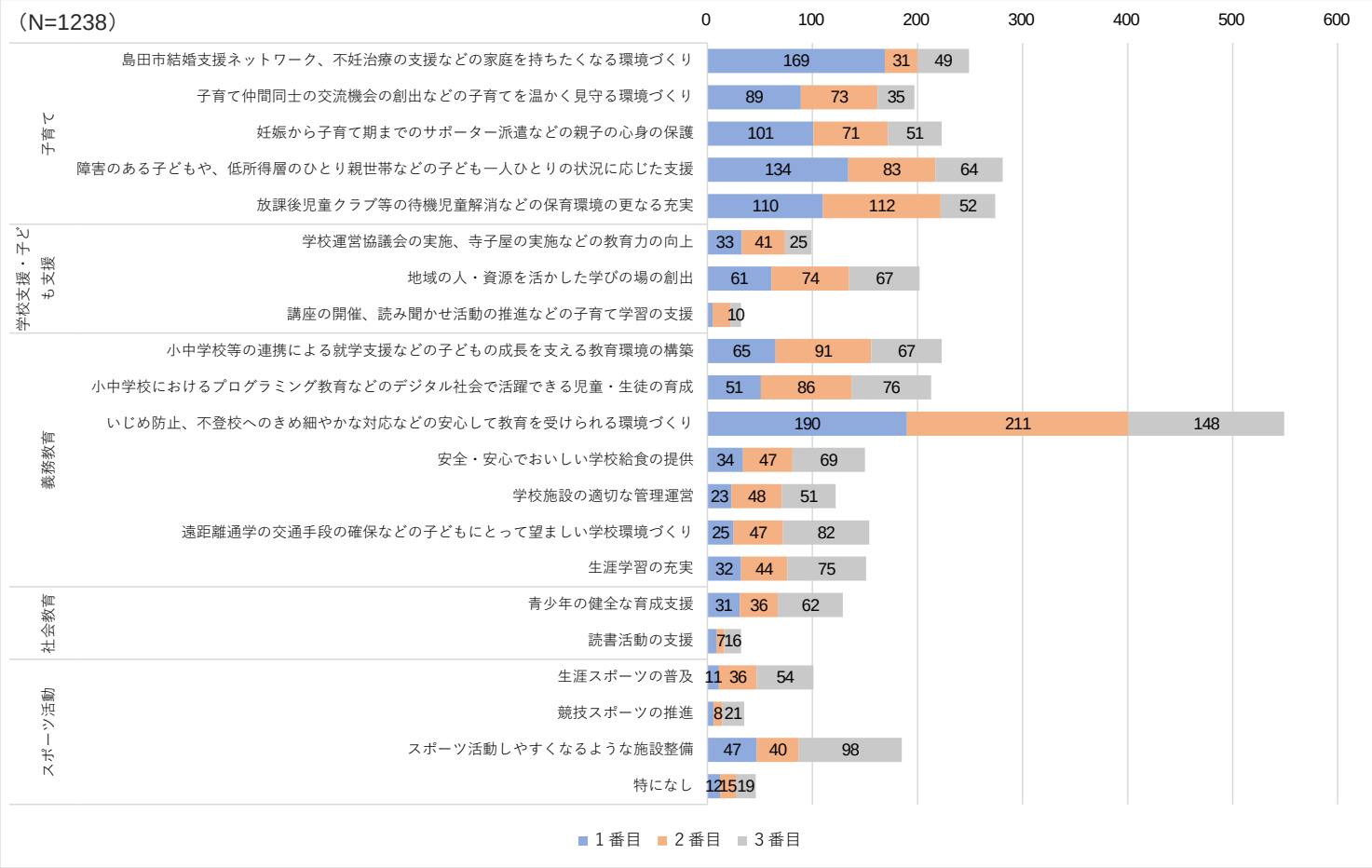

これからのまちづくりを進めていく上で、あなたが重要だと思う取組を教えてください。
【政策分野2：子育て・教育】（重要度1番目）

- 設問11で「そう思う」「どちらかといえばそう思う」（ポジティブ）という回答のうち、最も重要度が高い取組は「いじめ防止、不登校へのきめ細やかな対応などの安心して教育を受けられる環境づくり（15.4%）」で、次いで「島田市結婚支援ネットワーク、不妊治療の支援などの家庭を持ちたくなる環境づくり（14.4%）」となっている。設問11で「どちらかというとそう思わない」「そう思わない」（ネガティブ）と回答した人の重要度付けも同様の傾向が見られた。
- 設問11でのポジティブな回答と、ネガティブな回答の割合を比較すると、ネガティブな回答の方が「放課後児童クラブ等の待機児童解消などの保育環境の更なる充実」や「スポーツ活動しやすくなるような施設整備」を重視する傾向がある。

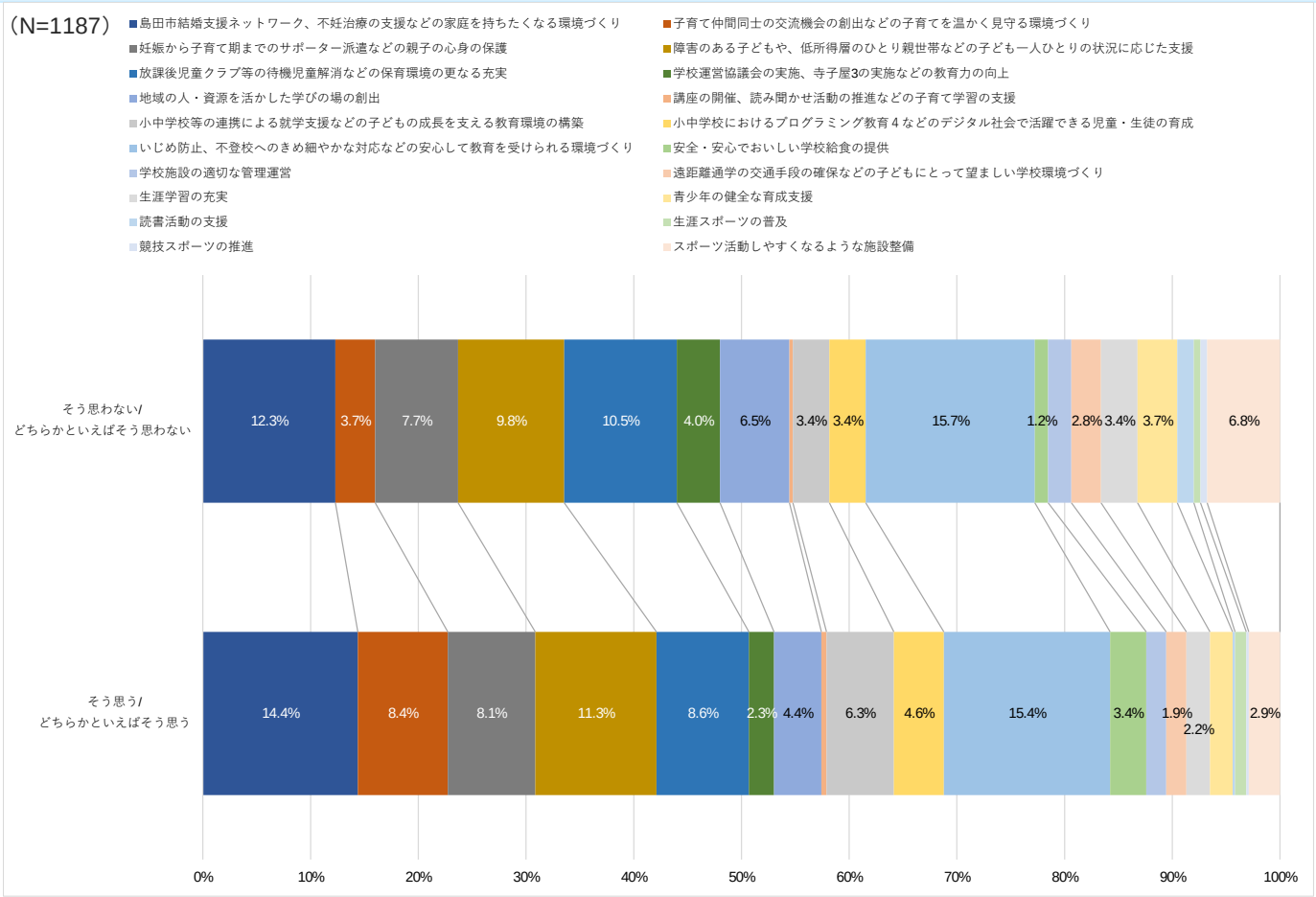

これからのまちづくりを進めていく上で、あなたが重要だと思う取組を教えてください。
【政策分野2：子育て・教育】（まちの姿の実現度×重要度）

- 設問11のポジティブな回答のうち、重要度が高い取組は「いじめ防止、不登校へのきめ細やかな対応などの安心して教育を受けられる環境づくり」で突出して回答数が多く、次いで「障害のある子どもや、低所得層のひとり親世帯などの子ども一人ひとりの状況に応じた支援」となっている。
- 「読書活動の支援」については回答数が最も少なく、相対的に優先度は最も低い。

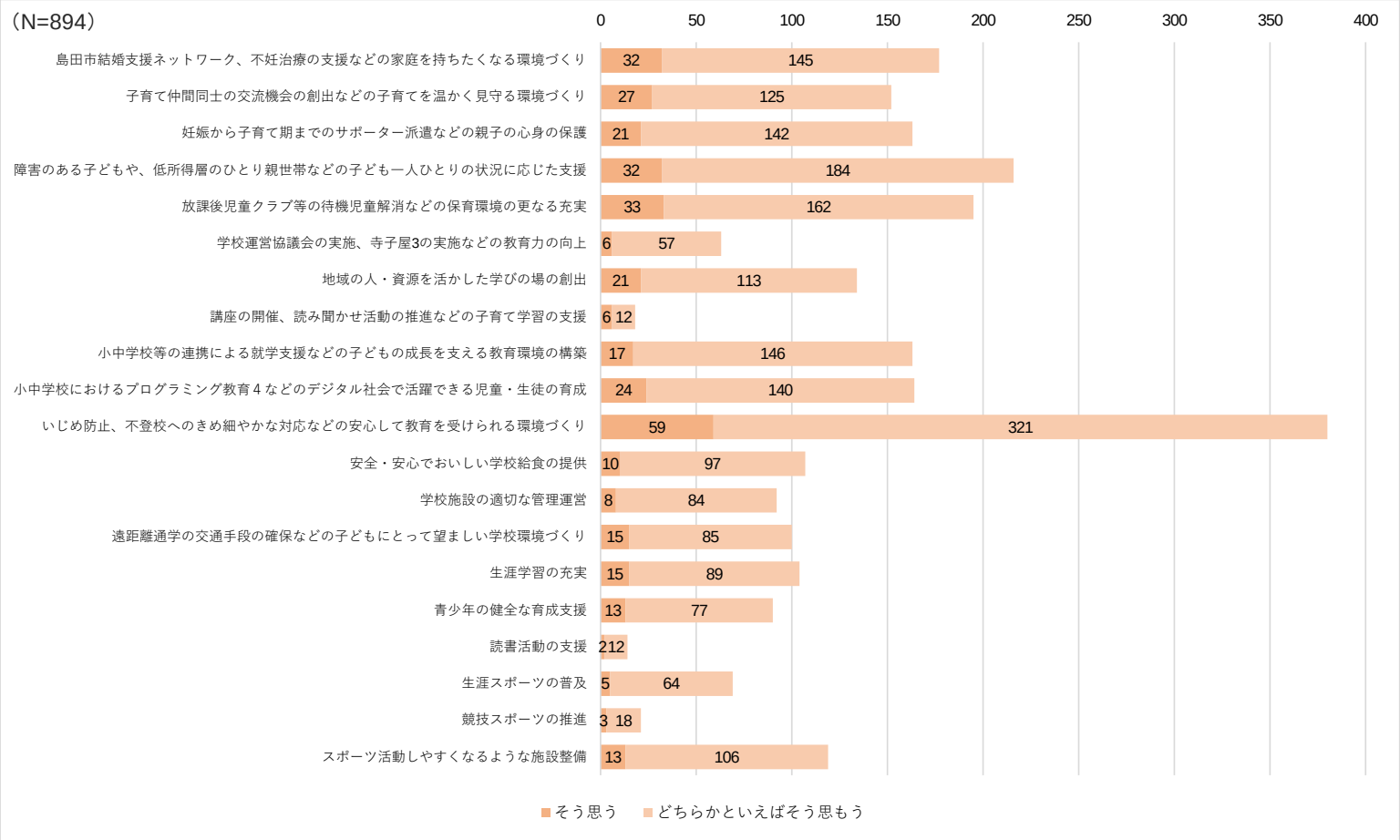

これからのまちづくりを進めていく上で、あなたが重要だと思う取組を教えてください。
【政策分野2：子育て・教育】（まちの姿の実現度×重要度）

- 設問11でネガティブな回答のうち、最も重要度が高い取組は、「いじめ防止、不登校へのきめ細やかな対応などの安心して教育を受けられる環境づくり」で、次いで回答数の多い「放課後児童クラブ等の待機児童解消などの保育環境の更なる充実」の2倍以上の件数となっている。
- 相対的に重要度の低い取組は、「講座の開催、読み聞かせ活動の推進などの子育て学習の支援」「競技スポーツの推進」であった。

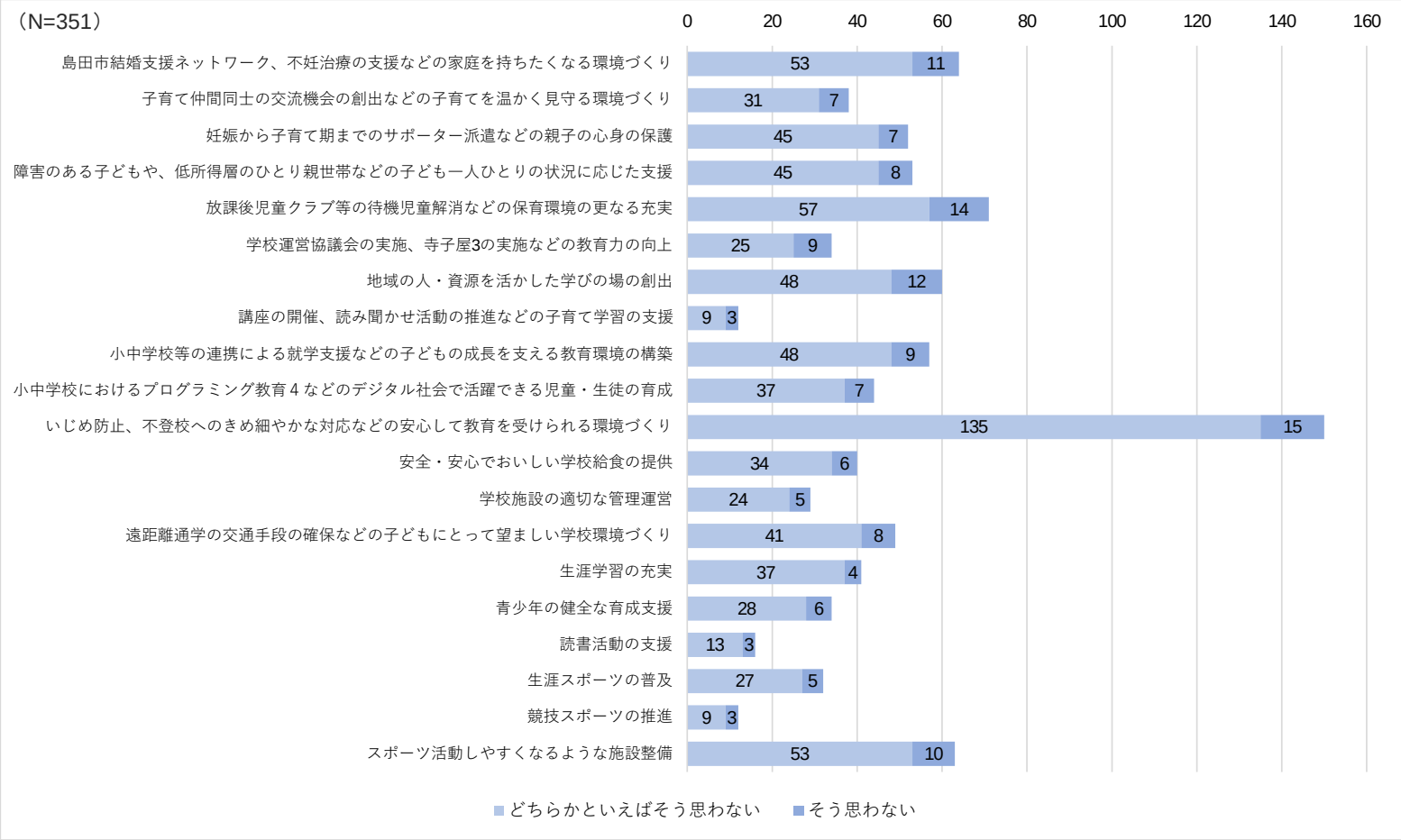

これからのまちづくりを進めていく上で、あなたが重要だと思う取組を教えてください。
【政策分野3：経済・産業】

- 経済・産業分野では、「空き家、空き店舗の有効活用による、中心市街地のにぎわい促進」及び「若者のUIJターンの促進や、起業希望者・女性・高齢者の就職支援」の回答数が突出して多い。
- 最も重要度が高いと評価される取組では、上記の順序が逆転している。
- 「中小企業のデジタルシフト」については、重要度は最も低いと評価されている。

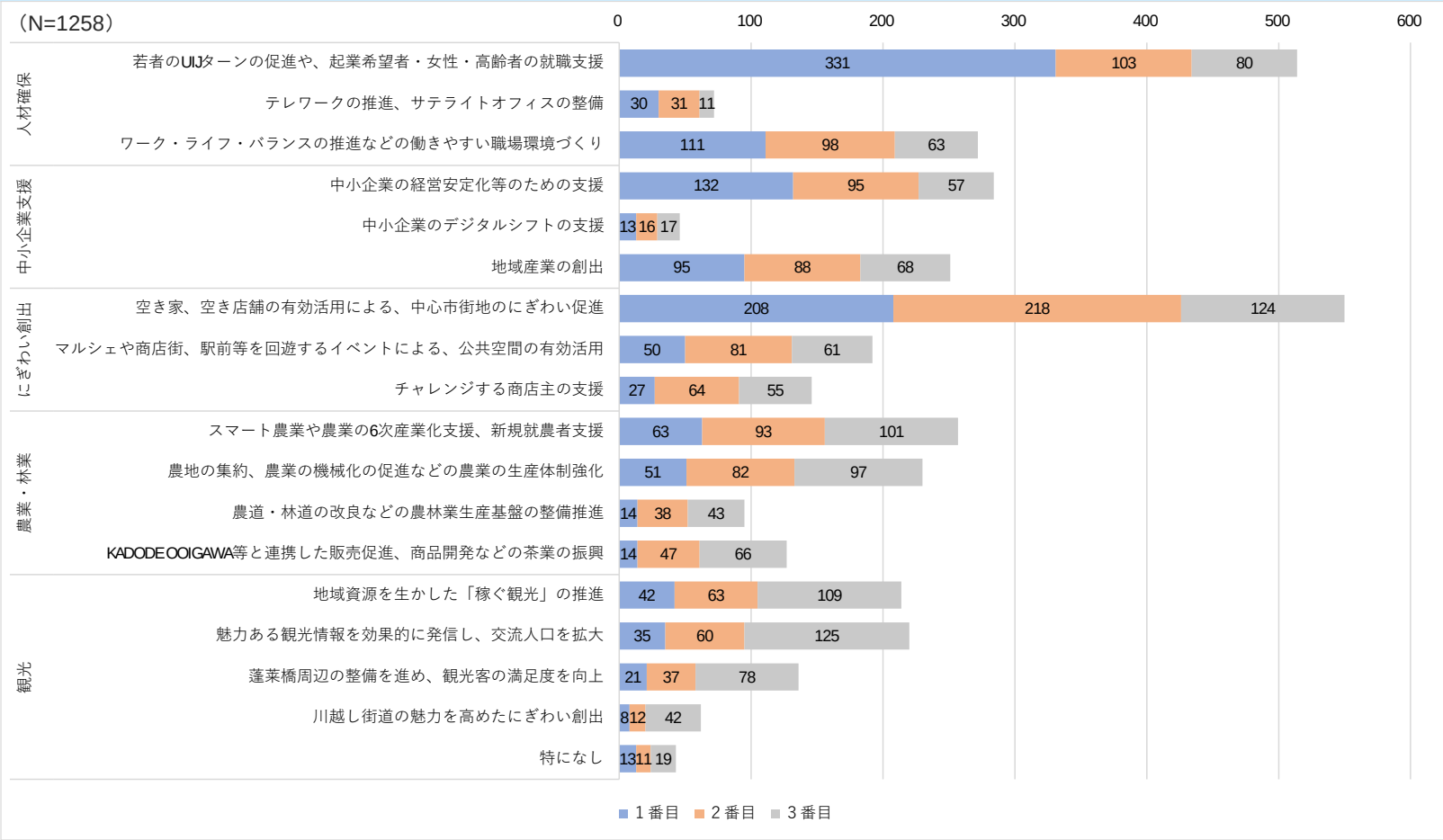

これからのまちづくりを進めていく上で、あなたが重要だと思う取組を教えてください。
【政策分野3：経済・産業】（重要度1番目）

■ 設問11でのポジティブな回答と、ネガティブな回答の割合を比較すると、ネガティブな回答の方が「空き家、空き店舗の有効活用による、中心市街地のにぎわい促進」や「地域産業の創出」を特に重視する傾向がある。

（N=1226）

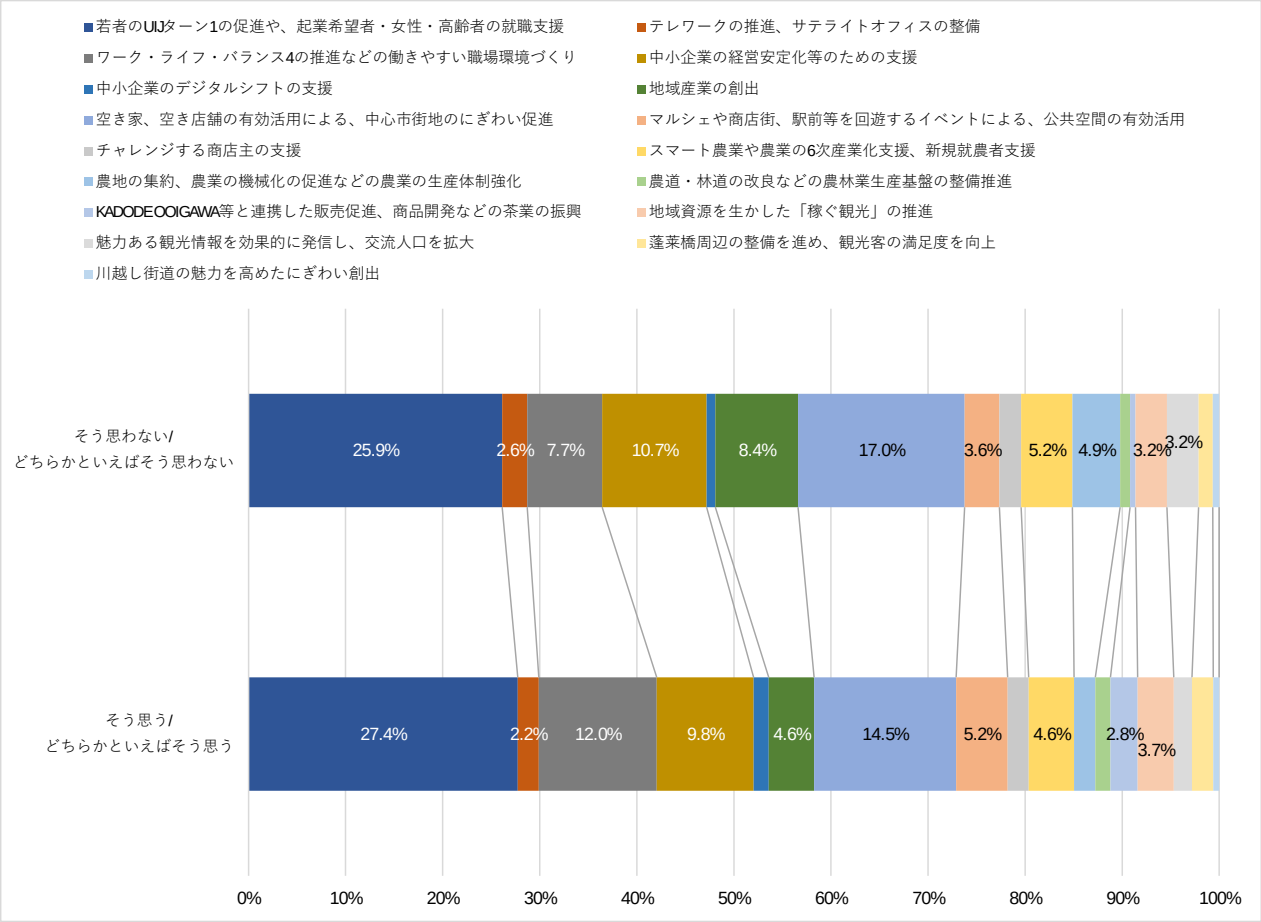

これからのまちづくりを進めていく上で、あなたが重要だと思う取組を教えてください。
【政策分野3：経済・産業】（まちの姿の実現度×重要度）

- 設問11でのポジティブな回答のうち、重要度が高い取組は「若者のUIJターンの促進や、起業希望者・女性・高齢者の就職支援」で、次いで「空き家、空き店舗の有効活用による、中心市街地のにぎわい促進」となっている。
- 「ワーク・ライフ・バランスの推進などの働きやすい職場環境づくり」の回答数は3番目に高く、働き方に関する重要度も高いが、「中小企業のデジタルシフト」については、最も回答数が少なかった。

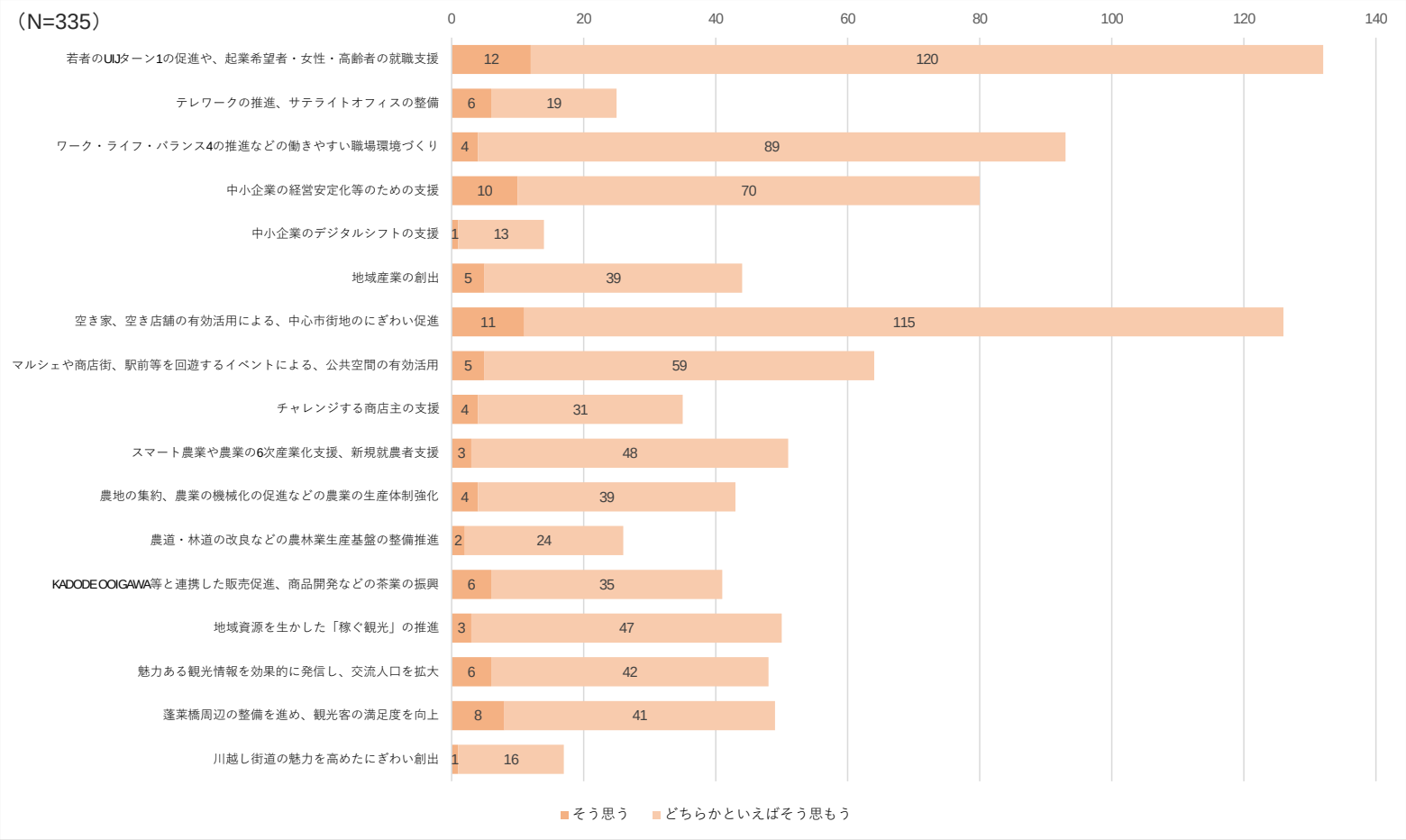

これからのまちづくりを進めていく上で、あなたが重要だと思う取組を教えてください。
【政策分野3：経済・産業】（まちの姿の実現度×重要度）

- 設問11でのネガティブな回答のうち、最も重要度が高い取組は、「空き家、空き店舗の有効活用による、中心市街地のにぎわい促進」が突出して多く、次いで「若者のUIJターンの促進や、起業希望者・女性・高齢者の就職支援」とポジティブな回答と同じ傾向を示した。
- ポジティブな回答の場合、「ワーク・ライフ・バランスの推進などの働きやすい職場環境づくり」の回答数は3番目に高かったが、ネガティブな回答の場合、「スマート農業や農業の6次産業化支援、新規就農者支援」が3番目となった。

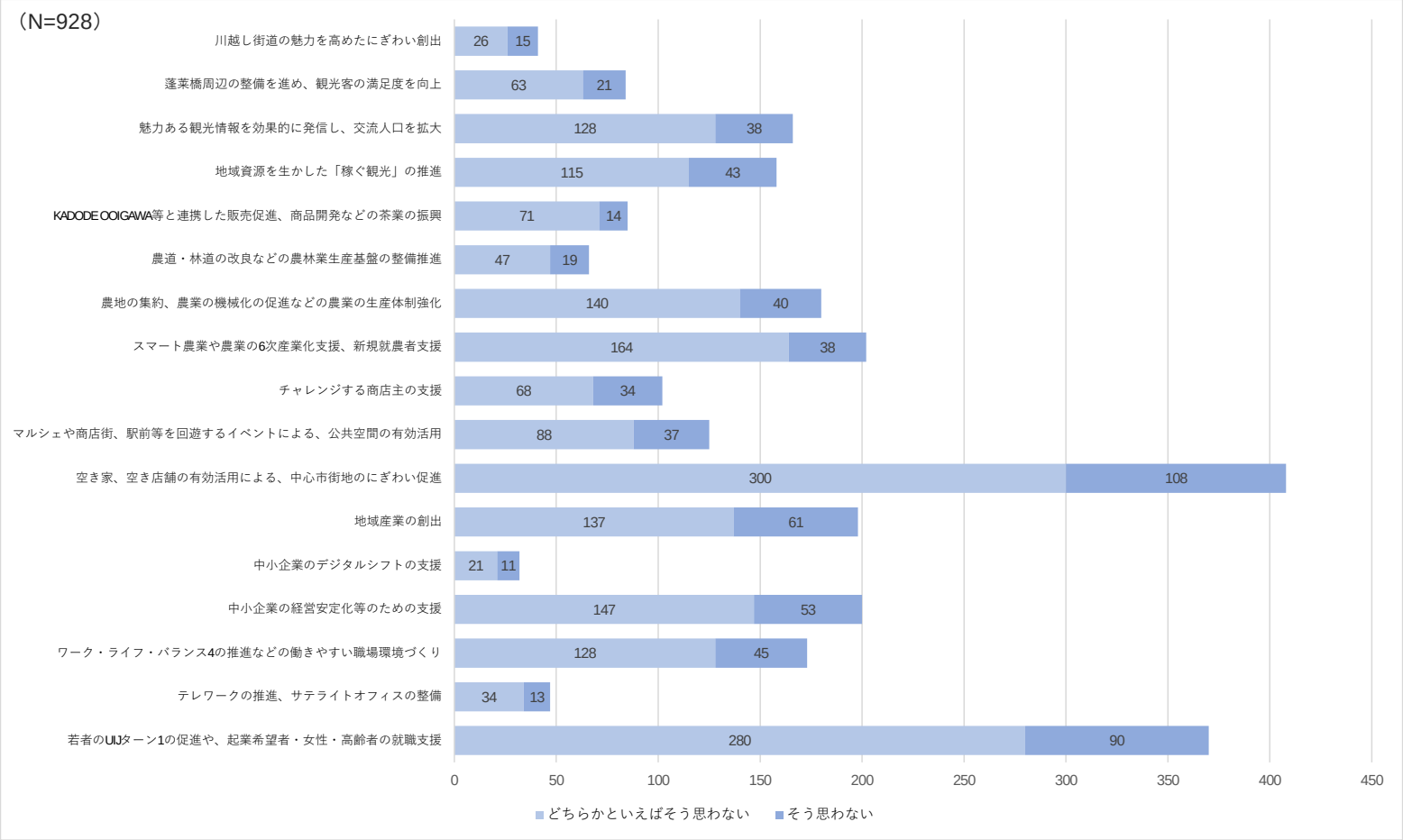

これからのまちづくりを進めていく上で、あなたが重要だと思う取組を教えてください。
【政策分野4：環境・自然・生活】

- 環境・自然・生活分野では、「農地や森林の保全・整備・維持管理、荒廃農地の発生抑制と解消」次いで「再生可能エネルギーの利活用などによる、エネルギーの地産地消」、またほとんど同じく「地域の実情に応じた公共交通機関の運行」の回答数が多かった。
- 最も重要度が高い取組は「再生可能エネルギーの利活用などによる、エネルギーの地産地消」次いで「農地や森林の保全・整備・維持管理、荒廃農地の発生抑制と解消」となった。
- 「生垣づくり支援、さくら並木の保護育成などのまちの緑化推進」は最も重要度が低いと評価されている。

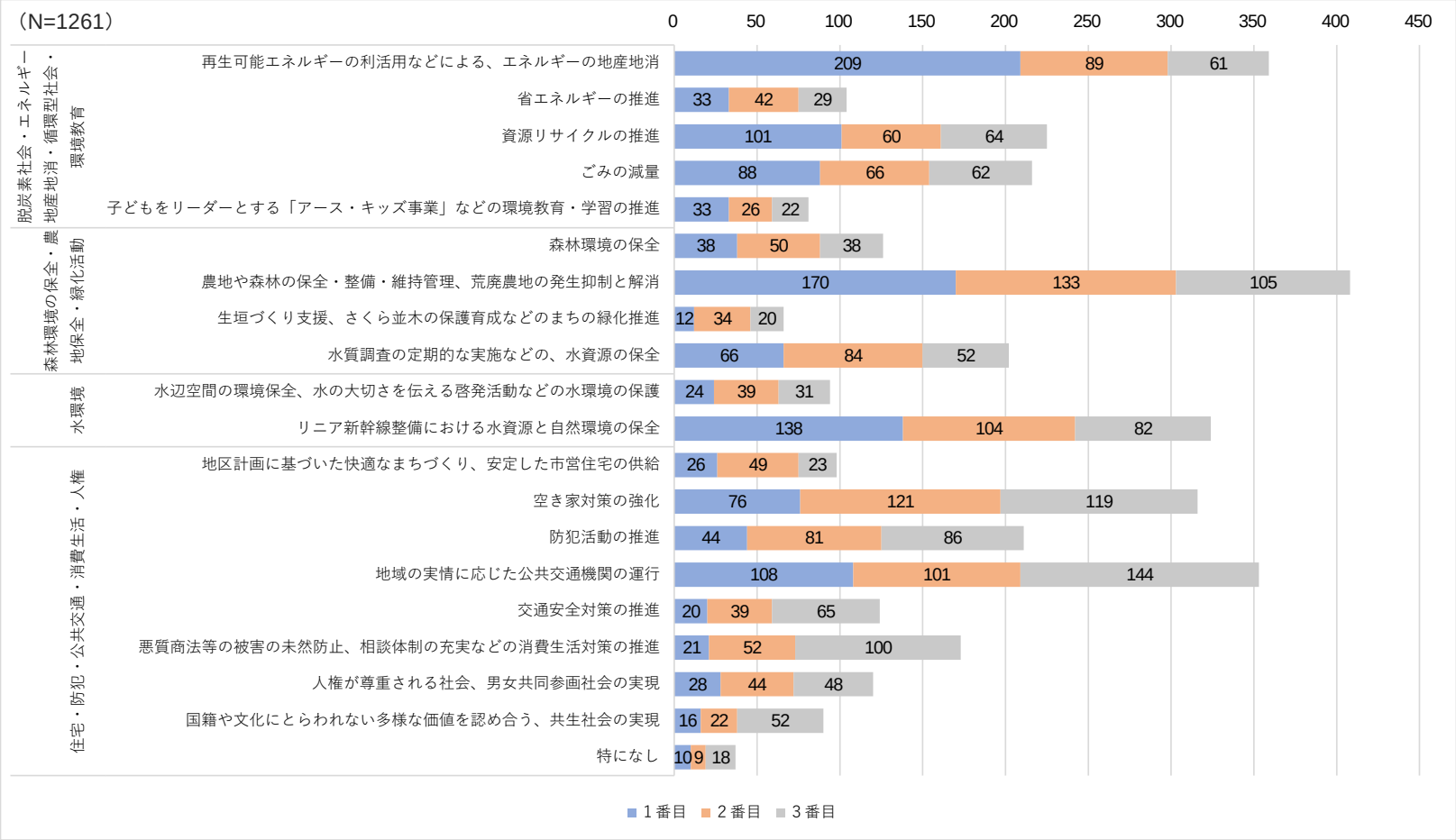

これからのまちづくりを進めていく上で、あなたが重要だと思う取組を教えてください。
【政策分野4：環境・自然・生活】（重要度1番目）

■ 設問11でのポジティブな回答と、ネガティブな回答の割合を比較すると、ネガティブな回答の方が「農地や森林の保全・整備・維持管理、荒廃農地の発生抑制と解消」や「リニア新幹線整備における水資源と自然環境の保全」、「地域の実情に応じた公共交通機関の運行」を重視する傾向がある。

（N=1229）

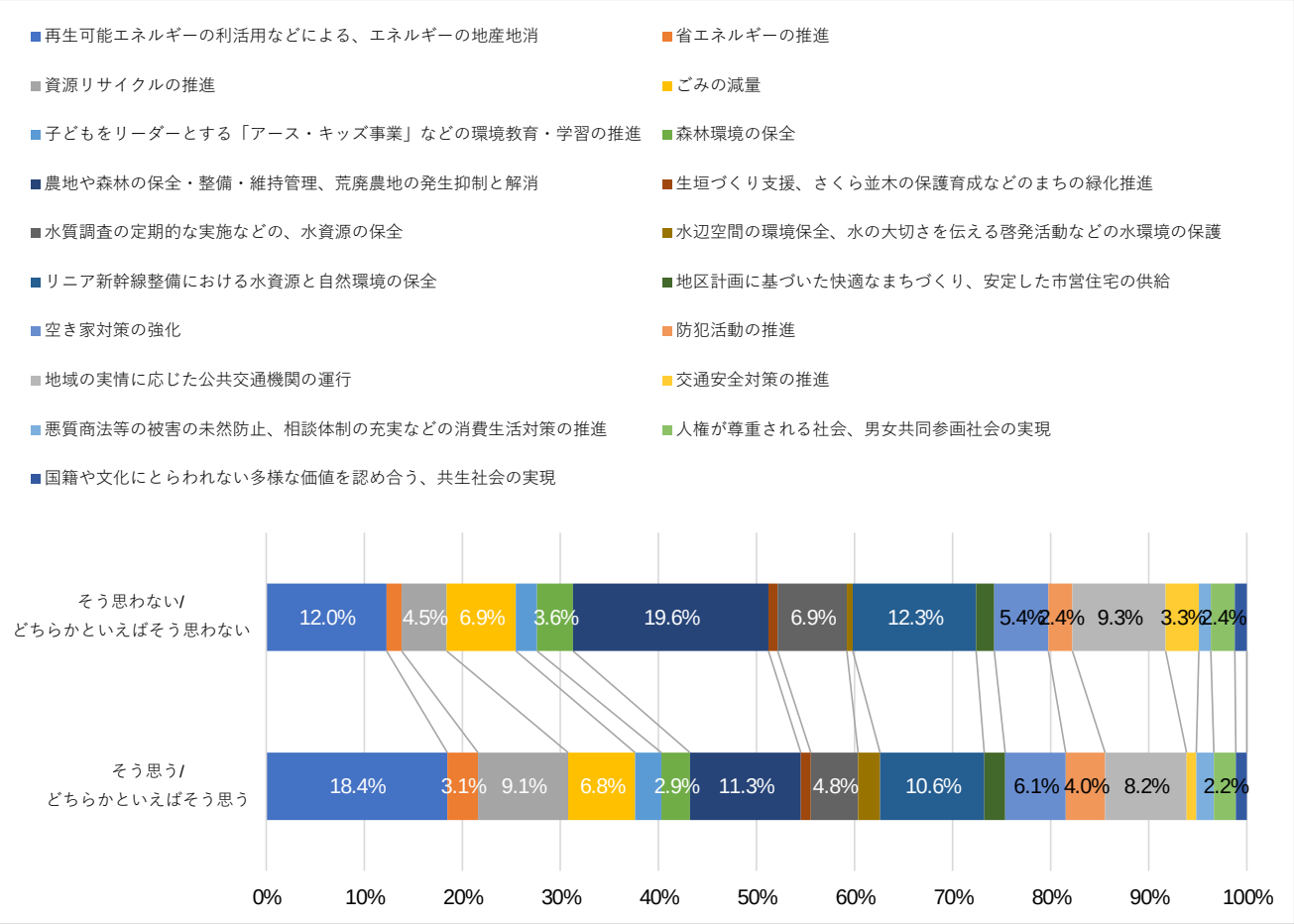

これからのまちづくりを進めていく上で、あなたが重要だと思う取組を教えてください。
【政策分野4：環境・自然・生活】（まちの姿の実現度×重要度）

- 設問11のポジティブな回答のうち、重要度が高い取組は「再生可能エネルギーの利活用などによる、エネルギーの地産地消」次いで「農地や森林の保全・整備・維持管理、荒廃農地の発生抑制と解消」となっており、両者の回答数の合計は200件を超えている。
- 設問11で「そう思う」と回答した人のうち最も重要度が高い取組は、「農地や森林の保全・整備・維持管理、荒廃農地の発生抑制と解消」だが、次いで「リニア新幹線整備における水資源と自然環境の保全」の回答数が多い。

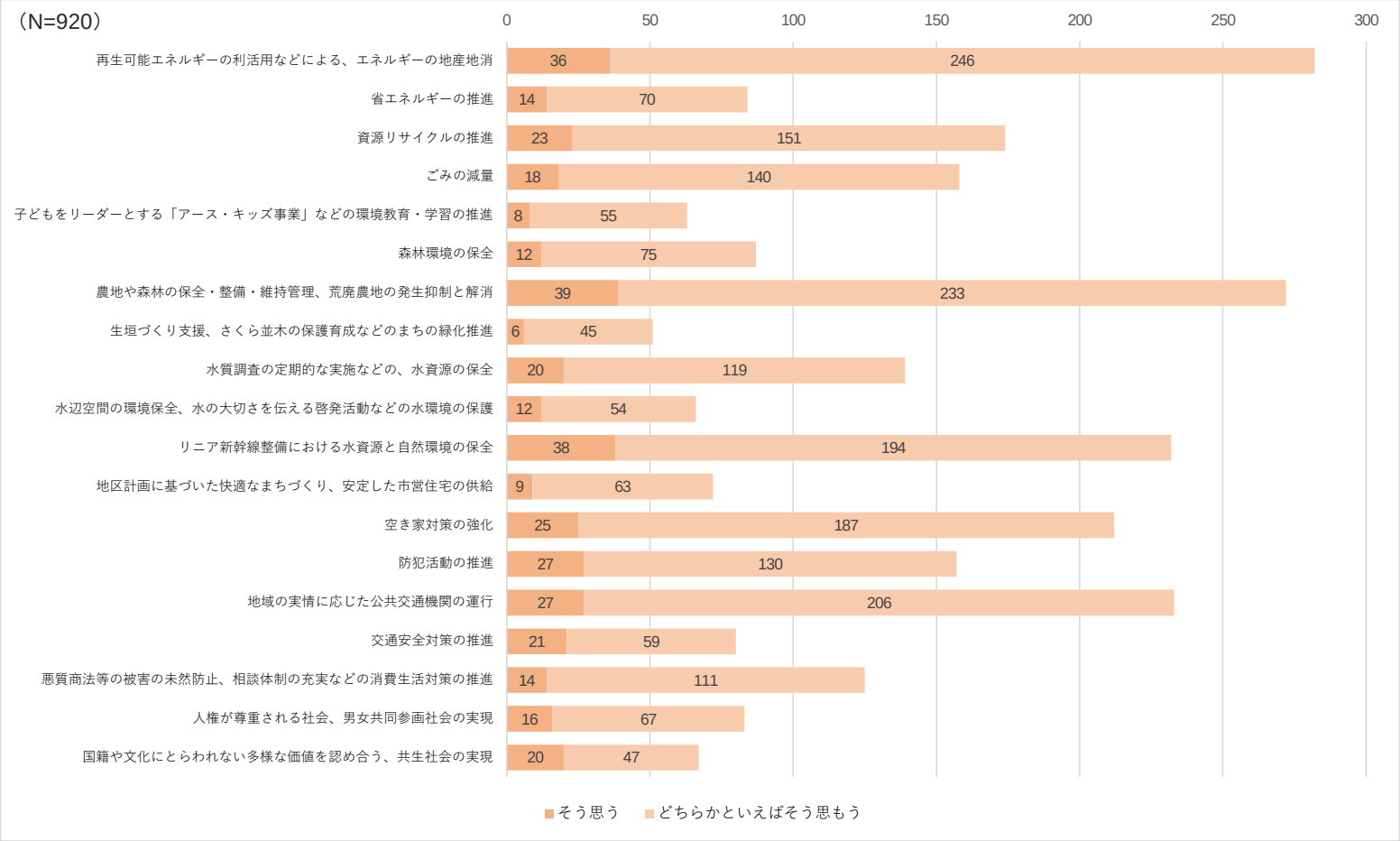

これからのまちづくりを進めていく上で、あなたが重要だと思う取組を教えてください。
【政策分野4：環境・自然・生活】（まちの姿の実現度×重要度）

- 設問11でのネガティブな回答のうち、最も重要度が高い取組は、「農地や森林の保全・整備・維持管理、荒廃農地の発生抑制と解消」で、次いで「地域の実情に応じた公共交通機関の運行」となった。
- 「そう思わない」という回答の中では、「農地や森林の保全・整備・維持管理、荒廃農地の発生抑制と解消」のほか、「リニア新幹線整備における水資源と自然環境の保全」や「空き家対策の強化」の回答数も多かった。

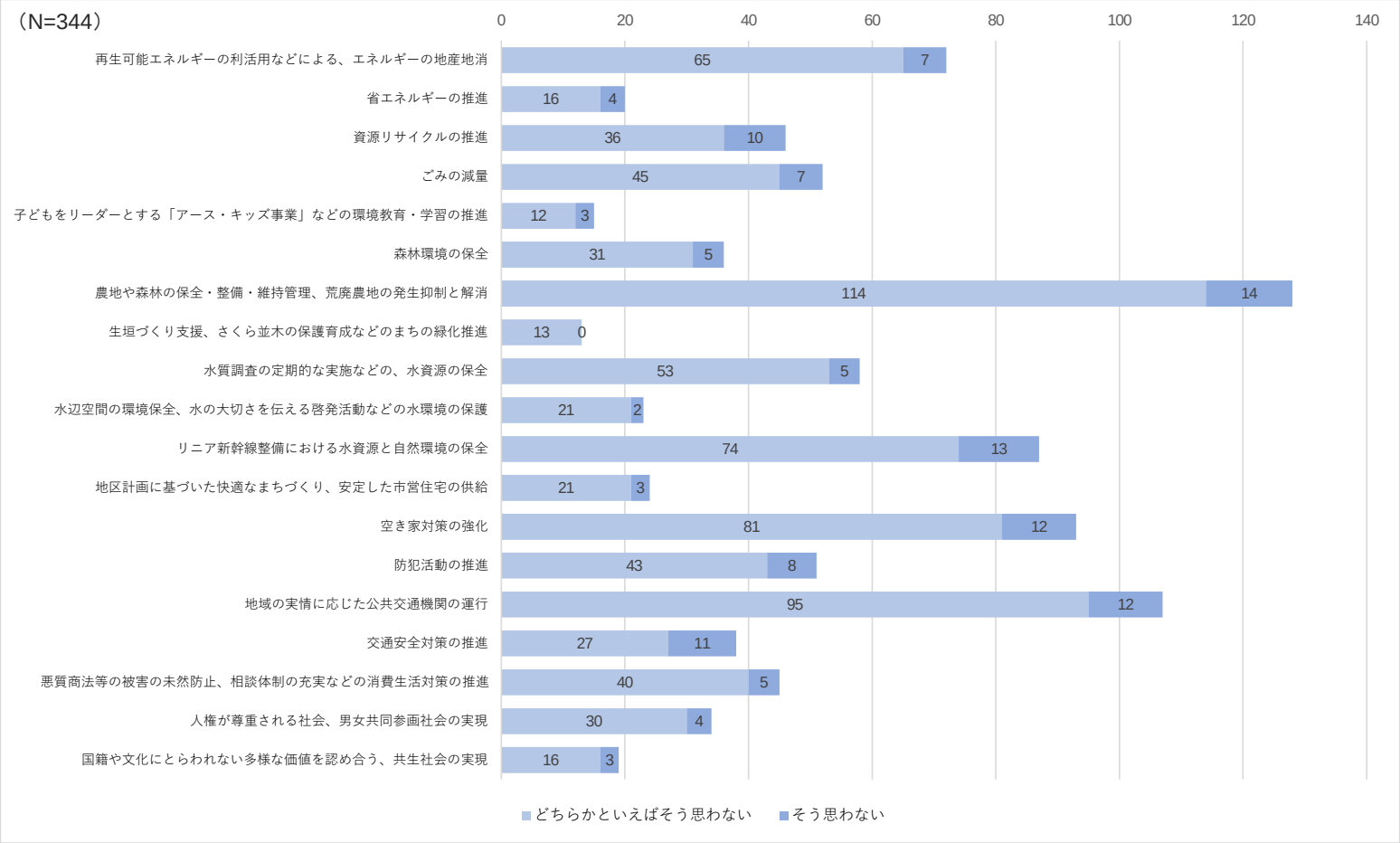

これからのまちづくりを進めていく上で、あなたが重要だと思う取組を教えてください。
【政策分野5：歴史・文化・地域】

- 歴史・文化・地域分野では、「多様なメディアと連携した積極的な島田市の情報発信」次いで「ふるさと納税制度を活用した魅力の発信、島田を応援してくれる企業との連携」の回答数が多かった。
- 最も重要度が高い取組は「文化財の適切な保存整備などによる歴史資源の保護、活用」次いでほぼ同じくして「多様なメディアと連携した積極的な島田市の情報発信」となっている。

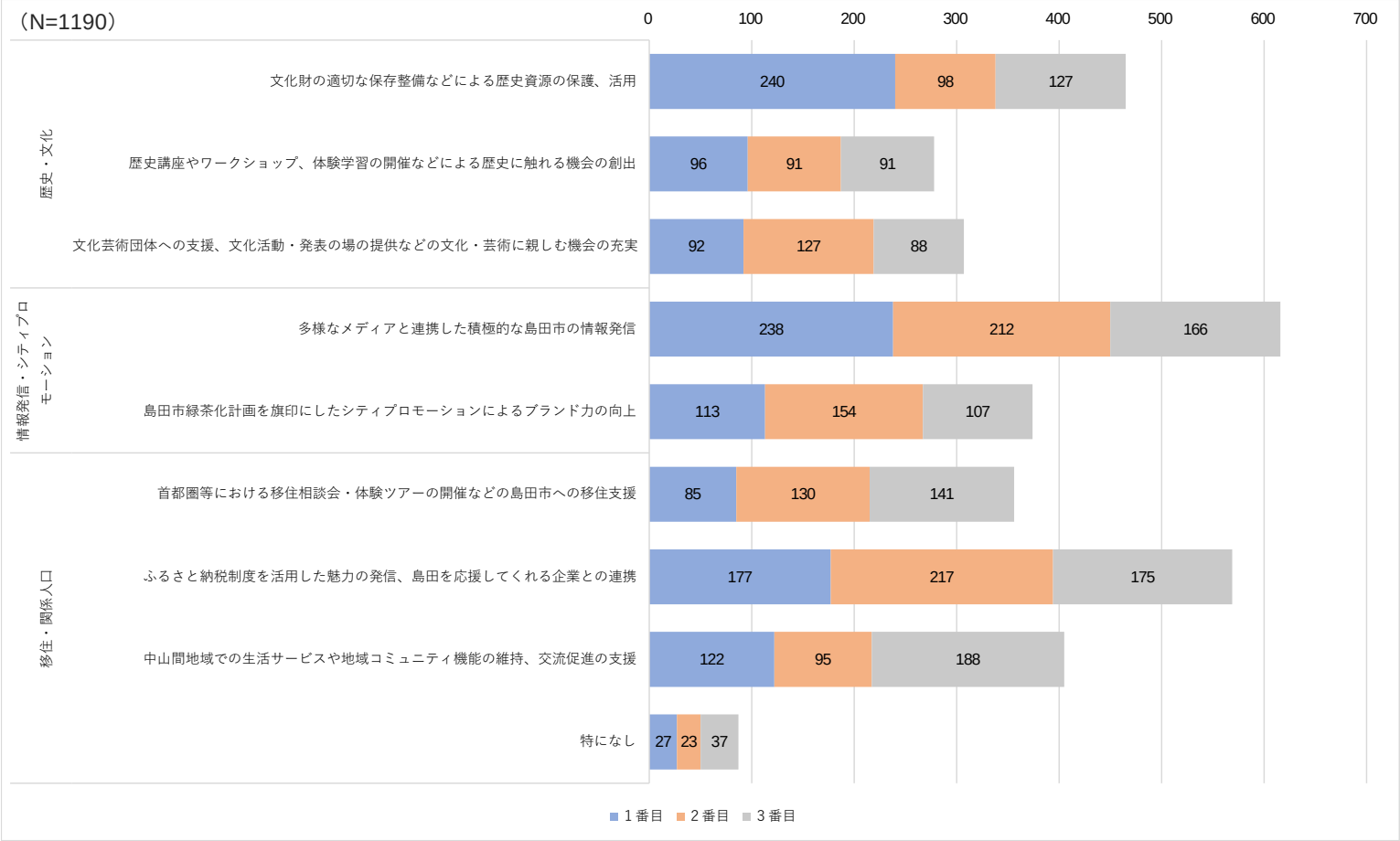

これからのまちづくりを進めていく上で、あなたが重要だと思う取組を教えてください。
【政策分野5：歴史・文化・地域】（重要度1番目）

■ 設問11でのポジティブな回答と、ネガティブな回答の割合を比較すると、ネガティブな回答の方が「多様なメディアと連携した積極的な島田市の情報発信」「中山間地域での生活サービスや地域コミュニティ機能の維持、交流促進の支援」については特に重視している。

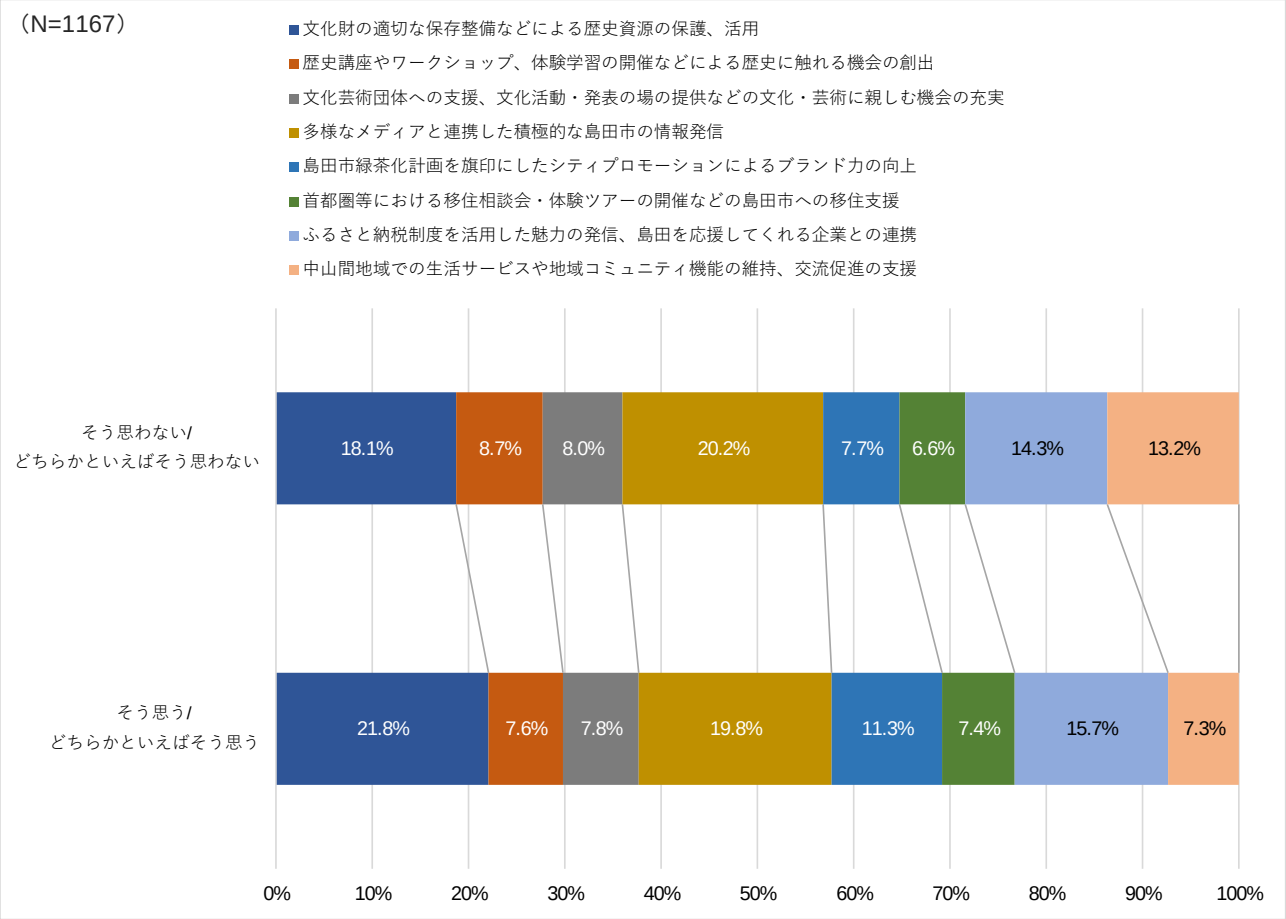

これからのまちづくりを進めていく上で、あなたが重要だと思う取組を教えてください。
【政策分野5：歴史・文化・地域】（まちの姿の実現度×重要度）

- 設問11でのポジティブな回答のうち、最も重要度が高い取組は、「多様なメディアと連携した積極的な島田市の情報発信」で、次いで、「ふるさと納税制度を活用した魅力の発信、島田を応援してくれる企業との連携」となっている。
- 最も回答数が少なかった取組は「歴史講座やワークショップ、体験学習の開催などによる歴史に触れる機会の創出」であり、「多様なメディアと連携した積極的な島田市の情報発信」の回答数の半数以下であった。

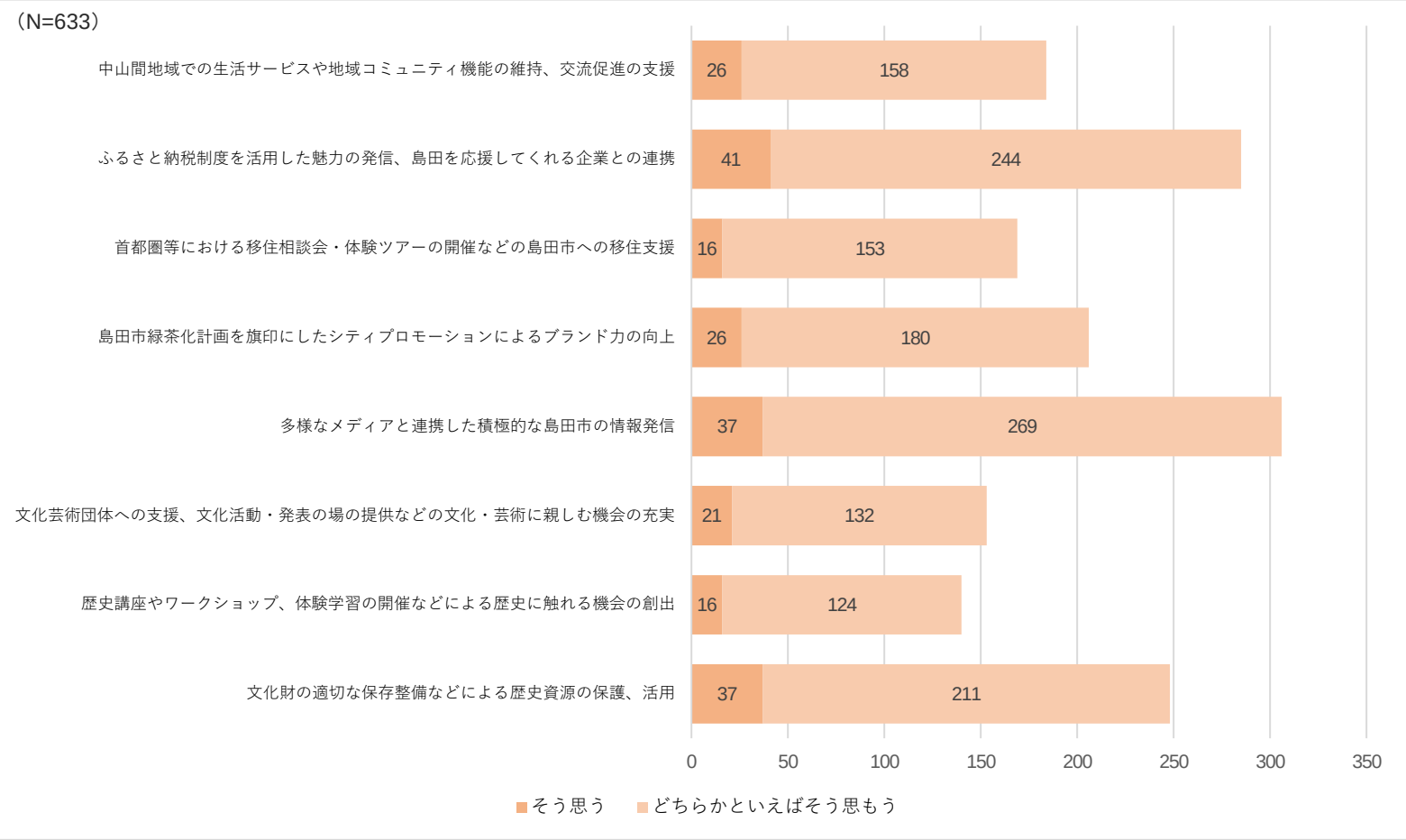

これからのまちづくりを進めていく上で、あなたが重要だと思う取組を教えてください。
【政策分野5：歴史・文化・地域】（まちの姿の実現度×重要度）

- 設問11でのネガティブな回答のうち、最も重要度が高い取組は、「多様なメディアと連携した積極的な島田市の情報発信」で、次いで「ふるさと納税制度を活用した魅力の発信、島田を応援してくれる企業との連携」となり、ポジティブな回答の場合と同じ傾向を示した。
- 他方で、「歴史講座やワークショップ、体験学習の開催などによる歴史に触れる機会の創出」については回答数がもっとも少なく、相対的な重要度は低い。

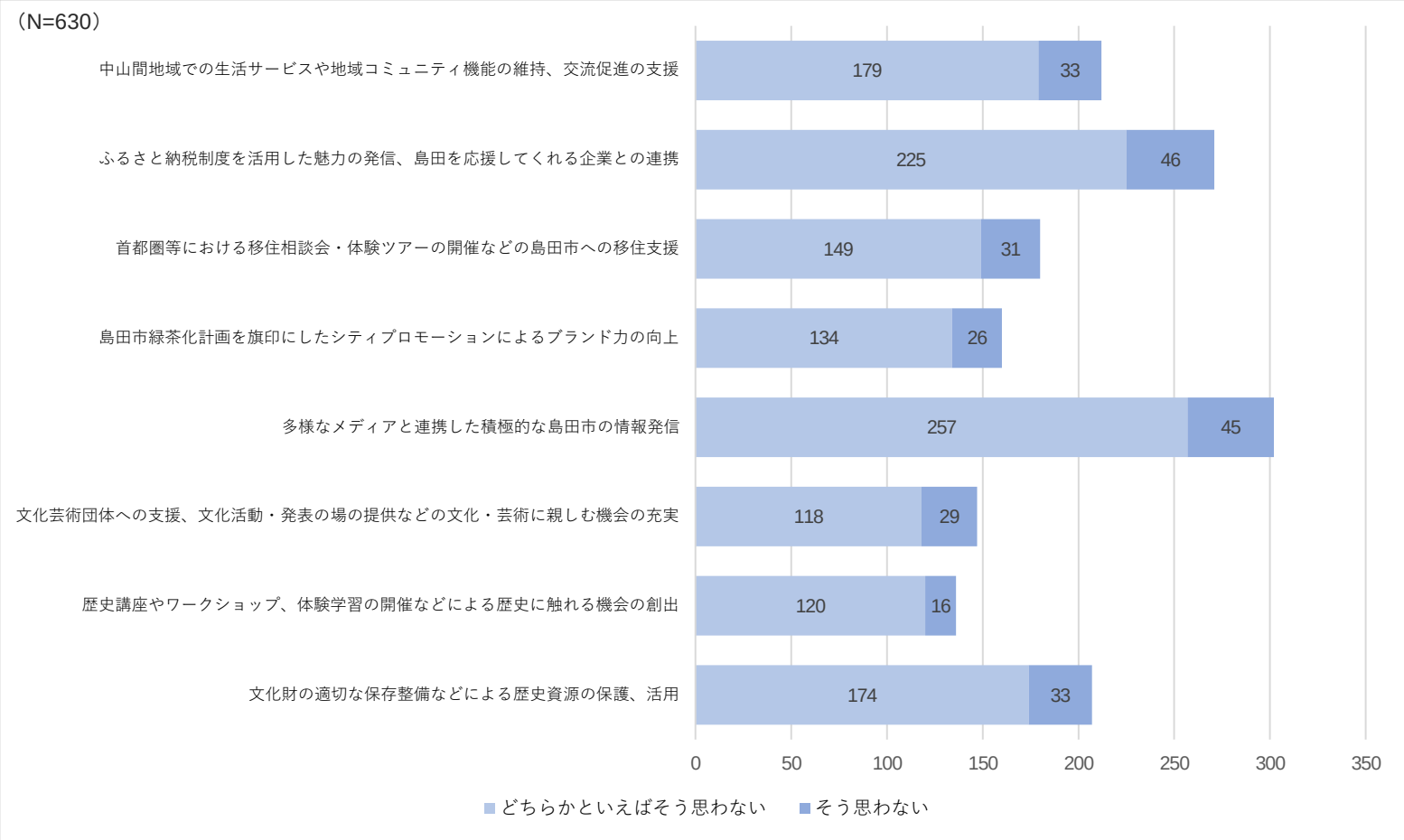

これからのまちづくりを進めていく上で、あなたが重要だと思う取組を教えてください。
【政策分野6：都市基盤】

- 都市基盤分野では、「生活道路の適正な維持管理」の回答数が突出して多く、次いで「上下水道の安定的な運営」の回答数が多かった。
- 最も重要度が高い取組は「生活道路の適正な維持管理」、次いで「コンパクト・プラス・ネットワークのまちづくりの推進」となっている。

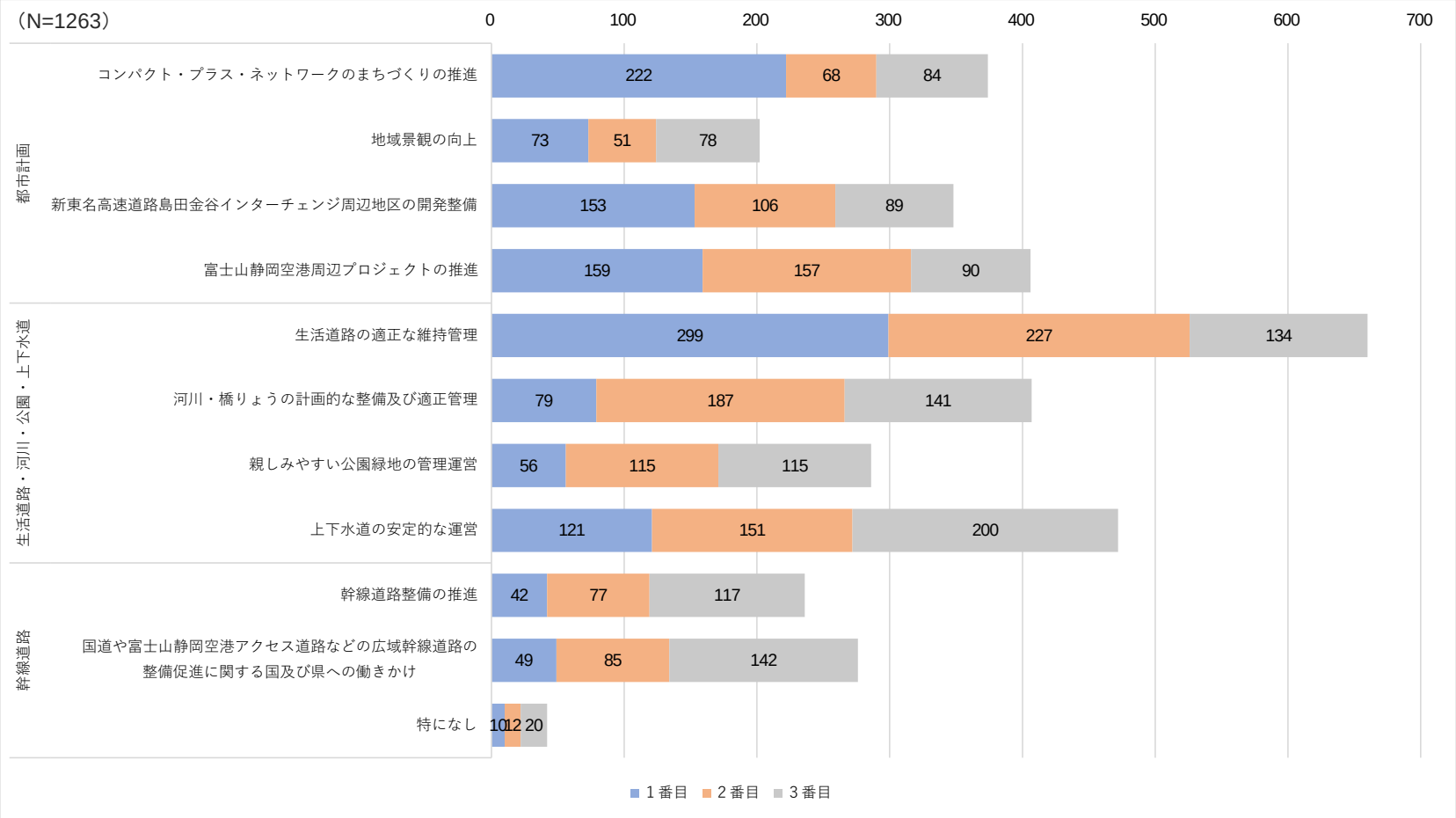

これからのまちづくりを進めていく上で、あなたが重要だと思う取組を教えてください。
【政策分野6：都市基盤】（重要度1番目）

- 設問11でのポジティブな回答と、ネガティブな回答の割合を比較すると、ネガティブな回答の方が「コンパクト・プラス・ネットワークのまちづくりの推進」や「生活道路の適正な維持管理」、「上下水道の安定的な運営」を重視している。
- ネガティブな回答数のうち4人に1人は「生活道路の適正な維持管理」が最も重要な取組だと考えている。

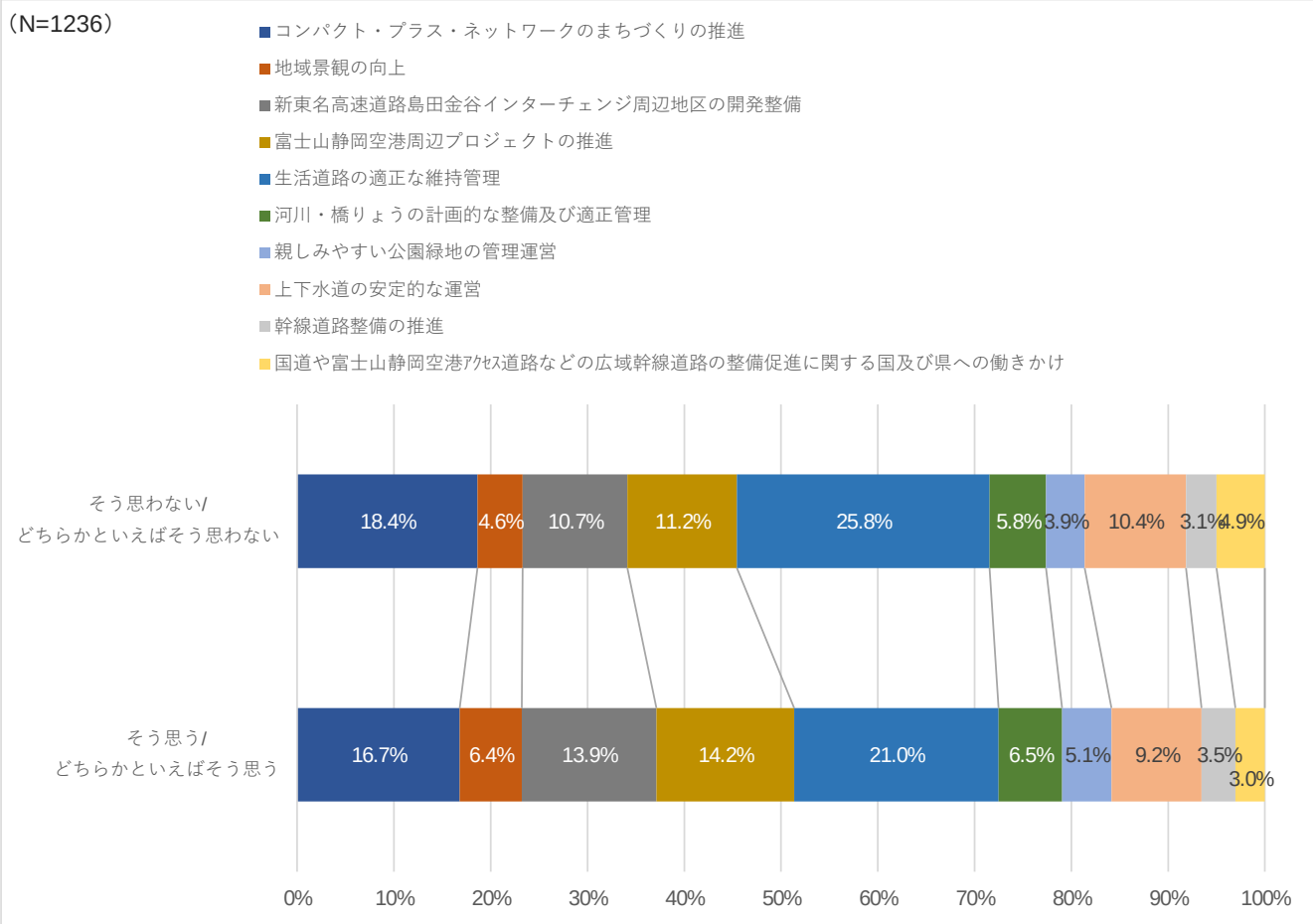

これからのまちづくりを進めていく上で、あなたが重要だと思う取組を教えてください。
【政策分野6：都市基盤】（まちの姿の実現度×重要度）

■ 設問11のポジティブな回答のうち、最も重要度が高い取組は、「生活道路の適正な維持管理」で、次いで「上下水道の安定的な運営」となっている。相対的に最も重要度が低い取組は、「地域景観の向上」であった。

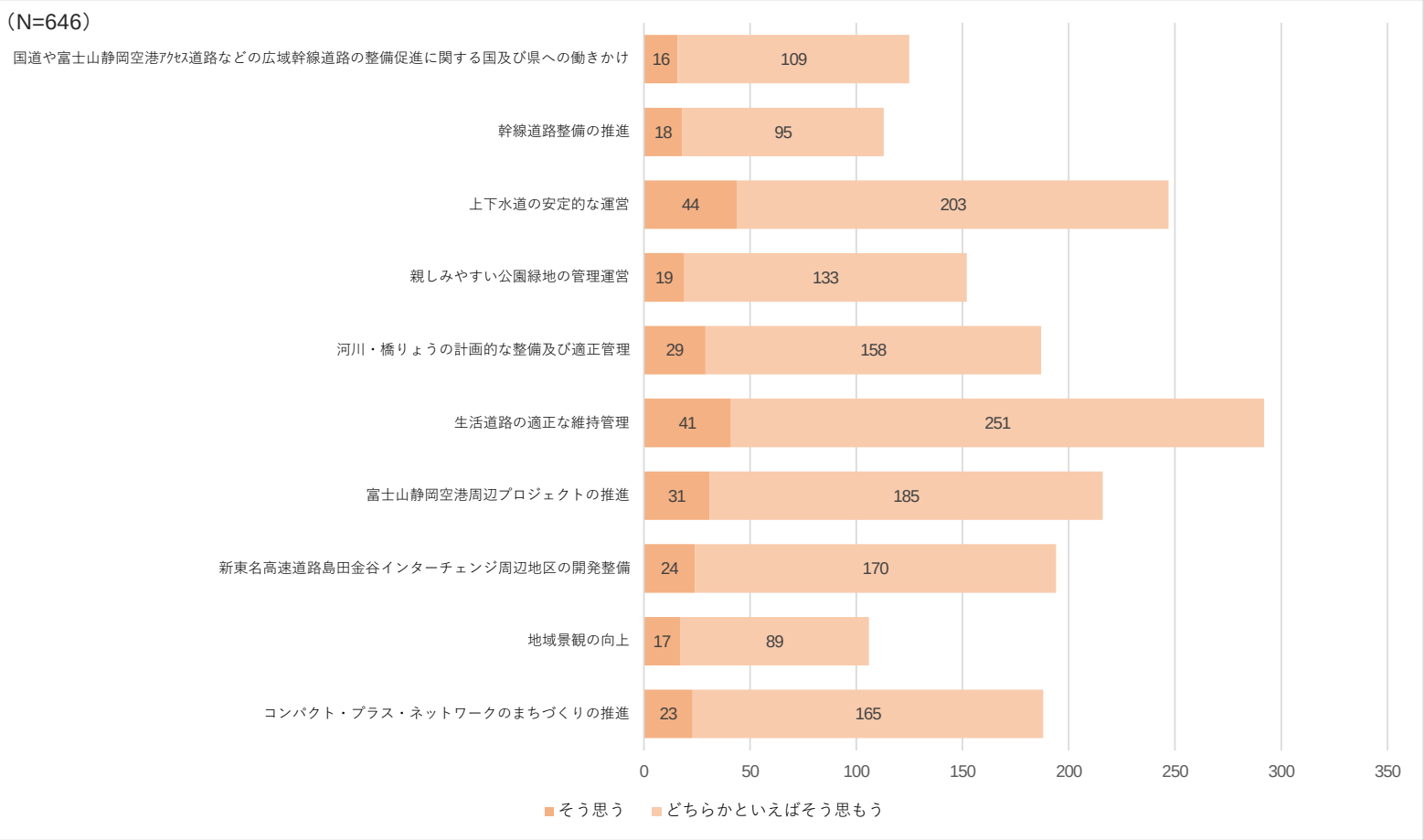

これからのまちづくりを進めていく上で、あなたが重要だと思う取組を教えてください。
【政策分野6：都市基盤】（まちの姿の実現度×重要度）

■ 設問11でのネガティブな回答のうち、最も重要度が高い取組は、「生活道路の適正な維持管理」で、次いで「上下水道の安定的な運営」となり、ポジティブな回答の場合と同じ傾向を示した。

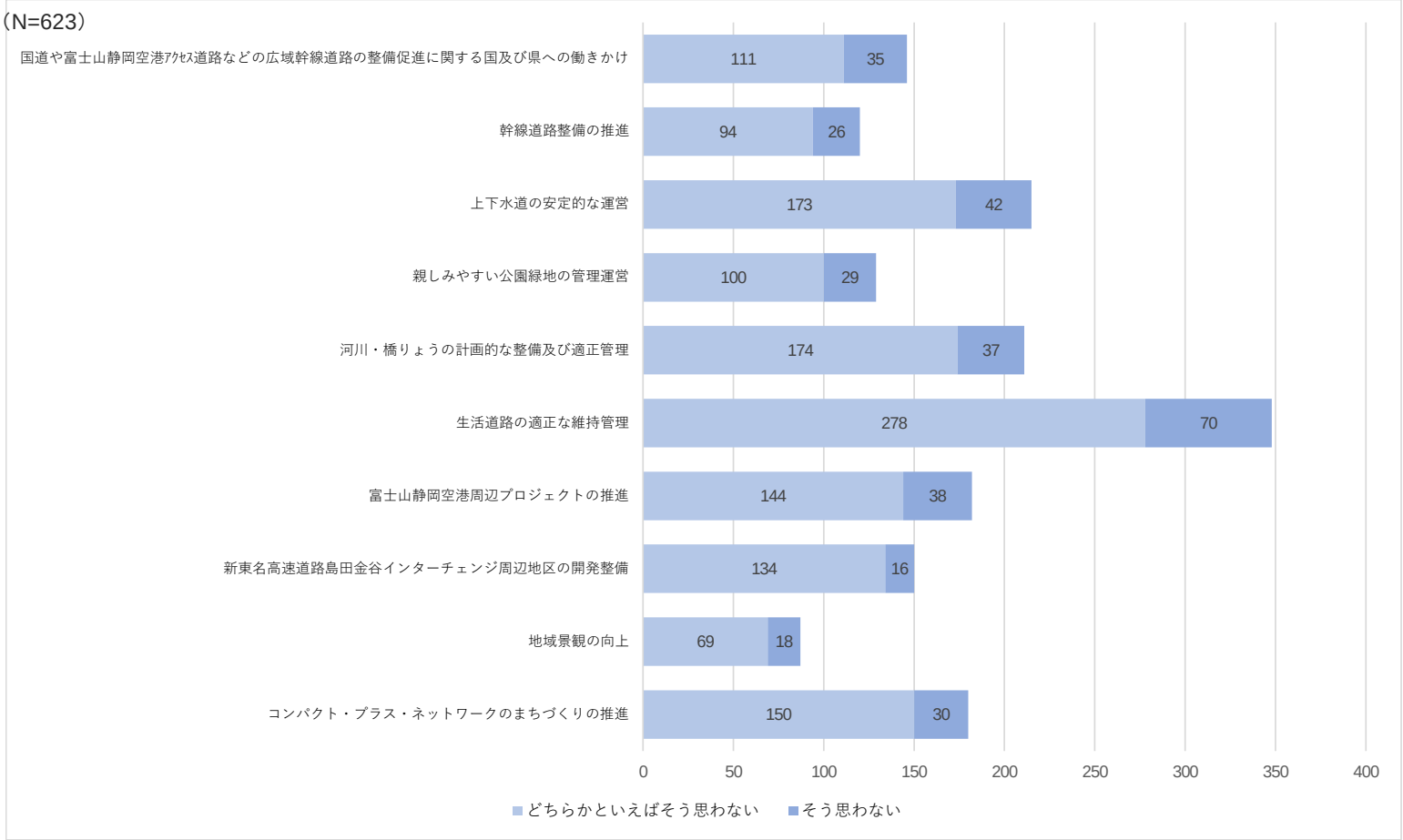

これからのまちづくりを進めていく上で、あなたが重要だと思う取組を教えてください。
【政策分野7：行財政】

- 行財政分野では、「市民生活に密着した地域情報の提供、市政運営の透明性・公平性の向上などの開かれた市政」が突出して多く、次いで「公共施設のあり方を市民と行政が一緒に考える機運の醸成」の回答数が多かった。さらにほぼ同じくして、自治会・町内会と連携した地域課題への対応などの地域主体のまちづくりの推進」が続いている。
- 最も重要度が高い取組も「市民生活に密着した地域情報の提供、市政運営の透明性・公平性の向上などの開かれた市政」であるが、次いで「自治会・町内会と連携した地域課題への対応などの地域主体のまちづくりの推進」の回答数が多い。

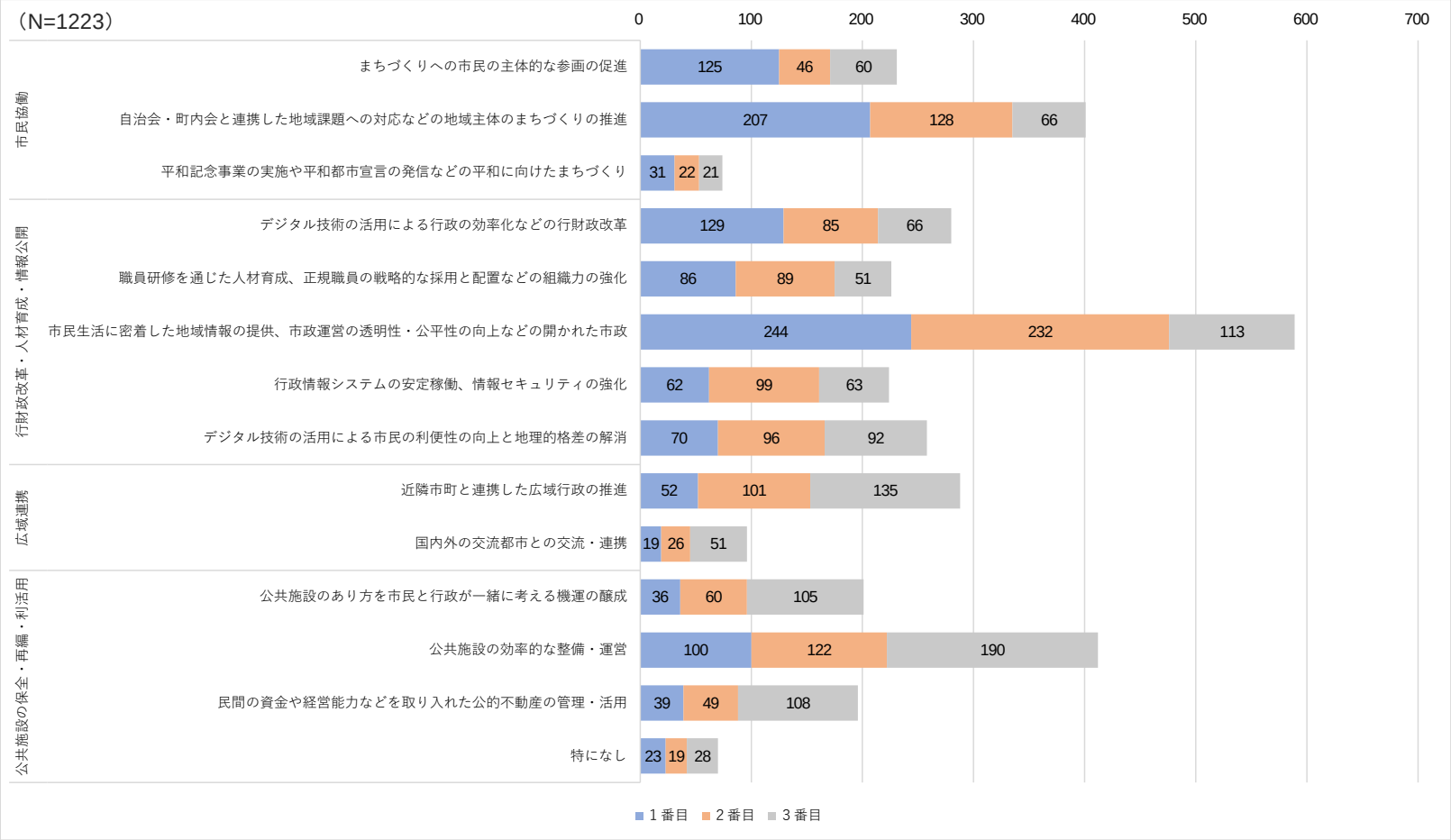

これからのまちづくりを進めていく上で、あなたが重要だと思う取組を教えてください。
【政策分野7：行財政】（重要度1番目）

- 設問11でのポジティブな回答と、ネガティブな回答の割合を比較すると、ネガティブな回答の方が「デジタル技術の活用による行政の効率化などの行財政改革」や「市民生活に密着した地域情報の提供、市政運営の透明性・公平性の向上などの開かれた市政」を特に重視している。
- ネガティブな回答数のうち5人に1人は「市民生活に密着した地域情報の提供、市政運営の透明性・公平性の向上などの開かれた市政」が最も重要な取組だと考えている。

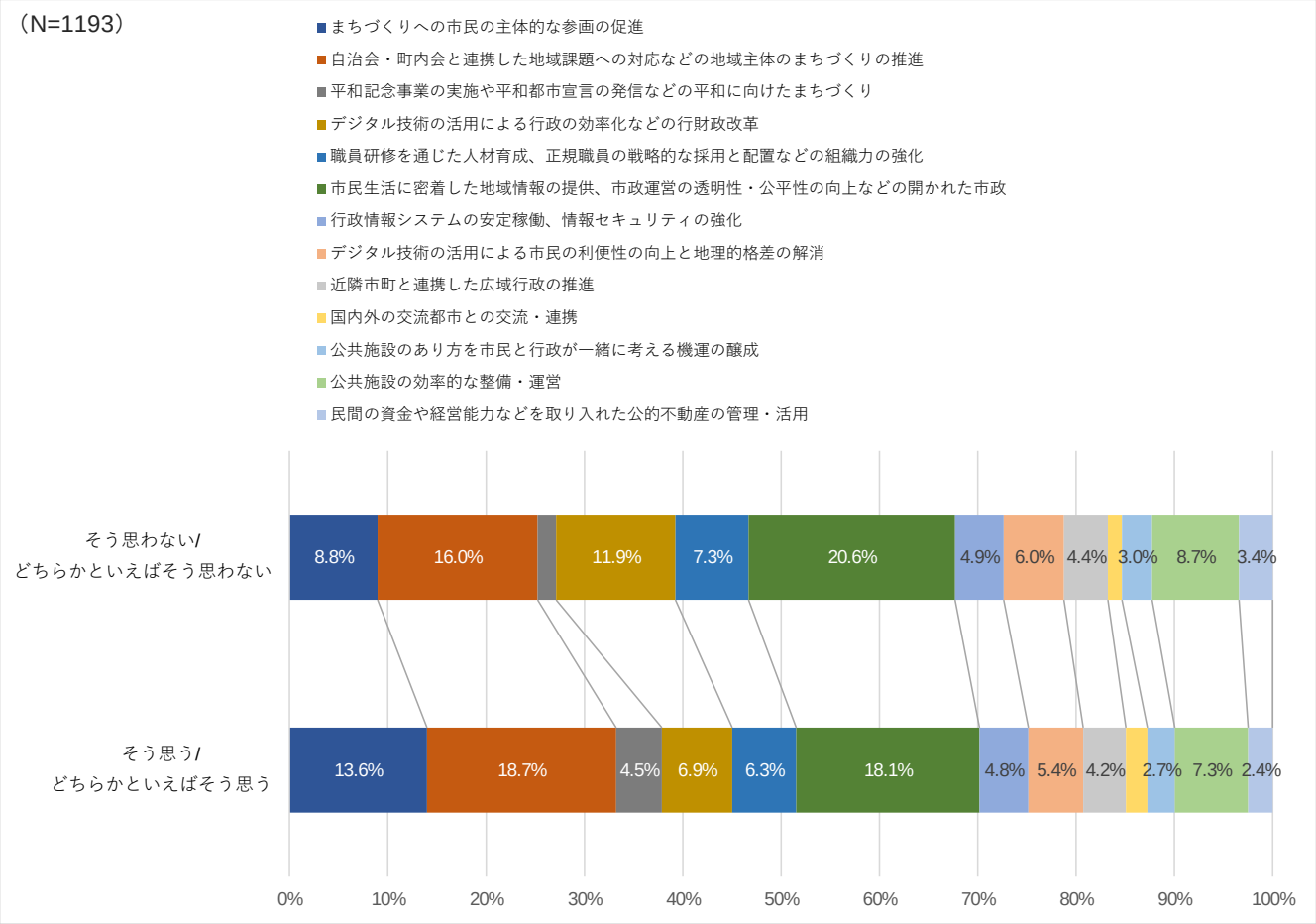

これからのまちづくりを進めていく上で、あなたが重要だと思う取組を教えてください。
【政策分野7：行財政】（まちの姿の実現度×重要度）

- 設問11でのポジティブな回答のうち、重要度が高い取組は「市民生活に密着した地域情報の提供、市政運営の透明性・公平性の向上などの開かれた市政」であり、次いで「公共施設の効率的な整備・運営」であった。
- 他方で「国内外との交流都市との交流・連携」は最も回答数が少なかった。

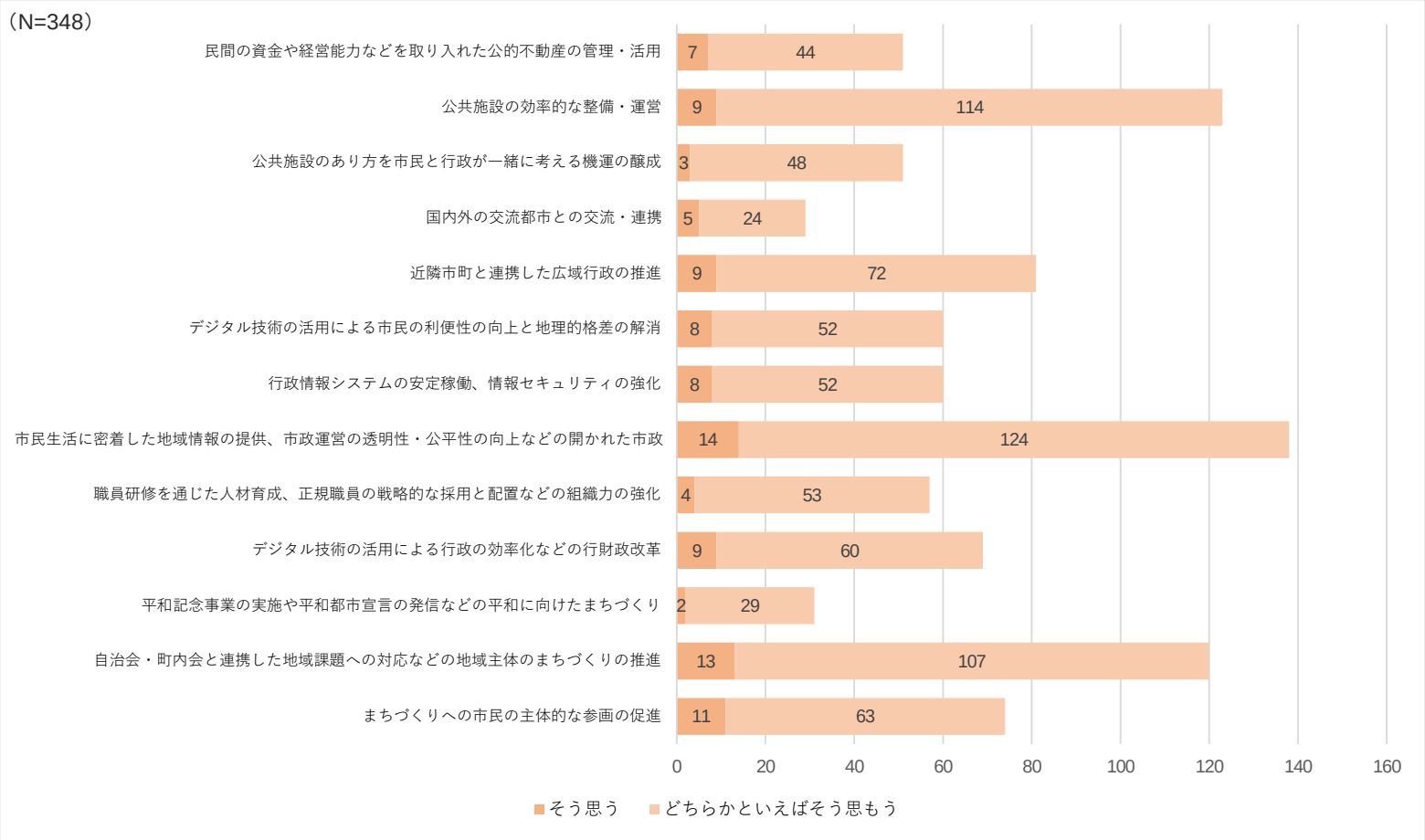

これからのまちづくりを進めていく上で、あなたが重要だと思う取組を教えてください。
【政策分野7：行財政】（まちの姿の実現度×重要度）

■ 設問11でのネガティブな回答のうち、最も重要度が高い取組は、「市民生活に密着した地域情報の提供、市政運営の透明性・公平性の向上などの開かれた市政」であり、次いで「自治会・町内会と連携した地域課題への対応などの地域主体のまちづくりの推進」で、ポジティブな回答をした場合とほぼ同じような傾向が見られた。

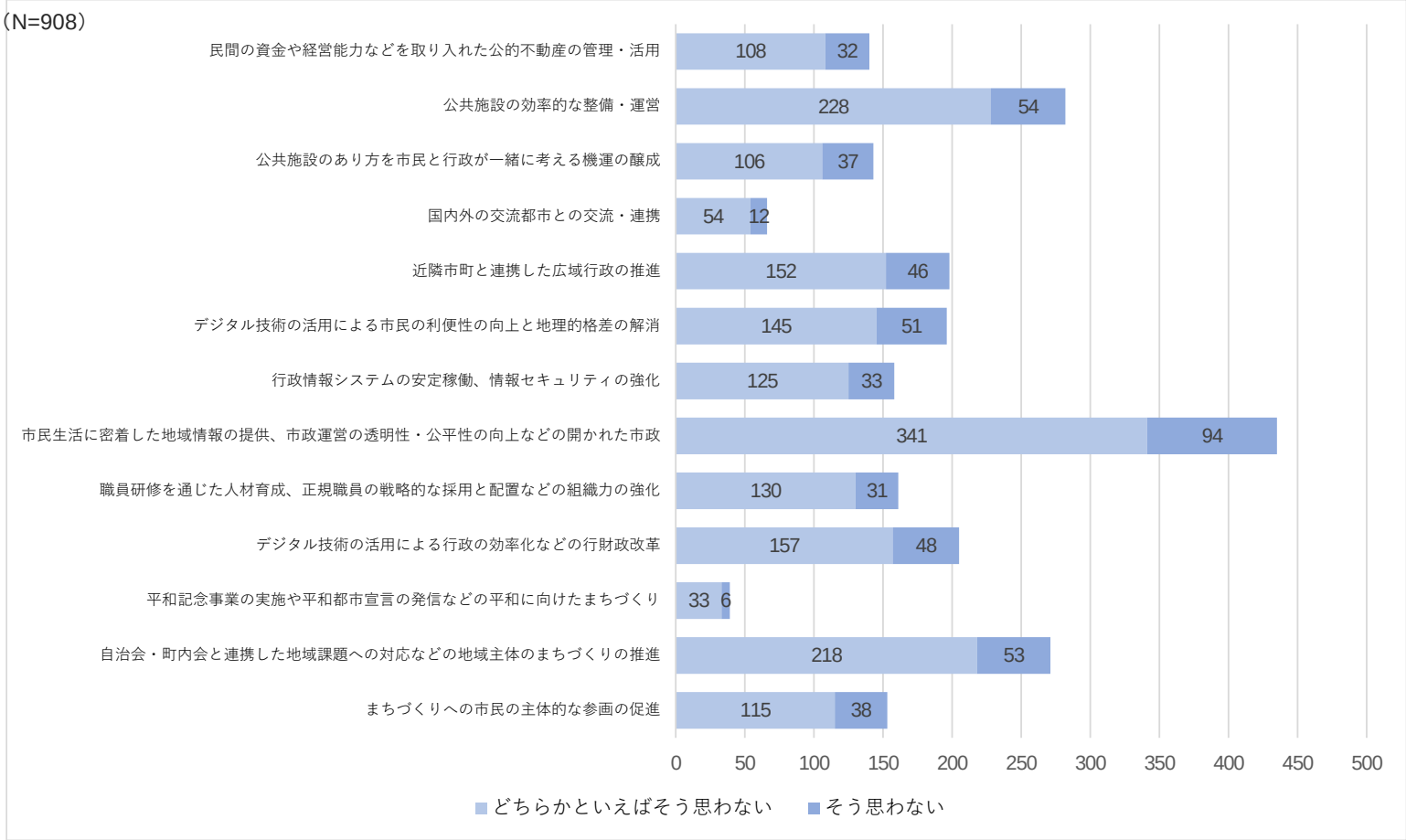

あなたの普段の活動（利用）地域についておたずねします。
①から⑭について、普段あなたがどの拠点で活動（利用）することが多いですか？

- 飲食料品や日用品の買物など日常生活に欠かせないお店の利用時は、「中心拠点（島田駅周辺）」と回答した割合が約半数を占めており、次いで「金谷地区」や「六合地区」の利用が多い。
- 喫茶店・カフェの利用及び集会・娯楽施設等の利用については、約半数が「活動（利用）しない」という結果である。

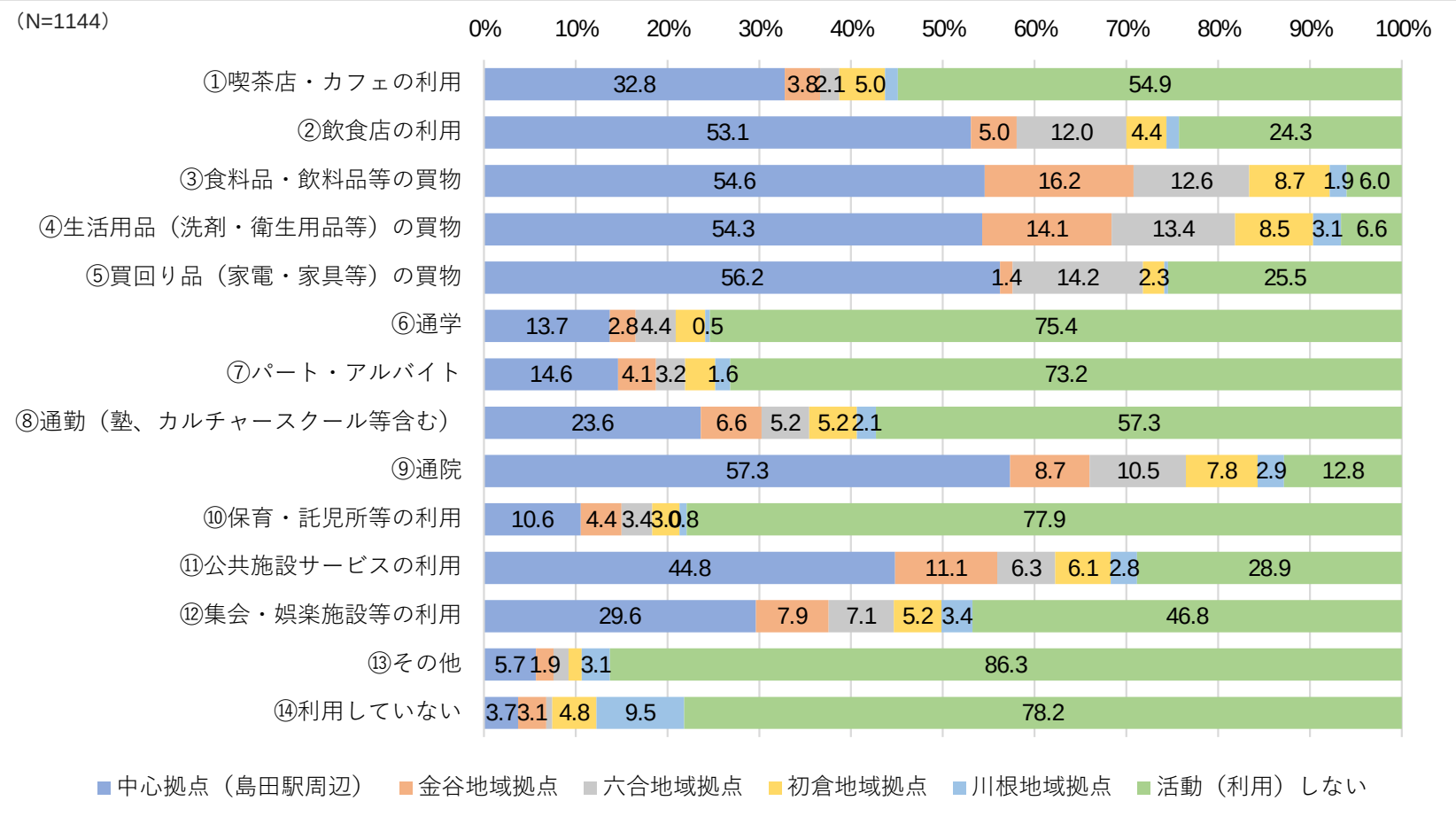

あなたの普段の活動（利用）地域についておたずねします。（①喫茶店・カフェ）

- 喫茶店・カフェの利用のうち、半数は活動（利用）しない結果であったが、年齢別で見ると50歳代以上の年代が大きく寄与していると考えられる。
- 中心拠点（島田駅周辺）の利用は、若年層の割合が多く、高年齢層は利用割合が少ない。
- 居住地域別では、伊久身・大長地区の住民の約半数が、中心拠点（島田駅周辺）を利用している。また、六合地区の住民が六合地区の喫茶店・カフェを利用する割合は10%未満と他地域と比較し低く、活動（利用）しないの割合が最も多い。

（%）

		回答数	中心拠点（島田駅周辺）	金谷地域拠点	六合地域拠点	初倉地域拠点	川根地域拠点	活動（利用）しない
	全体	1144	32.8	3.8	2.1	5.0	1.4	54.9
年齢	10歳代	12	66.7	0.0	8.3	0.0	0.0	25.0
	20歳代	59	40.7	3.4	5.1	6.8	5.1	39.0
	30歳代	106	36.8	7.5	7.5	11.3	0.0	36.8
	40歳代	177	37.3	2.3	2.3	4.5	1.1	52.5
	50歳代	210	32.9	3.3	2.9	4.8	0.5	55.7
	60歳代	255	28.6	3.9	0.8	4.3	1.6	60.8
	70歳代	220	33.6	3.2	0.0	3.2	1.4	58.6
	80歳以上	103	21.4	5.8	0.0	4.9	2.9	65.0
家族構成	単身（ひとり暮らし）	91	34.1	4.4	1.1	5.5	0.0	54.9
	一世代（夫婦のみ）	249	36.9	1.6	0.4	4.8	1.2	55.0
	二世代（親と子）	575	32.2	4.5	3.1	5.7	1.2	53.2
	三世代（親と子と孫）	179	29.1	5.0	1.7	2.8	2.8	58.7
	兄弟姉妹	8	50.0	0.0	0.0	0.0	0.0	50.0
	その他	38	28.9	2.6	2.6	5.3	2.6	57.9
居住地域	旧島田市内・大津	501	45.7	1.6	0.6	2.2	1.0	48.9
	六合地区	192	23.4	0.5	7.3	3.1	0.5	65.1
	初倉地区	133	16.5	2.3	3.0	27.8	0.0	50.4
	伊久身・大長地区	38	47.4	2.6	5.3	0.0	0.0	44.7
	金谷地区	222	20.7	13.1	0.5	0.9	0.9	64.0
	川根地区	54	24.1	3.7	0.0	1.9	14.8	55.6

あなたの普段の活動（利用）地域についておたずねします。（②飲食店）

- 飲食店の利用のうち、3割は活動（利用）しない結果であったが、年齢別で見ると若年層を中心に利用が多い。
- 中心拠点（島田駅周辺）の利用が多く、六合地区での利用もみられる。
- 居住地域別では、多くの地区で中心拠点（島田駅周辺）の利用が多い。また、地区の住民が地区の飲食店を利用する割合は2～3割である。

（%）

		回答数	中心拠点（島田駅周辺）	金谷地域拠点	六合地域拠点	初倉地域拠点	川根地域拠点	活動（利用）しない
	全体	1170	53.1	5.0	12.0	4.4	1.4	24.3
年齢	10歳代	12	58.3	0.0	16.7	8.3	0.0	16.7
	20歳代	60	61.7	3.3	15.0	3.3	0.0	16.7
	30歳代	107	55.1	1.9	18.7	6.5	0.0	17.8
	40歳代	177	57.6	2.3	18.1	3.4	0.6	18.1
	50歳代	213	56.3	2.8	9.9	2.3	0.5	28.2
	60歳代	260	48.5	5.4	10.4	3.5	1.9	30.4
	70歳代	227	54.2	8.4	6.6	5.7	3.1	22.0
	80歳以上	112	41.1	8.9	12.5	7.1	1.8	28.6
家族構成	単身（ひとり暮らし）	92	48.9	8.7	9.8	5.4	1.1	26.1
	一世代（夫婦のみ）	264	53.8	4.2	11.7	4.2	2.3	23.9
	二世代（親と子）	585	55.0	4.8	12.1	4.3	0.9	22.9
	三世代（親と子と孫）	180	50.0	3.9	12.8	3.9	1.1	28.3
	兄弟姉妹	7	71.4	0.0	0.0	14.3	0.0	14.3
	その他	38	42.1	5.3	15.8	5.3	5.3	26.3
居住地域	旧島田市内・大津	506	70.9	0.8	6.3	0.6	0.2	21.1
	六合地区	194	34.5	1.5	33.0	0.5	0.5	29.9
	初倉地区	141	28.4	0.0	13.5	31.9	0.0	26.2
	伊久身・大長地区	38	65.8	2.6	10.5	0.0	0.0	21.1
	金谷地区	228	43.0	21.5	7.9	0.4	0.4	26.8
	川根地区	58	50.0	0.0	3.4	1.7	22.4	22.4

あなたの普段の活動（利用）地域についておたずねします。（③食料品・飲料品等の買物）

- 年齢別では、多くが中心拠点（島田駅周辺）での買物である。10歳代では活動（利用）しない、20歳代・80歳以上では、金谷地区での買物もみられる。
- 居住地域別では、伊久身・大長地区、川根地区の住民の多くが、中心拠点（島田駅周辺）を利用している。一方、伊久身・大長地区、川根地区以外の住民は、その地区での買物をする割合は6～7割と高い。

（%）

		回答数	中心拠点（島田駅周辺）	金谷地域拠点	六合地域拠点	初倉地域拠点	川根地域拠点	活動（利用）しない
	全体	1235	54.6	16.2	12.6	8.7	1.9	6.0
年齢	10歳代	13	69.2	0.0	7.7	7.7	0.0	15.4
	20歳代	60	50.0	21.7	8.3	10.0	3.3	6.7
	30歳代	105	50.5	11.4	17.1	17.1	1.0	2.9
	40歳代	176	64.2	9.1	13.6	5.7	0.0	7.4
	50歳代	212	57.1	15.1	12.7	5.7	1.4	8.0
	60歳代	273	53.8	16.8	12.8	7.7	1.8	7.0
	70歳代	246	54.9	17.9	9.3	11.8	2.4	3.7
	80歳以上	147	44.2	23.8	15.6	7.5	4.1	4.8
家族構成	単身（ひとり暮らし）	98	56.1	21.4	10.2	6.1	1.0	5.1
	一世代（夫婦のみ）	283	55.5	14.1	12.4	10.6	1.4	6.0
	二世代（親と子）	613	55.8	16.0	13.1	8.5	1.3	5.4
	三世代（親と子と孫）	186	49.5	17.2	12.4	9.1	2.7	9.1
	兄弟姉妹	9	77.8	11.1	11.1	0.0	0.0	0.0
	その他	41	43.9	14.6	17.1	7.3	12.2	4.9
居住地域	旧島田市内・大津	531	89.8	1.9	3.8	0.9	0.0	3.6
	六合地区	204	21.1	0.5	64.2	2.9	0.0	11.3
	初倉地区	147	15.6	1.4	1.4	65.3	0.0	16.3
	伊久身・大長地区	42	81.0	11.9	0.0	0.0	2.4	4.8
	金谷地区	245	24.5	72.7	0.4	0.4	0.0	2.0
	川根地区	60	55.0	5.0	1.7	0.0	36.7	1.7

あなたの普段の活動（利用）地域についておたずねします。（④生活用品（洗剤・衛生用品等）の買物）

- 年齢別では、多くが中心拠点（島田駅周辺）での買物である。10歳代では初倉地区や活動（利用）しない、30歳代では六合地区・初倉地区、80歳以上では、金谷地区での買物もみられる。
- 居住地域別では、伊久身・大長地区の住民の多くが、中心拠点（島田駅周辺）を利用している。一方、伊久身・大長地区以外の住民は、その地区での買物をする割合は約6割と高い。

（%）

		回答数	中心拠点（島田駅周辺）	金谷地域拠点	六合地域拠点	初倉地域拠点	川根地域拠点	活動（利用）しない
	全体	1212	54.3	14.1	13.4	8.5	3.1	6.6
年齢	10歳代	13	61.5	0.0	7.7	15.4	0.0	15.4
	20歳代	60	53.3	16.7	13.3	8.3	1.7	6.7
	30歳代	106	51.9	12.3	18.9	15.1	0.0	1.9
	40歳代	178	58.4	10.1	14.6	7.3	1.1	8.4
	50歳代	213	55.9	13.6	12.7	6.1	2.3	9.4
	60歳代	271	53.5	15.1	14.4	6.6	3.3	7.0
	70歳代	239	51.9	15.1	10.5	12.1	5.9	4.6
	80歳以上	129	53.5	17.8	13.2	5.4	4.7	5.4
家族構成	単身（ひとり暮らし）	96	52.1	16.7	16.7	7.3	1.0	6.3
	一世代（夫婦のみ）	277	58.8	10.1	10.8	10.1	3.2	6.9
	二世代（親と子）	600	54.2	14.7	14.7	8.2	2.0	6.3
	三世代（親と子と孫）	185	51.9	16.2	10.3	9.2	4.3	8.1
	兄弟姉妹	9	77.8	11.1	11.1	0.0	0.0	0.0
	その他	41	36.6	14.6	22.0	4.9	17.1	4.9
居住地域	旧島田市内・大津	520	89.4	1.5	3.8	0.8	0.0	4.4
	六合地区	200	18.5	0.5	67.5	0.5	0.0	13.0
	初倉地区	145	15.2	2.1	2.8	67.6	0.0	12.4
	伊久身・大長地区	41	80.5	7.3	2.4	0.0	4.9	4.9
	金谷地区	240	31.7	63.8	0.8	0.0	0.0	3.8
	川根地区	60	33.3	3.3	1.7	0.0	58.3	3.3

あなたの普段の活動（利用）地域についておたずねします。（⑤買い回り品（家電・家具等）の買物）

- 年齢別では、多くが中心拠点（島田駅周辺）での買物である。10歳代・40歳代・50歳代では活動（利用）しない割合が約3割である。70歳代・80歳以上では、中心拠点（島田駅周辺）での買物が7割と多い。
- 家族構成別では、各構成の約6割が中心拠点（島田駅周辺）での買物である。
- 居住地域別では、六合地区の住民は六合地区での買物が多い。六合地区以外の住民の多くが、中心拠点（島田駅周辺）を利用している。一方、六合地区、初倉地区の住民の活動（利用）しないは約3割である。

（%）

		回答数	中心拠点（島田駅周辺）	金谷地域拠点	六合地域拠点	初倉地域拠点	川根地域拠点	活動（利用）しない
	全体	1163	56.2	1.4	14.2	2.3	0.4	25.5
年齢	10歳代	12	50.0	0.0	8.3	8.3	8.3	25.0
	20歳代	58	60.3	5.2	13.8	3.4	0.0	17.2
	30歳代	105	46.7	1.9	17.1	6.7	0.0	27.6
	40歳代	178	51.7	0.6	15.7	0.6	0.0	31.5
	50歳代	209	51.2	1.4	12.0	1.9	0.5	33.0
	60歳代	261	52.1	1.1	17.6	1.1	0.4	27.6
	70歳代	220	65.9	0.5	12.3	2.3	0.9	18.2
	80歳以上	117	70.1	2.6	10.3	3.4	0.0	13.7
家族構成	単身（ひとり暮らし）	88	53.4	4.5	17.0	3.4	0.0	21.6
	一世代（夫婦のみ）	265	63.4	1.1	13.6	0.8	0.0	21.1
	二世代（親と子）	582	54.0	1.4	13.2	2.9	0.5	28.0
	三世代（親と子と孫）	177	57.6	0.6	13.0	1.7	0.6	26.6
	兄弟姉妹	8	62.5	0.0	12.5	0.0	0.0	25.0
	その他	39	41.0	0.0	33.3	5.1	2.6	17.9
居住地域	旧島田市内・大津	501	67.3	0.6	9.0	1.0	0.0	22.2
	六合地区	193	21.8	0.5	44.0	0.5	0.0	33.2
	初倉地区	137	40.9	0.0	7.3	14.6	0.7	36.5
	伊久身・大長地区	38	68.4	0.0	7.9	0.0	0.0	23.7
	金谷地区	230	63.5	5.2	7.4	0.0	0.0	23.9
	川根地区	59	72.9	0.0	6.8	1.7	6.8	11.9

あなたの普段の活動（利用）地域についておたずねします。（⑥通学）

- 半数は活動（利用）しない結果であった。中心拠点（島田駅周辺）の利用は、若年層の割合が多く、高年齢層は利用割合が少ない。
- 居住地域別では、各地区の住民が各地区へ通学しているとみられる。

（%）

		回答数	中心拠点（島田駅周辺）	金谷地域拠点	六合地域拠点	初倉地域拠点	川根地域拠点	活動（利用）しない
	全体	1028	13.7	2.8	4.4	3.2	0.5	75.4
年齢	10歳代	12	33.3	0.0	8.3	0.0	0.0	58.3
	20歳代	57	17.5	1.8	5.3	3.5	0.0	71.9
	30歳代	104	22.1	3.8	13.5	8.7	0.0	51.9
	40歳代	174	21.3	4.6	4.0	6.3	0.6	63.2
	50歳代	200	13.0	2.5	3.0	1.5	0.0	80.0
	60歳代	225	7.6	1.8	3.1	1.3	0.4	85.8
	70歳代	171	8.2	1.8	2.9	2.9	1.2	83.0
	80歳以上	83	12.0	3.6	2.4	0.0	1.2	80.7
家族構成	単身（ひとり暮らし）	75	9.3	0.0	1.3	4.0	1.3	84.0
	一世代（夫婦のみ）	207	8.2	1.4	3.4	1.4	0.5	85.0
	二世代（親と子）	534	15.0	3.0	4.7	4.1	0.2	73.0
	三世代（親と子と孫）	164	18.9	4.9	6.1	2.4	0.6	67.1
	兄弟姉妹	7	0.0	0.0	0.0	0.0	0.0	100.0
	その他	37	13.5	2.7	5.4	2.7	2.7	73.0
居住地域	旧島田市内・大津	443	25.7	0.2	1.1	0.2	0.2	72.5
	六合地区	168	4.2	1.2	21.4	1.2	0.0	72.0
	初倉地区	124	3.2	0.0	2.4	23.4	0.0	71.0
	伊久身・大長地区	34	17.6	0.0	0.0	0.0	0.0	82.4
	金谷地区	206	2.9	12.1	0.5	0.5	0.0	84.0
	川根地区	49	6.1	0.0	0.0	0.0	8.2	85.7

あなたの普段の活動（利用）地域についておたずねします。（⑦パート・アルバイト）

- 半数は活動（利用）しない結果であった。年齢別では、中心拠点（島田駅周辺）の利用は、若年層の割合が多く、高年齢層は利用割合が少ない。10歳代においては川根地区での活動もみられる。
- 家族構成別では、二世代（親と子）や三世代（親と子と孫）の中心拠点（島田駅周辺）での利用が約2割である。
- 居住地域別では、伊久身・大長地区の住民が、中心拠点（島田駅周辺）を利用している。また、各地区の住民が各地区で活動しているとみられる。

（%）

		回答数	中心拠点（島田駅周辺）	金谷地域拠点	六合地域拠点	初倉地域拠点	川根地域拠点	活動（利用）しない
	全体	1040	14.6	4.1	3.2	3.3	1.6	73.2
年齢	10歳代	12	33.3	0.0	8.3	0.0	8.3	50.0
	20歳代	57	15.8	3.5	1.8	1.8	1.8	75.4
	30歳代	104	16.3	2.9	5.8	3.8	0.0	71.2
	40歳代	171	19.3	4.1	2.3	2.9	0.6	70.8
	50歳代	201	15.4	5.0	5.0	2.5	1.0	71.1
	60歳代	242	14.0	5.8	3.3	5.4	2.5	69.0
	70歳代	173	9.8	2.9	1.2	2.9	2.9	80.3
	80歳以上	78	9.0	2.6	1.3	1.3	1.3	84.6
家族構成	単身（ひとり暮らし）	75	12.0	0.0	2.7	2.7	2.7	80.0
	一世代（夫婦のみ）	212	11.3	3.8	4.2	4.7	2.8	73.1
	二世代（親と子）	540	15.7	4.3	2.8	3.0	0.9	73.3
	三世代（親と子と孫）	167	16.8	7.2	3.6	3.6	1.8	67.1
	兄弟姉妹	7	0.0	0.0	0.0	0.0	0.0	100.0
	その他	35	14.3	0.0	2.9	0.0	2.9	80.0
居住地域	旧島田市内・大津	447	26.0	1.6	1.3	1.6	0.7	68.9
	六合地区	169	5.3	0.0	14.2	3.0	1.2	76.3
	初倉地区	126	3.2	0.8	1.6	15.9	0.8	77.8
	伊久身・大長地区	34	11.8	8.8	0.0	2.9	2.9	73.5
	金谷地区	209	7.2	14.8	0.5	0.0	0.0	77.5
	川根地区	51	5.9	2.0	0.0	2.0	19.6	70.6

あなたの普段の活動（利用）地域についておたずねします。（⑧通勤（塾、カルチャースクール等含む））

- 半数は活動（利用）しない結果であった。年齢別で見ると中心拠点（島田駅周辺）の利用は、10歳代・30歳代・40歳代の割合が多く、高年齢層は利用割合が少ない。初倉地区・金谷地区・六合地区の通勤もみられる。
- 家族構成別では、単身、一世代（夫婦のみ）、二世代（親と子）や三世代（親と子と孫）の中心拠点（島田駅周辺）での利用が約3割である。
- 居住地域別では、伊久身・大長地区の住民が、中心拠点（島田駅周辺）を利用している。また、各地区の住民が各地区で活動しているとみられる。

（%）

		回答数	中心拠点（島田駅周辺）	金谷地域拠点	六合地域拠点	初倉地域拠点	川根地域拠点	活動（利用）しない
	全体	1058	23.6	6.6	5.2	5.2	2.1	57.3
年齢	10歳代	12	33.3	0.0	0.0	16.7	0.0	50.0
	20歳代	59	18.6	11.9	3.4	6.8	0.0	59.3
	30歳代	105	32.4	10.5	10.5	6.7	1.0	39.0
	40歳代	168	32.7	6.0	6.5	5.4	3.6	45.8
	50歳代	207	24.2	9.2	6.8	6.8	1.0	52.2
	60歳代	244	21.7	5.3	3.3	5.3	2.9	61.5
	70歳代	177	15.8	4.5	3.4	2.3	3.4	70.6
	80歳以上	84	17.9	2.4	3.6	2.4	0.0	73.8
家族構成	単身（ひとり暮らし）	78	28.2	6.4	5.1	1.3	0.0	59.0
	一世代（夫婦のみ）	218	24.8	4.6	6.4	4.6	2.3	57.3
	二世代（親と子）	549	24.0	6.6	4.9	6.9	2.2	55.4
	三世代（親と子と孫）	165	21.8	9.1	5.5	3.6	1.8	58.2
	兄弟姉妹	7	0.0	14.3	0.0	0.0	0.0	85.7
	その他	37	13.5	8.1	2.7	0.0	5.4	70.3
居住地域	旧島田市内・大津	456	36.2	3.7	3.3	2.2	1.1	53.5
	六合地区	175	13.1	1.1	17.1	5.1	1.1	62.3
	初倉地区	127	9.4	4.7	5.5	23.6	0.0	56.7
	伊久身・大長地区	34	32.4	2.9	2.9	2.9	0.0	58.8
	金谷地区	210	15.2	19.0	1.0	1.4	1.4	61.9
	川根地区	52	11.5	7.7	0.0	3.8	21.2	55.8

あなたの普段の活動（利用）地域についておたずねします。（⑨通院）

- 年齢別では、中心拠点（島田駅周辺）の利用が集中している。70歳代・80歳以上においては活動（利用）しないの割合が1割を下回っている。
- 居住地域別では、伊久身・大長地区の住民が、中心拠点（島田駅周辺）を利用している。また、各地区の住民が各地区で活動しているとみられる。六合地区においては、活動（利用）しないの割合が約2割である。

（%）

		回答数	中心拠点（島田駅周辺）	金谷地域拠点	六合地域拠点	初倉地域拠点	川根地域拠点	活動（利用）しない
	全体	1186	57.3	8.7	10.5	7.8	2.9	12.8
年齢	10歳代	13	53.8	0.0	0.0	7.7	0.0	38.5
	20歳代	59	52.5	5.1	11.9	3.4	1.7	25.4
	30歳代	103	51.5	6.8	15.5	8.7	1.9	15.5
	40歳代	176	54.0	5.1	11.4	8.5	1.1	19.9
	50歳代	211	60.7	5.2	10.4	5.2	2.8	15.6
	60歳代	262	57.6	9.2	8.4	8.8	3.8	12.2
	70歳代	231	58.4	12.1	10.4	10.0	3.5	5.6
	80歳以上	128	61.7	14.8	10.2	7.0	3.9	2.3
家族構成	単身（ひとり暮らし）	94	59.6	11.7	11.7	6.4	0.0	10.6
	一世代（夫婦のみ）	269	58.4	8.9	13.0	9.7	2.2	7.8
	二世代（親と子）	584	56.8	8.6	9.1	7.5	2.4	15.6
	三世代（親と子と孫）	188	56.9	8.5	10.6	8.0	5.3	10.6
	兄弟姉妹	8	75.0	0.0	0.0	0.0	0.0	25.0
	その他	39	51.3	2.6	12.8	5.1	10.3	17.9
居住地域	旧島田市内・大津	515	84.5	1.0	3.7	1.9	0.0	8.9
	六合地区	194	24.7	0.0	50.5	3.6	0.0	21.1
	初倉地区	142	31.7	0.0	3.5	50.0	0.0	14.8
	伊久身・大長地区	40	87.5	0.0	0.0	5.0	2.5	5.0
	金谷地区	231	39.0	41.1	0.9	1.3	1.3	16.5
	川根地区	58	39.7	3.4	0.0	0.0	51.7	5.2

あなたの普段の活動（利用）地域についておたずねします。（⑩保育・託児所等の利用）

- 年齢別では、中心拠点（島田駅周辺）の利用は、若年層の割合が多く、高年齢層は利用割合が少ない。10歳代・30歳代において、約2～3割である。30歳代においては、六合地区での活動もみられる。
- 居住地域別では、活動（利用）しないが大半であるが、伊久身・大長地区の住民が、中心拠点（島田駅周辺）を利用している。また、各地区の住民が各地区で利用しているとみられる。

（%）

		回答数	中心拠点（島田駅周辺）	金谷地域拠点	六合地域拠点	初倉地域拠点	川根地域拠点	活動（利用）しない
	全体	1041	10.6	4.4	3.4	3.0	0.8	77.9
年齢	10歳代	13	23.1	0.0	0.0	7.7	0.0	69.2
	20歳代	57	10.5	8.8	1.8	1.8	1.8	75.4
	30歳代	105	29.5	8.6	16.2	8.6	1.0	36.2
	40歳代	173	11.0	4.6	2.9	4.6	0.6	76.3
	50歳代	202	7.9	3.5	2.0	1.5	0.0	85.1
	60歳代	234	9.0	2.6	1.3	1.3	0.9	85.0
	70歳代	174	4.6	3.4	1.7	3.4	1.1	85.6
	80歳以上	81	7.4	6.2	2.5	0.0	1.2	82.7
家族構成	単身（ひとり暮らし）	80	11.3	1.3	3.8	0.0	1.3	82.5
	一世代（夫婦のみ）	208	5.8	1.9	2.9	2.4	1.0	86.1
	二世代（親と子）	537	12.5	4.7	3.5	3.5	0.4	75.4
	三世代（親と子と孫）	170	9.4	7.6	4.1	2.9	1.2	74.7
	兄弟姉妹	6	0.0	0.0	0.0	0.0	0.0	100.0
	その他	36	13.9	8.3	0.0	5.6	2.8	69.4
居住地域	旧島田市内・大津	445	20.2	0.4	0.7	0.4	0.2	78.0
	六合地区	171	5.8	0.0	18.1	0.0	0.0	76.0
	初倉地区	126	0.8	1.6	0.8	23.0	0.0	73.8
	伊久身・大長地区	32	18.8	0.0	0.0	0.0	0.0	81.3
	金谷地区	214	0.5	19.6	0.0	0.0	0.0	79.9
	川根地区	49	2.0	0.0	0.0	0.0	14.3	83.7

あなたの普段の活動（利用）地域についておたずねします。（⑪公共施設サービスの利用）

- 年齢別では、中心拠点（島田駅周辺）の利用が中心で、若年層の割合が多い。活動（利用）しないの割合も約3割である。
- 家族構成別では中心拠点（島田駅周辺）での利用が多い。
- 居住地域別では、伊久身・大長地区の住民が、中心拠点（島田駅周辺）を利用している。また、活動（利用）しないの割合が約3割あるものの、各地区の住民が各地区で利用しているとみられる。

（%）

		回答数	中心拠点（島田駅周辺）	金谷地域拠点	六合地域拠点	初倉地域拠点	川根地域拠点	活動（利用）しない
	全体	1123	44.8	11.1	6.3	6.1	2.8	28.9
年齢	10歳代	12	58.3	8.3	0.0	0.0	0.0	33.3
	20歳代	59	40.7	13.6	10.2	0.0	0.0	35.6
	30歳代	106	50.0	6.6	8.5	7.5	0.9	26.4
	40歳代	177	50.8	9.6	6.8	5.1	1.1	26.6
	50歳代	205	47.8	6.8	5.4	4.9	3.4	31.7
	60歳代	248	40.7	12.5	6.5	4.4	3.2	32.7
	70歳代	207	44.4	14.0	3.4	9.7	4.3	24.2
	80歳以上	106	35.8	15.1	9.4	9.4	4.7	25.5
家族構成	単身（ひとり暮らし）	85	35.3	14.1	10.6	4.7	2.4	32.9
	一世代（夫婦のみ）	244	45.1	10.2	5.7	6.6	3.7	28.7
	二世代（親と子）	568	46.1	10.9	6.0	6.5	2.5	28.0
	三世代（親と子と孫）	177	46.9	12.4	6.2	5.6	2.3	26.6
	兄弟姉妹	8	75.0	0.0	0.0	0.0	0.0	25.0
	その他	37	32.4	8.1	8.1	2.7	8.1	40.5
居住地域	旧島田市内・大津	485	72.0	1.6	0.8	0.0	0.6	24.9
	六合地区	185	31.4	0.5	36.2	0.5	0.0	31.4
	初倉地区	138	20.3	1.4	0.0	48.6	0.0	29.7
	伊久身・大長地区	36	63.9	0.0	0.0	0.0	5.6	30.6
	金谷地区	220	15.5	50.9	0.0	0.0	0.5	33.2
	川根地区	55	14.5	1.8	0.0	0.0	47.3	36.4

あなたの普段の活動（利用）地域についておたずねします。（⑫集会・娯楽施設等の利用）

- 半数は活動（利用）しない結果であった。年齢別で見ると中心拠点（島田駅周辺）の利用は、10歳代の割合が多く、以外の年齢層は約3割である。70歳代においては、金谷地区・初倉地区もみられる。
- 家族構成別では、二世代（親と子）や三世代（親と子と孫）の中心拠点（島田駅周辺）での利用が約2～3割である。三世代（親と子と孫）では、金谷地区の利用もみられる。
- 居住地域別では、約半数が活動（利用）しない結果であったが、伊久身・大長地区の住民が、中心拠点（島田駅周辺）を利用している。また、各地区の住民が各地区で利用しているとみられる。

（%）

		回答数	中心拠点（島田駅周辺）	金谷地域拠点	六合地域拠点	初倉地域拠点	川根地域拠点	活動（利用）しない
	全体	1097	29.6	7.9	7.1	5.2	3.4	46.8
年齢	10歳代	12	50.0	0.0	8.3	0.0	0.0	41.7
	20歳代	58	31.0	6.9	6.9	0.0	1.7	53.4
	30歳代	106	34.9	1.9	10.4	2.8	0.9	49.1
	40歳代	176	31.3	7.4	6.3	4.0	0.6	50.6
	50歳代	206	26.2	4.9	5.3	2.4	3.4	57.8
	60歳代	242	24.0	9.5	9.1	5.4	4.5	47.5
	70歳代	197	33.5	12.2	5.1	11.7	4.6	33.0
	80歳以上	97	30.9	11.3	8.2	6.2	7.2	36.1
家族構成	単身（ひとり暮らし）	80	32.5	5.0	10.0	3.8	2.5	46.3
	一世代（夫婦のみ）	233	27.5	8.2	9.4	8.2	4.3	42.5
	二世代（親と子）	563	29.7	8.2	6.4	4.1	2.7	49.0
	三世代（親と子と孫）	174	31.6	10.3	5.2	5.7	4.0	43.1
	兄弟姉妹	7	71.4	0.0	0.0	0.0	0.0	28.6
	その他	36	22.2	0.0	8.3	5.6	8.3	55.6
居住地域	旧島田市内・大津	475	49.5	1.1	1.3	0.0	1.5	46.7
	六合地区	181	16.0	0.0	37.0	0.6	0.6	45.9
	初倉地区	132	9.1	0.8	0.8	42.4	1.5	45.5
	伊久身・大長地区	35	45.7	0.0	2.9	0.0	8.6	42.9
	金谷地区	215	12.1	37.7	0.5	0.0	0.0	49.8
	川根地区	55	10.9	0.0	1.8	0.0	43.6	43.6

それぞれの拠点における活動（利用）頻度はどのくらいですか？

- 「中心拠点（島田駅周辺）」の利用量が最も多く、「ほぼ毎日」「週に1～2回」と回答した割合はそれぞれ3割であった。
- 最も利用頻度の低い地区は「川根地域拠点」であった。

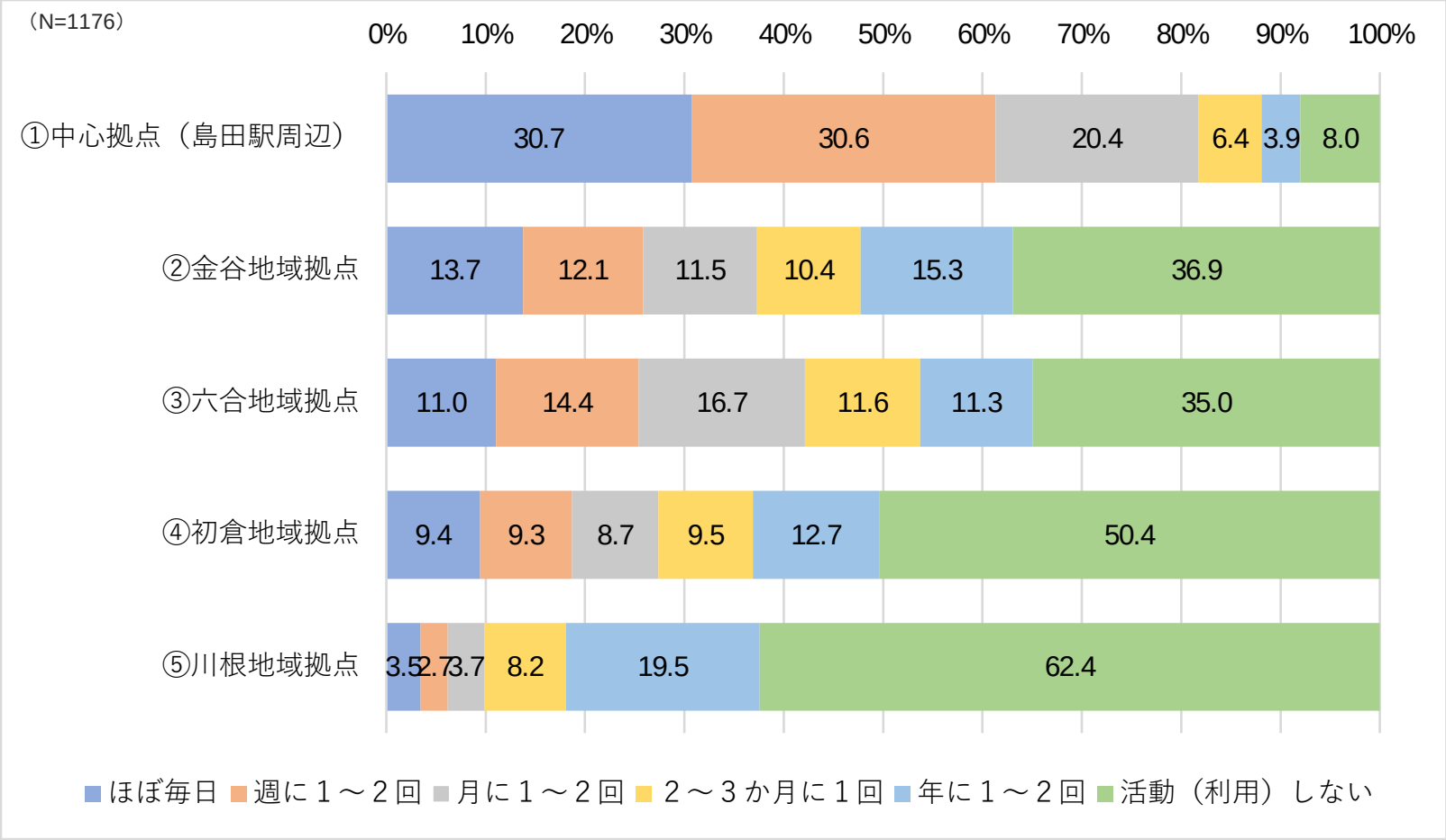

それぞれの拠点における活動（利用）頻度はどのくらいですか？（中心拠点（島田駅周辺））

- 年齢別では、ほぼ毎日の利用は、10歳代の割合が多く、以外の年齢層は約3割である。週に1～2回から月に1～2回の割合が約3割である。
- 家族構成別では、一世代（夫婦のみ）、二世代（親と子）や三世代（親と子と孫）のでの、ほぼ毎日から月に1～2回の利用が約2～3割である。
- 居住地域別では、伊久身・大長地区や川根地区の住民が週に1～2回利用する割合が約4割である。六合地区・初倉地区の住民は月に1～2回が約3割、活動（利用）しないの割合が約1割であった。

（%）

		回答数	ほぼ毎日	週に１～２回	月に１～２回	２～３か月に１回	年に１～２回	活動（利用）しない
	全体	1176	30.7	30.6	20.4	6.4	3.9	8.0
年齢	10歳代	12	50.0	16.7	8.3	0.0	0.0	25.0
	20歳代	58	34.5	31.0	20.7	5.2	1.7	6.9
	30歳代	106	35.8	31.1	17.9	3.8	2.8	8.5
	40歳代	182	34.6	34.6	18.1	4.9	3.3	4.4
	50歳代	213	38.0	28.2	16.9	6.6	4.2	6.1
	60歳代	258	27.5	27.5	24.8	6.2	6.2	7.8
	70歳代	223	25.6	31.8	18.8	9.9	1.8	12.1
	80歳以上	121	20.7	33.1	27.3	5.8	5.0	8.3
家族構成	単身（ひとり暮らし）	96	29.2	24.0	21.9	10.4	2.1	12.5
	一世代（夫婦のみ）	264	27.7	39.0	18.9	6.1	2.3	6.1
	二世代（親と子）	597	32.2	28.3	20.4	6.7	4.5	7.9
	三世代（親と子と孫）	173	30.6	30.6	20.8	3.5	4.6	9.8
	兄弟姉妹	7	57.1	0.0	28.6	0.0	0.0	14.3
	その他	36	27.8	30.6	25.0	8.3	5.6	2.8
居住地域	旧島田市内・大津	540	53.5	28.7	10.4	2.2	1.9	3.3
	六合地区	184	9.8	23.4	33.7	13.0	6.0	14.1
	初倉地区	135	6.7	31.9	26.7	12.6	9.6	12.6
	伊久身・大長地区	42	23.8	45.2	23.8	2.4	4.8	0.0
	金谷地区	211	13.3	35.1	28.4	7.1	4.3	11.8
	川根地区	57	7.0	43.9	28.1	8.8	0.0	12.3

それぞれの拠点における活動（利用）頻度はどのくらいですか？（金谷地域拠点）

- 年齢別では、活動（利用）しないの割合が、10歳代の大半である。以外の年齢層においても、年に1～2回は約3割である。
- 家族構成別では、活動（利用）しないの割合が多く、一世代（夫婦のみ）、二世代（親と子）や三世代（親と子と孫）の、年に1～2回の利用が約2割である。
- 居住地域別では、金谷地区の住民の利用は多いが、金谷地区以外の住民が週に1～2回以上利用する割合が1割もない。

（%）

		回答数	ほぼ毎日	週に１～２回	月に１～２回	２～３か月に１回	年に１～２回	活動（利用）しない
	全体	1091	13.7	12.1	11.5	10.4	15.3	36.9
年齢	10歳代	12	0.0	16.7	16.7	0.0	8.3	58.3
	20歳代	58	19.0	10.3	12.1	12.1	20.7	25.9
	30歳代	107	12.1	10.3	13.1	17.8	17.8	29.0
	40歳代	178	14.6	10.1	9.0	11.8	20.2	34.3
	50歳代	208	16.3	13.0	10.6	9.1	13.9	37.0
	60歳代	236	15.3	10.2	9.7	8.9	12.7	43.2
	70歳代	194	9.3	14.9	11.9	10.3	18.0	35.6
	80歳以上	95	10.5	15.8	18.9	7.4	5.3	42.1
家族構成	単身（ひとり暮らし）	82	9.8	18.3	7.3	8.5	9.8	46.3
	一世代（夫婦のみ）	233	11.2	11.6	15.0	9.4	16.7	36.1
	二世代（親と子）	570	14.6	11.2	10.4	12.8	16.0	35.1
	三世代（親と子と孫）	161	17.4	10.6	12.4	6.8	16.8	36.0
	兄弟姉妹	8	25.0	12.5	0.0	0.0	0.0	62.5
	その他	34	5.9	20.6	14.7	2.9	5.9	50.0
居住地域	旧島田市内・大津	453	4.9	5.5	12.8	13.0	20.1	43.7
	六合地区	177	1.1	4.0	6.2	14.1	16.9	57.6
	初倉地区	124	0.8	5.6	9.7	10.5	24.2	49.2
	伊久身・大長地区	40	7.5	7.5	17.5	20.0	22.5	25.0
	金谷地区	240	48.3	35.8	10.8	1.7	1.7	1.7
	川根地区	52	9.6	7.7	17.3	7.7	5.8	51.9

それぞれの拠点における活動（利用）頻度はどのくらいですか？（六合地域拠点）

- 年齢別では、活動（利用）しないの割合が大半である。10歳代においては、週に1～2回から年に1～2回は約3割である。
- 家族構成別では、活動（利用）しないの割合が多く三世代（親と子と孫）の、週に1～2回の利用が約2割である。
- 居住地域別では、六合地区の住民の利用は多いが、六合地区以外の住民が週に1～2回以上利用する割合は、旧島田市内・大津地区、初倉地区を除いて1割もない。

（%）

		回答数	ほぼ毎日	週に１～２回	月に１～２回	２～３か月に１回	年に１～２回	活動（利用）しない
	全体	1087	11.0	14.4	16.7	11.6	11.3	35.0
年齢	10歳代	12	8.3	25.0	25.0	25.0	0.0	16.7
	20歳代	58	15.5	13.8	19.0	17.2	10.3	24.1
	30歳代	107	22.4	17.8	18.7	11.2	8.4	21.5
	40歳代	175	14.9	12.6	22.3	12.0	10.3	28.0
	50歳代	207	12.1	13.5	17.9	15.5	14.5	26.6
	60歳代	240	7.5	15.8	13.3	10.0	8.8	44.6
	70歳代	192	5.2	14.6	9.4	8.9	16.7	45.3
	80歳以上	94	7.4	10.6	23.4	7.4	7.4	43.6
家族構成	単身（ひとり暮らし）	84	11.9	9.5	10.7	15.5	9.5	42.9
	一世代（夫婦のみ）	231	7.8	15.6	16.9	10.0	10.8	39.0
	二世代（親と子）	566	13.3	12.4	17.8	12.4	11.3	32.9
	三世代（親と子と孫）	163	8.0	20.9	17.2	10.4	11.7	31.9
	兄弟姉妹	7	0.0	0.0	14.3	0.0	14.3	71.4
	その他	34	11.8	23.5	11.8	8.8	17.6	26.5
居住地域	旧島田市内・大津	457	3.7	11.6	19.9	14.9	12.9	37.0
	六合地区	206	46.6	32.0	13.6	2.4	2.4	2.9
	初倉地区	126	4.8	15.9	20.6	15.1	18.3	25.4
	伊久身・大長地区	39	2.6	2.6	17.9	23.1	15.4	38.5
	金谷地区	203	0.0	6.4	11.8	9.9	12.3	59.6
	川根地区	51	0.0	3.9	7.8	9.8	9.8	68.6

それぞれの拠点における活動（利用）頻度はどのくらいですか？（初倉地域拠点）

- 年齢別では、活動（利用）しないの割合が大半である。30歳代においては、ほぼ毎日の利用が約2割である。
- 家族構成別では、活動（利用）しないの割合が多く、三世代（親と子と孫）の、週に1～2回の利用が約1割である。
- 居住地域別では、初倉地区の住民の利用は多いが、初倉地区以外の住民が週に1～2回以上利用する割合が1割もない。

（%）

		回答数	ほぼ毎日	週に１～２回	月に１～２回	２～３か月に１回	年に１～２回	活動（利用）しない
	全体	1081	9.4	9.3	8.7	9.5	12.7	50.4
年齢	10歳代	12	8.3	16.7	0.0	16.7	8.3	50.0
	20歳代	58	8.6	13.8	5.2	12.1	13.8	46.6
	30歳代	106	17.9	4.7	14.2	11.3	11.3	40.6
	40歳代	175	12.0	10.3	10.9	9.7	16.0	41.1
	50歳代	207	8.7	8.2	7.7	13.5	16.9	44.9
	60歳代	240	6.3	9.2	9.6	6.7	10.0	58.3
	70歳代	191	8.9	7.9	7.9	7.3	11.0	57.1
	80歳以上	90	6.7	14.4	3.3	7.8	8.9	58.9
家族構成	単身（ひとり暮らし）	81	4.9	8.6	6.2	3.7	11.1	65.4
	一世代（夫婦のみ）	229	9.6	11.4	7.0	8.7	14.4	48.9
	二世代（親と子）	567	10.6	7.8	9.0	10.4	13.2	49.0
	三世代（親と子と孫）	161	8.7	11.8	11.2	9.9	9.9	48.4
	兄弟姉妹	7	0.0	0.0	0.0	14.3	0.0	85.7
	その他	34	5.9	11.8	11.8	11.8	11.8	47.1
居住地域	旧島田市内・大津	453	2.9	4.4	9.1	12.6	16.6	54.5
	六合地区	179	5.0	10.1	11.7	10.1	13.4	49.7
	初倉地区	155	49.0	35.5	7.7	1.9	2.6	3.2
	伊久身・大長地区	39	0.0	2.6	10.3	10.3	28.2	48.7
	金谷地区	200	1.5	2.0	6.5	8.0	9.0	73.0
	川根地区	50	2.0	2.0	4.0	8.0	10.0	74.0

それぞれの拠点における活動（利用）頻度はどのくらいですか？（川根地域拠点）

- 年齢別では、活動（利用）しないの割合が大半である。各年齢において、年に1～2回の利用が約2割である。
- 居住地域別では、伊久身・大長地区の住民が、月に1～2回利用する割合が2割であり、川根地区の住民の利用は多い。川根地区以外の住民が週に1～2回以上利用する割合が1割もない。

（%）

		回答数	ほぼ毎日	週に１～２回	月に１～２回	２～３か月に１回	年に１～２回	活動（利用）しない
	全体	1067	3.5	2.7	3.7	8.2	19.5	62.4
年齢	10歳代	12	0.0	0.0	0.0	8.3	25.0	66.7
	20歳代	59	3.4	3.4	5.1	8.5	20.3	59.3
	30歳代	106	1.9	1.9	2.8	7.5	28.3	57.5
	40歳代	176	4.0	1.1	1.7	10.8	23.3	59.1
	50歳代	206	1.5	1.5	4.9	9.2	23.3	59.7
	60歳代	235	5.1	3.0	3.8	8.9	13.6	65.5
	70歳代	185	5.4	4.3	1.6	6.5	15.1	67.0
	80歳以上	86	1.2	5.8	9.3	3.5	16.3	64.0
家族構成	単身（ひとり暮らし）	79	3.8	1.3	6.3	7.6	12.7	68.4
	一世代（夫婦のみ）	223	4.0	4.5	2.2	8.5	19.3	61.4
	二世代（親と子）	562	2.8	1.6	3.7	8.4	20.6	62.8
	三世代（親と子と孫）	161	4.3	3.1	3.7	7.5	21.1	60.2
	兄弟姉妹	7	0.0	0.0	0.0	0.0	14.3	85.7
	その他	33	6.1	12.1	6.1	12.1	12.1	51.5
居住地域	旧島田市内・大津	453	0.9	1.1	2.0	8.6	21.9	65.6
	六合地区	178	0.6	0.6	1.7	9.6	21.9	65.7
	初倉地区	125	0.0	0.0	0.8	4.8	24.0	70.4
	伊久身・大長地区	39	2.6	0.0	20.5	5.1	23.1	48.7
	金谷地区	204	1.0	2.5	4.9	8.8	14.7	68.1
	川根地区	63	46.0	28.6	11.1	6.3	1.6	6.3

現在のお住まいから、それぞれの拠点への主な交通手段は何ですか？

- いずれの拠点も「自家用車」が多数を占めており、最も市民の利用頻度の高い中心拠点へも約8割を占めている。
- 川根地区については、「拠点に行かない」と回答した割合が約4割を占めており、地区間で活動状況に大きく差が出ている。

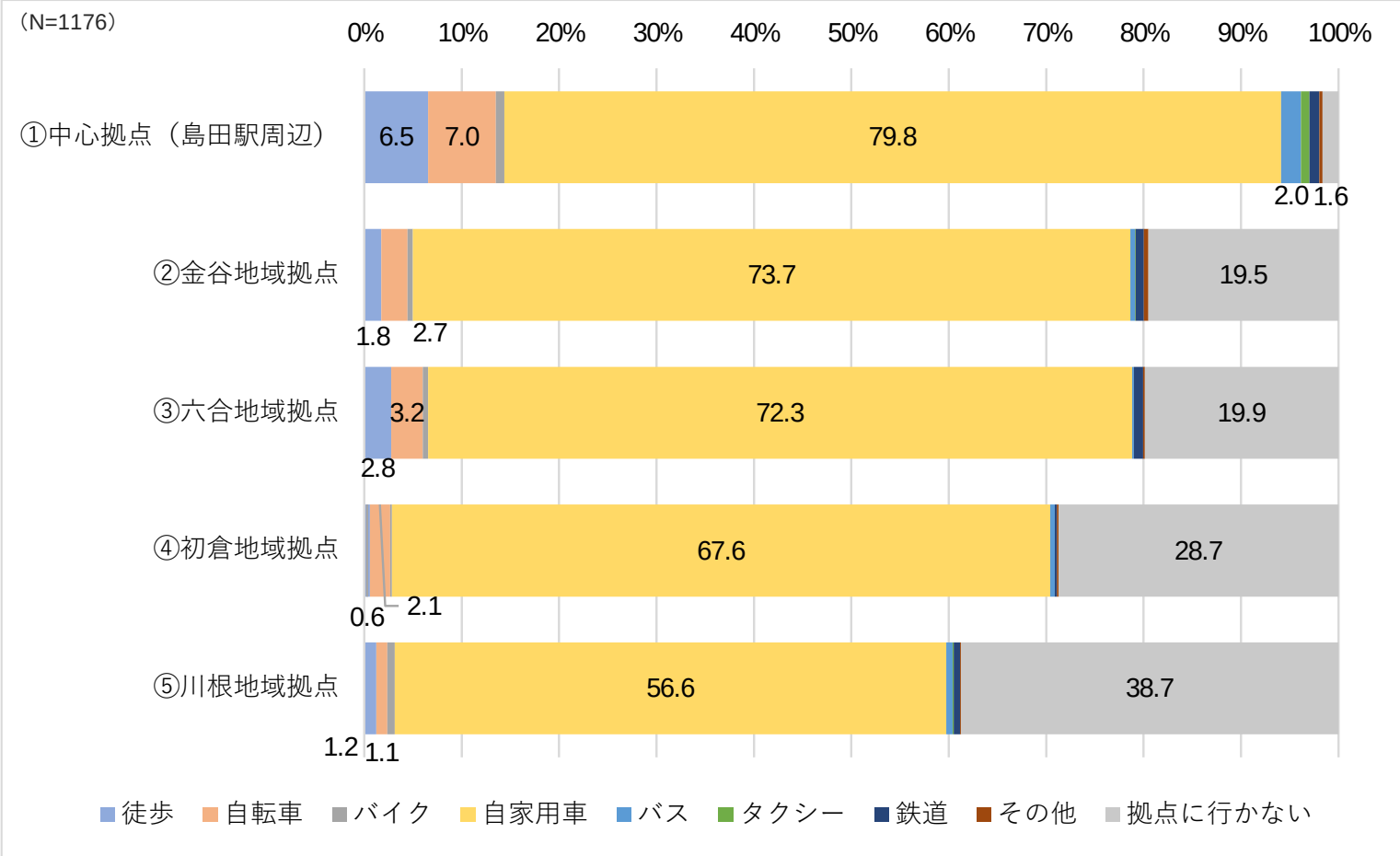

現在のお住まいから、それぞれの拠点への主な交通手段は何ですか？（中心拠点（島田駅周辺））

- 年代別では、若年層は「自転車」「自家用車」が多く、30歳代以降は「自家用車」が大半を占める。
- 家族構成別では、単身においては「バス」の割合が高くなる。一世代から三世代は「自家用車」の割合が高くなる。
- 居住地域別では、初倉地区では「自家用車」が大半を占め、旧島田・大津地区では、「自家用車」の割合は他地域に比べて低い。

（%）

		回答数	徒歩	自転車	バイク	自家用車	バス	タクシー	鉄道	その他	拠点に行かない
	全体	1176	6.5	7.0	0.9	79.8	2.0	0.9	1.0	0.3	1.6
年齢	10歳代	12	8.3	41.7	0.0	41.7	0.0	0.0	0.0	0.0	8.3
	20歳代	59	3.4	10.2	3.4	79.7	0.0	0.0	1.7	0.0	1.7
	30歳代	106	6.6	0.9	0.0	87.7	0.9	0.0	1.9	0.0	1.9
	40歳代	181	6.6	6.1	1.1	83.4	1.7	0.0	1.1	0.0	0.0
	50歳代	214	5.1	7.5	0.0	84.6	1.4	0.5	0.5	0.0	0.5
	60歳代	260	6.2	5.8	1.5	82.7	0.8	0.4	1.2	0.4	1.2
	70歳代	222	8.1	6.3	0.5	76.1	2.3	1.4	0.9	0.5	4.1
	80歳以上	120	7.5	11.7	0.8	63.3	8.3	4.2	0.8	1.7	1.7
家族構成	単身（ひとり暮らし）	93	9.7	8.6	1.1	66.7	7.5	3.2	0.0	0.0	3.2
	一世代（夫婦のみ）	260	6.2	6.5	0.8	83.5	1.5	0.4	0.4	0.4	0.4
	二世代（親と子）	593	5.6	7.3	1.0	80.6	1.7	0.5	1.2	0.2	2.0
	三世代（親と子と孫）	180	7.2	5.6	0.6	81.1	1.7	1.1	0.6	0.6	1.7
	兄弟姉妹	11	27.3	0.0	0.0	63.6	0.0	0.0	0.0	9.1	0.0
	その他	37	5.4	10.8	0.0	73.0	0.0	2.7	8.1	0.0	0.0
居住地域	旧島田市内・大津	536	14.0	12.1	1.3	68.1	2.2	0.9	0.0	0.4	0.9
	六合地区	182	1.1	3.8	1.1	86.8	0.5	1.1	2.7	0.0	2.7
	初倉地区	132	0.0	1.5	0.0	96.2	1.5	0.0	0.0	0.0	0.8
	伊久身・大長地区	42	0.0	9.5	0.0	85.7	2.4	0.0	0.0	2.4	0.0
	金谷地区	220	0.0	1.8	0.5	88.2	2.3	0.9	2.7	0.5	3.2
	川根地区	58	0.0	0.0	0.0	89.7	5.2	1.7	1.7	0.0	1.7

現在のお住まいから、それぞれの拠点への主な交通手段は何ですか？（金谷地域拠点）

- 年代別では、若年層は「拠点に行かない」が多く、30歳代以降は「自家用車」が大半を占める。
- 家族構成別では、単身においては「徒歩」の割合が高くなる。一世代から三世代は「自家用車」の割合が高くなる。
- 居住地域別では、金谷地区では「自家用車」が大半を占め、旧島田・大津地区では、「拠点に行かない」の割合が一定数ある。

（%）

		回答数	徒歩	自転車	バイク	自家用車	バス	タクシー	鉄道	その他	拠点に行かない
	全体	1082	1.8	2.7	0.6	73.7	0.5	0.1	0.8	0.5	19.5
年齢	10歳代	12	0.0	8.3	0.0	50.0	0.0	0.0	0.0	0.0	41.7
	20歳代	58	3.4	3.4	0.0	70.7	1.7	0.0	1.7	0.0	19.0
	30歳代	106	0.9	1.9	0.0	81.1	0.0	0.0	2.8	0.0	13.2
	40歳代	180	1.1	3.3	1.1	71.1	0.0	0.0	1.1	0.0	22.2
	50歳代	212	2.4	3.3	0.0	75.9	0.5	0.0	0.0	0.5	17.5
	60歳代	237	0.0	2.1	1.7	75.5	0.0	0.0	0.0	0.4	20.3
	70歳代	194	1.5	1.0	0.0	75.8	1.0	0.5	1.5	0.5	18.0
	80歳以上	81	7.4	3.7	0.0	60.5	1.2	0.0	0.0	2.5	24.7
家族構成	単身（ひとり暮らし）	79	7.6	2.5	0.0	59.5	2.5	0.0	1.3	1.3	25.3
	一世代（夫婦のみ）	229	1.7	2.6	0.9	78.2	0.4	0.0	0.9	0.4	14.8
	二世代（親と子）	567	1.4	3.2	0.7	74.6	0.4	0.2	0.5	0.4	18.7
	三世代（親と子と孫）	165	0.6	1.2	0.0	74.5	0.0	0.0	1.2	0.0	22.4
	兄弟姉妹	10	0.0	0.0	0.0	50.0	0.0	0.0	0.0	10.0	40.0
	その他	29	0.0	0.0	0.0	65.5	0.0	0.0	3.4	0.0	31.0
居住地域	旧島田市内・大津	453	0.2	2.6	0.4	70.6	0.9	0.0	0.9	0.4	23.8
	六合地区	169	0.0	0.6	0.0	66.9	0.0	0.6	0.6	0.0	31.4
	初倉地区	124	0.0	0.8	0.0	75.0	0.0	0.0	0.0	0.8	23.4
	伊久身・大長地区	41	0.0	9.8	0.0	75.6	0.0	0.0	0.0	0.0	14.6
	金谷地区	236	7.6	4.2	1.7	84.7	0.4	0.0	0.4	0.8	0.0
	川根地区	54	0.0	0.0	0.0	66.7	0.0	0.0	5.6	0.0	27.8

現在のお住まいから、それぞれの拠点への主な交通手段は何ですか？（六合地域拠点）

- 年代別では、若年層は「鉄道」「拠点に行かない」が多く、30歳代以降は「自家用車」が大半を占める。
- 家族構成別では、一世代から三世代は「自家用車」の割合が高くなる。兄弟姉妹は、「拠点に行かない」が半数を占める。
- 居住地域別では、初倉地区では「自家用車」が大半を占め、金谷地区・川根地区では、「拠点に行かない」の割合が他地域に比べて高い。

（%）

		回答数	徒歩	自転車	バイク	自家用車	バス	タクシー	鉄道	その他	拠点に行かない
	全体	1082	2.8	3.2	0.6	72.3	0.2	0.0	0.9	0.2	19.9
年齢	10歳代	12	8.3	8.3	0.0	50.0	0.0	0.0	8.3	0.0	25.0
	20歳代	59	1.7	5.1	0.0	71.2	1.7	0.0	5.1	0.0	15.3
	30歳代	106	1.9	1.9	0.0	84.9	0.9	0.0	0.9	0.0	9.4
	40歳代	179	1.7	3.9	0.6	75.4	0.0	0.0	0.6	0.0	17.9
	50歳代	211	1.4	4.3	0.0	83.4	0.0	0.0	0.0	0.0	10.9
	60歳代	239	2.1	1.7	0.8	68.6	0.0	0.0	0.8	0.0	25.9
	70歳代	192	5.7	1.0	0.5	64.6	0.0	0.0	0.5	0.0	27.6
	80歳以上	83	4.8	8.4	2.4	54.2	0.0	0.0	1.2	2.4	26.5
家族構成	単身（ひとり暮らし）	76	7.9	3.9	0.0	57.9	1.3	0.0	2.6	1.3	25.0
	一世代（夫婦のみ）	230	3.9	2.6	0.0	73.0	0.4	0.0	0.0	0.0	20.0
	二世代（親と子）	564	1.6	3.7	0.9	72.3	0.0	0.0	1.2	0.0	20.2
	三世代（親と子と孫）	168	1.8	1.8	0.6	79.8	0.0	0.0	0.0	0.6	15.5
	兄弟姉妹	10	0.0	0.0	0.0	50.0	0.0	0.0	0.0	0.0	50.0
	その他	33	9.1	6.1	0.0	69.7	0.0	0.0	3.0	0.0	12.1
居住地域	旧島田市内・大津	458	0.7	3.1	0.2	72.3	0.4	0.0	1.3	0.4	21.6
	六合地区	198	13.6	7.1	2.0	77.3	0.0	0.0	0.0	0.0	0.0
	初倉地区	125	0.0	2.4	0.0	88.0	0.0	0.0	0.0	0.0	9.6
	伊久身・大長地区	40	0.0	5.0	0.0	72.5	0.0	0.0	0.0	0.0	22.5
	金谷地区	204	0.0	1.0	0.5	60.8	0.0	0.0	1.5	0.0	36.3
	川根地区	52	0.0	0.0	0.0	57.7	0.0	0.0	1.9	0.0	40.4

現在のお住まいから、それぞれの拠点への主な交通手段は何ですか？（初倉地域拠点）

- 年代別では、若年層は「拠点に行かない」が多く、30歳代以降は「自家用車」が大半を占める。
- 家族構成別では、一世代から三世代は「自家用車」の割合が高くなる。
- 居住地域別では、初倉地区では「自家用車」が大半を占め、六合地区でも、「自家用車」の割合は比較的多い。金谷地区・川根地区では、「拠点に行かない」が多くなる。

（%）

		回答数	徒歩	自転車	バイク	自家用車	バス	タクシー	鉄道	その他	拠点に行かない
	全体	1062	0.6	2.1	0.2	67.6	0.5	0.0	0.2	0.2	28.7
年齢	10歳代	12	0.0	0.0	0.0	58.3	0.0	0.0	0.0	0.0	41.7
	20歳代	58	0.0	1.7	0.0	63.8	0.0	0.0	1.7	0.0	32.8
	30歳代	105	0.0	1.0	0.0	74.3	1.0	0.0	0.0	0.0	23.8
	40歳代	178	1.1	2.2	0.0	70.2	0.6	0.0	0.0	0.0	25.8
	50歳代	209	0.0	2.9	0.5	76.1	0.5	0.0	0.0	0.0	20.1
	60歳代	240	0.0	2.5	0.4	64.6	0.0	0.0	0.0	0.0	32.5
	70歳代	181	1.1	0.6	0.0	63.0	0.6	0.0	0.6	0.0	34.3
	80歳以上	78	2.6	3.8	0.0	55.1	1.3	0.0	0.0	2.6	34.6
家族構成	単身（ひとり暮らし）	74	0.0	4.1	0.0	59.5	0.0	0.0	1.4	1.4	33.8
	一世代（夫婦のみ）	221	0.5	2.7	0.0	68.3	0.9	0.0	0.0	0.0	27.6
	二世代（親と子）	563	0.4	2.1	0.4	68.4	0.4	0.0	0.0	0.0	28.4
	三世代（親と子と孫）	163	1.8	0.6	0.0	68.1	0.6	0.0	0.0	0.6	28.2
	兄弟姉妹	10	0.0	0.0	0.0	50.0	0.0	0.0	0.0	0.0	50.0
	その他	30	0.0	0.0	0.0	73.3	0.0	0.0	3.3	0.0	23.3
居住地域	旧島田市内・大津	452	0.2	1.8	0.2	66.4	0.9	0.0	0.2	0.4	29.9
	六合地区	166	0.0	0.6	0.0	72.9	0.0	0.0	0.0	0.0	26.5
	初倉地区	150	3.3	5.3	0.0	90.7	0.0	0.0	0.0	0.0	0.7
	伊久身・大長地区	39	0.0	5.1	0.0	64.1	2.6	0.0	0.0	0.0	28.2
	金谷地区	199	0.0	1.5	0.5	52.3	0.0	0.0	0.0	0.0	45.7
	川根地区	52	0.0	0.0	0.0	53.8	0.0	0.0	1.9	0.0	44.2

現在のお住まいから、それぞれの拠点への主な交通手段は何ですか？（川根地域拠点）

- 年代別では、若年層は「自転車」「拠点に行かない」が多く、30歳代以降は「自家用車」が多くなる。
- 家族構成別では、一世代から三世代は「自家用車」の割合が高くなる。「拠点に行かない」も一定数ある。
- 居住地域別では、川根地区、伊久身・大長地区では「自家用車」が大半を占め、旧島田・大津地区、金谷地区では、「拠点に行かない」の割合は高くなる。

（%）

		回答数	徒歩	自転車	バイク	自家用車	バス	タクシー	鉄道	その他	拠点に行かない
	全体	1051	1.2	1.1	0.8	56.6	0.7	0.1	0.7	0.1	38.7
年齢	10歳代	12	0.0	8.3	0.0	41.7	0.0	0.0	0.0	0.0	50.0
	20歳代	58	0.0	1.7	1.7	46.6	0.0	0.0	1.7	0.0	48.3
	30歳代	105	0.0	1.0	0.0	64.8	1.0	0.0	0.0	0.0	33.3
	40歳代	178	0.6	2.2	1.1	57.9	0.6	0.0	0.6	0.0	37.1
	50歳代	210	0.0	1.9	1.0	61.0	1.0	0.0	0.5	0.0	34.8
	60歳代	235	1.7	0.0	1.3	57.0	0.0	0.0	0.4	0.0	39.6
	70歳代	175	3.4	0.0	0.0	52.6	0.6	0.0	1.1	0.0	42.3
	80歳以上	77	2.6	1.3	0.0	49.4	2.6	1.3	1.3	1.3	40.3
家族構成	単身（ひとり暮らし）	74	1.4	1.4	0.0	44.6	4.1	0.0	2.7	1.4	44.6
	一世代（夫婦のみ）	221	2.7	0.9	0.9	62.0	0.5	0.0	1.8	0.0	31.2
	二世代（親と子）	554	0.4	1.4	0.7	55.8	0.4	0.0	0.2	0.0	41.2
	三世代（親と子と孫）	163	1.8	0.6	1.2	58.3	0.6	0.6	0.0	0.0	36.8
	兄弟姉妹	10	0.0	0.0	0.0	30.0	0.0	0.0	0.0	0.0	70.0
	その他	28	3.6	0.0	0.0	64.3	0.0	0.0	0.0	0.0	32.1
居住地域	旧島田市内・大津	455	0.4	1.1	0.9	54.7	1.1	0.0	0.7	0.2	40.9
	六合地区	168	0.0	1.2	0.6	63.1	0.0	0.0	0.0	0.0	35.1
	初倉地区	123	0.0	0.8	1.6	52.0	0.8	0.0	0.8	0.0	43.9
	伊久身・大長地区	39	0.0	2.6	0.0	74.4	2.6	0.0	0.0	0.0	20.5
	金谷地区	197	0.0	1.0	0.5	47.7	0.0	0.0	1.5	0.0	49.2
	川根地区	65	16.9	1.5	0.0	76.9	0.0	1.5	0.0	0.0	3.1

今後、あなたが住んでいる地域が活性化していくために、重要だと思うことは何ですか？

- 福祉・医療・介護の充実については、「重要」と回答した割合が最も高く、次いで商店や企業の充実、交通機関や道路の整備となっている。
- 伝統行事の継承・発展については、「どちらかといえば重要でない」「重要でない」を合計した割合が最も高かった。

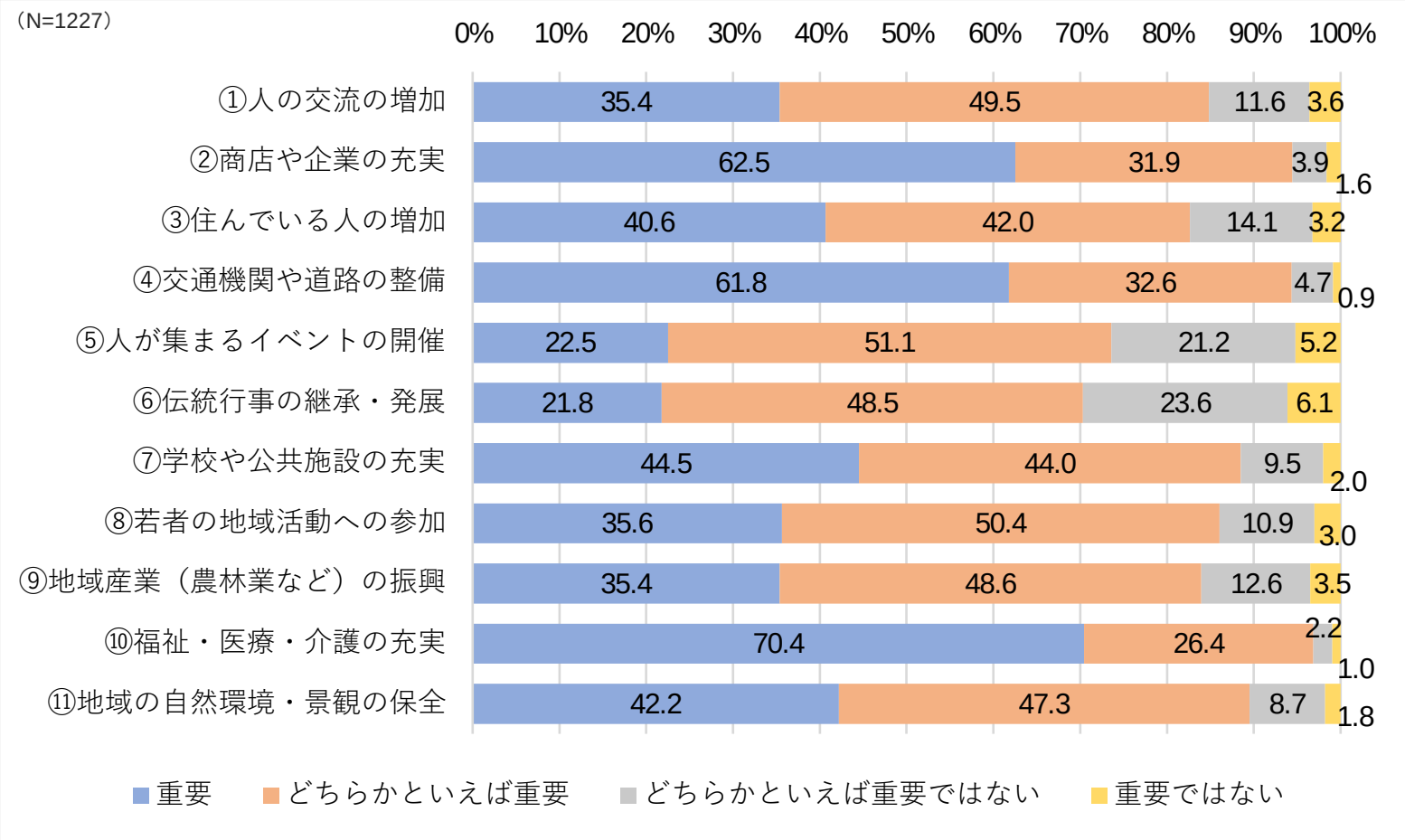

今後、あなたが住んでいる地域が活性化していくために、重要だと思うことは何ですか？
①人の交流の増加

- 80歳以上では、「重要」の割合が他年齢に比べて高く、30歳代・60歳代の「どちらかといえば重要」も高い。一方、20歳代では「どちらかといえば重要ではない」の割合が他年齢に比べて高くなる。
- 居住地区別では、六合地区では「重要」の割合は、他地区に比べて低い。

（%）

		回答数	重要	どちらかといえば重要	どちらかといえば重要ではない	重要ではない
	全体	1227	35.4	49.5	11.6	3.6
年齢	10歳代	12	58.3	33.3	8.3	0.0
	20歳代	61	27.9	37.7	29.5	4.9
	30歳代	109	22.9	60.6	13.8	2.8
	40歳代	183	32.2	49.2	13.1	5.5
	50歳代	214	36.0	48.1	13.1	2.8
	60歳代	270	33.7	54.4	8.5	3.3
	70歳代	242	40.9	46.3	9.1	3.7
	80歳以上	133	43.6	45.9	7.5	3.0
居住地域	旧島田市内・大津	528	40.0	45.8	10.4	3.8
	六合地区	200	26.5	51.0	16.0	6.5
	初倉地区	155	33.5	52.9	12.3	1.3
	伊久身・大長地区	41	41.5	51.2	7.3	0.0
	金谷地区	232	34.1	53.0	10.8	2.2
	川根地区	64	31.3	53.1	12.5	3.1
居住経験	生まれてからずっと島田市に居住している	497	36.6	50.3	9.3	3.8
	島田市出身で、市外へ転出した後、戻ってきた（Uターン）	272	34.9	47.1	14.3	3.7
	島田市外の出身で、転入してきた（Iターン）	416	33.9	50.2	12.5	3.4
	その他	37	37.8	51.4	10.8	0.0

今後、あなたが住んでいる地域が活性化していくために、重要だと思うことは何ですか？
②商店や企業の充実

- 20歳代・40歳代の「重要」の割合が高い。いずれの年齢でも重要と考える割り愛が高い。
- 居住地区別では、旧島田・大津地区では「重要」の割合は、他地区に比べて低い。一方、伊久身・大長地区では「どちらかといえば重要ではない」という割合が一定数ある。

（%）

		回答数	重要	どちらかといえば重要	どちらかといえば重要ではない	重要ではない
	全体	1243	62.5	31.9	3.9	1.6
年齢	10歳代	12	66.7	16.7	16.7	0.0
	20歳代	61	75.4	16.4	6.6	1.6
	30歳代	109	65.1	30.3	3.7	0.9
	40歳代	183	73.2	23.0	2.2	1.6
	50歳代	217	65.4	30.9	2.8	0.9
	60歳代	274	61.3	31.8	4.7	2.2
	70歳代	246	57.3	35.4	4.9	2.4
	80歳以上	138	47.1	49.3	2.9	0.7
居住地域	旧島田市内・大津	535	67.3	27.5	3.9	1.3
	六合地区	204	56.9	36.3	3.4	3.4
	初倉地区	154	62.3	33.1	3.9	0.6
	伊久身・大長地区	40	47.5	42.5	10.0	0.0
	金谷地区	238	60.9	33.6	3.4	2.1
	川根地区	65	56.9	38.5	4.6	0.0
居住経験	生まれてからずっと島田市に居住している	504	65.3	29.4	3.4	2.0
	島田市出身で、市外へ転出した後、戻ってきた（Uターン）	276	63.8	28.6	6.2	1.4
	島田市外の出身で、転入してきた（Iターン）	423	59.1	36.2	3.3	1.4
	その他	35	60.0	37.1	2.9	0.0

今後、あなたが住んでいる地域が活性化していくために、重要だと思うことは何ですか？
③住んでいる人の増加

- すべての年代で「重要」「どちらかといえば重要」の割合が高い。一方、20歳代では「どちらかといえば重要ではない」の割合が他年齢に比べて高くなる。
- 居住地区別では、伊久身・大長地区、川根地区では「重要」の割合は、他地区に比べて高い。

（%）

		回答数	重要	どちらかといえば重要	どちらかといえば重要ではない	重要ではない
	全体	1240	40.6	42.0	14.1	3.2
年齢	10歳代	12	58.3	25.0	16.7	0.0
	20歳代	61	32.8	36.1	26.2	4.9
	30歳代	109	36.7	39.4	19.3	4.6
	40歳代	183	41.0	40.4	13.7	4.9
	50歳代	217	34.6	45.2	17.1	3.2
	60歳代	274	38.3	47.1	12.4	2.2
	70歳代	246	49.2	36.2	11.4	3.3
	80歳以上	135	44.4	45.2	8.9	1.5
居住地域	旧島田市内・大津	530	40.8	43.2	12.6	3.4
	六合地区	203	29.6	43.3	20.7	6.4
	初倉地区	155	34.2	45.8	18.1	1.9
	伊久身・大長地区	41	51.2	41.5	7.3	0.0
	金谷地区	239	46.0	39.7	12.1	2.1
	川根地区	65	60.0	30.8	7.7	1.5
居住経験	生まれてからずっと島田市に居住している	501	43.5	40.9	12.0	3.6
	島田市出身で、市外へ転出した後、戻ってきた（Uターン）	274	41.6	39.8	15.3	3.3
	島田市外の出身で、転入してきた（Iターン）	423	36.4	44.7	15.8	3.1
	その他	37	45.9	40.5	13.5	0.0

今後、あなたが住んでいる地域が活性化していくために、重要だと思うことは何ですか？
④交通機関や道路の整備

- 居住地区別では、川根地区では「重要」の割合は、他地区に比べて高い。
- 居住経験別でも、「重要」の割合が高く、約6割を占めている。

（%）

		回答数	重要	どちらかといえば重要	どちらかといえば重要ではない	重要ではない
	全体	1246	61.8	32.6	4.7	0.9
年齢	10歳代	12	75.0	25.0	0.0	0.0
	20歳代	61	63.9	29.5	3.3	3.3
	30歳代	109	63.3	30.3	5.5	0.9
	40歳代	183	63.9	29.5	6.0	0.5
	50歳代	218	61.5	33.5	4.1	0.9
	60歳代	276	60.1	35.1	4.3	0.4
	70歳代	244	61.5	32.0	5.7	0.8
	80歳以上	140	60.7	34.3	3.6	1.4
居住地域	旧島田市内・大津	533	58.5	35.8	5.3	0.4
	六合地区	205	62.9	28.8	5.4	2.9
	初倉地区	157	57.3	38.2	3.8	0.6
	伊久身・大長地区	40	67.5	30.0	2.5	0.0
	金谷地区	238	64.3	29.8	5.0	0.8
	川根地区	66	84.8	13.6	1.5	0.0
居住経験	生まれてからずっと島田市に居住している	503	63.8	30.6	4.6	1.0
	島田市出身で、市外へ転出した後、戻ってきた（Uターン）	274	60.9	32.5	6.2	0.4
	島田市外の出身で、転入してきた（Iターン）	426	59.4	35.0	4.5	1.2
	その他	38	71.1	28.9	0.0	0.0

今後、あなたが住んでいる地域が活性化していくために、重要だと思うことは何ですか？
⑤人が集まるイベントの開催

- 60歳代以降は、「どちらかといえば重要」の割合が高い。10歳代においても、「重要」の割合が高い。
- 居住地区別では、川根地区では「重要」の割合が高い。一方、伊久身・大長地区では、「どちらかといえば重要ではない」の割合が他地区と比べて高い。

（%）

		回答数	重要	どちらかといえば重要	どちらかといえば重要ではない	重要ではない
	全体	1234	22.5	51.1	21.2	5.2
年齢	10歳代	12	58.3	16.7	16.7	8.3
	20歳代	61	37.7	36.1	23.0	3.3
	30歳代	108	29.6	49.1	16.7	4.6
	40歳代	181	24.9	45.9	22.1	7.2
	50歳代	216	20.8	47.7	25.5	6.0
	60歳代	273	17.6	57.5	19.8	5.1
	70歳代	244	18.4	53.3	24.2	4.1
	80歳以上	136	22.8	58.1	14.7	4.4
居住地域	旧島田市内・大津	534	24.2	52.4	18.7	4.7
	六合地区	203	19.2	50.2	22.7	7.9
	初倉地区	153	23.5	47.1	22.9	6.5
	伊久身・大長地区	39	12.8	53.8	33.3	0.0
	金谷地区	235	21.3	52.8	21.7	4.3
	川根地区	63	27.0	44.4	23.8	4.8
居住経験	生まれてからずっと島田市に居住している	499	21.8	53.1	20.2	4.8
	島田市出身で、市外へ転出した後、戻ってきた（Uターン）	274	25.5	47.8	21.5	5.1
	島田市外の出身で、転入してきた（Iターン）	418	22.2	49.3	22.5	6.0
	その他	38	13.2	65.8	18.4	2.6

今後、あなたが住んでいる地域が活性化していくために、重要だと思うことは何ですか？
⑥伝統行事の継承・発展

- 60歳代以降は、「どちらかといえば重要」の割合が高い。一方、30歳代においては、「どちらかといえば重要ではない」「重要ではない」の割合が高い。
- 居住経験別では、生まれてから島田市に居住している方では、「重要」の割合が高い。

（%）

		回答数	重要	どちらかといえば重要	どちらかといえば重要ではない	重要ではない
	全体	1230	21.8	48.5	23.6	6.1
年齢	10歳代	12	50.0	25.0	16.7	8.3
	20歳代	61	27.9	42.6	23.0	6.6
	30歳代	108	20.4	38.9	28.7	12.0
	40歳代	183	22.4	44.3	26.2	7.1
	50歳代	215	17.2	47.9	26.0	8.8
	60歳代	272	16.5	54.0	24.6	4.8
	70歳代	242	26.0	51.2	19.4	3.3
	80歳以上	134	26.1	52.2	18.7	3.0
居住地域	旧島田市内・大津	530	23.6	52.5	17.7	6.2
	六合地区	200	17.0	45.0	27.5	10.5
	初倉地区	154	18.2	44.2	32.5	5.2
	伊久身・大長地区	39	20.5	43.6	33.3	2.6
	金谷地区	236	22.0	49.2	24.6	4.2
	川根地区	64	31.3	39.1	26.6	3.1
居住経験	生まれてからずっと島田市に居住している	496	25.6	47.2	21.2	6.0
	島田市出身で、市外へ転出した後、戻ってきた（Uターン）	274	17.9	52.2	24.8	5.1
	島田市外の出身で、転入してきた（Iターン）	420	20.7	46.7	25.5	7.1
	その他	35	11.4	65.7	20.0	2.9

今後、あなたが住んでいる地域が活性化していくために、重要だと思うことは何ですか？
⑦学校や公共施設の充実

- 10歳代・30歳代では、「重要」の割合が高い。
- 居住地区別では、伊久身・大長地区の「重要」の割合が33.3%と小さい。
- 居住経験別では、Iターンの人ほど「重要」と回答する割合が多かった。

（%）

		回答数	重要	どちらかといえば重要	どちらかといえば重要ではない	重要ではない
	全体	1233	44.5	44.0	9.5	2.0
年齢	10歳代	12	91.7	0.0	0.0	8.3
	20歳代	61	44.3	41.0	13.1	1.6
	30歳代	109	65.1	25.7	5.5	3.7
	40歳代	183	45.4	41.5	10.4	2.7
	50歳代	216	36.6	48.6	13.0	1.9
	60歳代	273	41.4	48.7	8.1	1.8
	70歳代	243	44.0	45.7	9.1	1.2
	80歳以上	133	42.9	46.6	9.0	1.5
居住地域	旧島田市内・大津	532	45.7	44.4	9.2	0.8
	六合地区	203	48.8	36.5	10.3	4.4
	初倉地区	155	46.5	40.6	10.3	2.6
	伊久身・大長地区	39	33.3	59.0	7.7	0.0
	金谷地区	234	38.9	48.7	9.0	3.4
	川根地区	63	41.3	47.6	11.1	0.0
居住経験	生まれてからずっと島田市に居住している	500	42.4	45.2	9.4	3.0
	島田市出身で、市外へ転出した後、戻ってきた（Uターン）	272	40.4	47.4	10.7	1.5
	島田市外の出身で、転入してきた（Iターン）	420	50.2	39.5	8.8	1.4
	その他	36	38.9	50.0	11.1	0.0

今後、あなたが住んでいる地域が活性化していくために、重要だと思うことは何ですか？
⑧若者の地域活動への参加

- 20歳代では、「どちらかといえば重要ではない」の割合が他年齢と比べて高い。10歳代や70歳代・80歳代は「重要」の割合が高い。
- 居住地域別においては、「重要」「どちらかといえば重要」の割合が高い。

（%）

		回答数	重要	どちらかといえば重要	どちらかといえば重要ではない	重要ではない
	全体	1235	35.6	50.4	10.9	3.0
年齢	10歳代	12	66.7	25.0	0.0	8.3
	20歳代	61	34.4	31.1	26.2	8.2
	30歳代	109	38.5	41.3	13.8	6.4
	40歳代	183	32.8	49.7	14.2	3.3
	50歳代	216	25.0	58.8	11.6	4.6
	60歳代	273	30.4	58.2	9.9	1.5
	70歳代	244	43.9	48.0	7.4	0.8
	80歳以上	134	47.0	45.5	6.0	1.5
居住地域	旧島田市内・大津	532	37.0	50.8	9.2	3.0
	六合地区	201	33.3	48.8	11.9	6.0
	初倉地区	155	31.0	52.9	14.2	1.9
	伊久身・大長地区	40	40.0	50.0	10.0	0.0
	金谷地区	236	36.9	50.0	10.6	2.5
	川根地区	64	34.4	53.1	12.5	0.0
居住経験	生まれてからずっと島田市に居住している	501	36.3	51.3	9.6	2.8
	島田市出身で、市外へ転出した後、戻ってきた（Uターン）	273	34.4	52.7	9.9	2.9
	島田市外の出身で、転入してきた（Iターン）	421	36.3	47.0	13.1	3.6
	その他	36	25.0	63.9	11.1	0.0

今後、あなたが住んでいる地域が活性化していくために、重要だと思うことは何ですか？
⑨地域産業（農林業など）の振興

- 年齢別では、「重要」「どちらかといえば重要」の割合が高い。
- 居住地区別では、伊久身・大長地区では「重要」「どちらかといえば重要」の割合が高い。

（%）

		回答数	重要	どちらかといえば重要	どちらかといえば重要ではない	重要ではない
	全体	1235	35.4	48.6	12.6	3.5
年齢	10歳代	12	58.3	25.0	0.0	16.7
	20歳代	61	36.1	42.6	19.7	1.6
	30歳代	109	36.7	42.2	17.4	3.7
	40歳代	182	36.8	44.0	15.4	3.8
	50歳代	215	28.4	50.7	13.5	7.4
	60歳代	273	33.7	52.0	12.1	2.2
	70歳代	247	36.8	50.6	10.1	2.4
	80歳以上	133	42.9	50.4	6.8	0.0
居住地域	旧島田市内・大津	530	34.3	49.2	12.3	4.2
	六合地区	201	28.4	45.8	18.4	7.5
	初倉地区	155	40.6	43.9	13.5	1.9
	伊久身・大長地区	41	48.8	48.8	2.4	0.0
	金谷地区	238	36.6	52.1	10.5	0.8
	川根地区	63	44.4	44.4	9.5	1.6
居住経験	生まれてからずっと島田市に居住している	498	37.3	48.4	10.0	4.2
	島田市出身で、市外へ転出した後、戻ってきた（Uターン）	275	31.3	49.5	16.4	2.9
	島田市外の出身で、転入してきた（Iターン）	422	35.5	48.6	12.8	3.1
	その他	36	38.9	41.7	16.7	2.8

今後、あなたが住んでいる地域が活性化していくために、重要だと思うことは何ですか？
⑩福祉・医療・介護の充実

- 年齢別では、「重要」「どちらかといえば重要」の割合が高い。20歳代以降、年齢が上がるにつれて、「重要」の割合が高くなる。
- 居住地区別では、伊久身・大長地区では「重要」「どちらかといえば重要」の割合が高い。

（%）

		回答数	重要	どちらかといえば重要	どちらかといえば重要ではない	重要ではない
	全体	1245	70.4	26.4	2.2	1.0
年齢	10歳代	12	83.3	16.7	0.0	0.0
	20歳代	61	60.7	29.5	4.9	4.9
	30歳代	109	65.1	29.4	2.8	2.8
	40歳代	183	66.7	29.5	3.3	0.5
	50歳代	216	66.7	31.5	0.9	0.9
	60歳代	274	71.2	26.6	1.8	0.4
	70歳代	248	75.0	21.4	2.8	0.8
	80歳以上	139	78.4	20.9	0.7	0.0
居住地域	旧島田市内・大津	538	70.6	26.4	2.0	0.9
	六合地区	203	65.0	30.0	1.5	3.4
	初倉地区	155	72.3	23.9	3.9	0.0
	伊久身・大長地区	40	80.0	20.0	0.0	0.0
	金谷地区	238	71.0	26.9	2.1	0.0
	川根地区	64	71.9	25.0	3.1	0.0
居住経験	生まれてからずっと島田市に居住している	503	72.4	25.4	1.6	0.6
	島田市出身で、市外へ転出した後、戻ってきた（Uターン）	274	67.5	27.4	3.6	1.5
	島田市外の出身で、転入してきた（Iターン）	426	69.0	28.2	1.6	1.2
	その他	37	83.8	10.8	5.4	0.0

今後、あなたが住んでいる地域が活性化していくために、重要だと思うことは何ですか？
⑪地域の自然環境・景観の保全

- 年齢別では、10歳代・20歳代の「重要」の割合が高い。
- 居住地区別では、「重要」「どちらかといえば重要」の割合が高い。

（%）

		回答数	重要	どちらかといえば重要	どちらかといえば重要ではない	重要ではない
	全体	1237	42.2	47.3	8.7	1.8
年齢	10歳代	12	66.7	33.3	0.0	0.0
	20歳代	61	54.1	31.1	13.1	1.6
	30歳代	109	43.1	42.2	11.9	2.8
	40歳代	183	39.3	48.6	9.8	2.2
	50歳代	216	38.4	47.7	10.6	3.2
	60歳代	273	41.0	51.6	7.3	0.0
	70歳代	245	42.9	46.9	7.3	2.9
	80歳以上	135	45.2	49.6	5.2	0.0
居住地域	旧島田市内・大津	533	41.5	48.0	8.3	2.3
	六合地区	202	36.6	49.0	11.9	2.5
	初倉地区	154	42.2	44.8	11.0	1.9
	伊久身・大長地区	40	42.5	52.5	5.0	0.0
	金谷地区	237	47.7	45.1	6.8	0.4
	川根地区	64	48.4	43.8	6.3	1.6
居住経験	生まれてからずっと島田市に居住している	500	43.0	47.0	7.8	2.2
	島田市出身で、市外へ転出した後、戻ってきた（Uターン）	273	37.7	48.0	12.5	1.8
	島田市外の出身で、転入してきた（Iターン）	423	43.5	47.0	8.0	1.4
	その他	36	50.0	47.2	2.8	0.0

島田市の取組の中で、デジタル化が進むことを特に期待する分野は何ですか？

- 「医療・保険」と回答した割合が最も高く（18%）、次いで「行政手続き（17%）」となっている。
- 1割を超えた項目は「医療・保険」「行政手続き」「防災・消防（11%）」であった。

（N=1214）

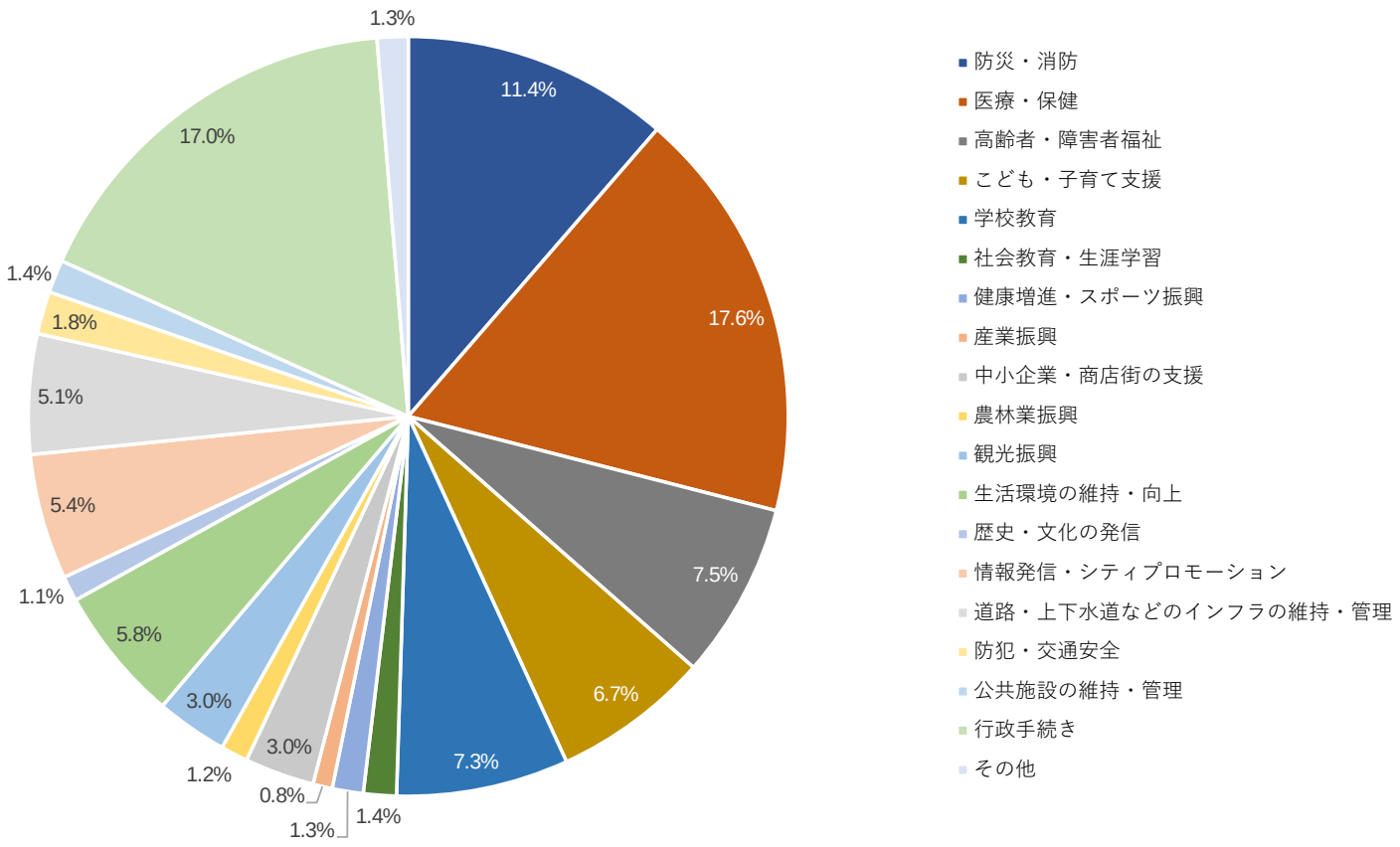

島田市の取組の中で、デジタル化が進むことを特に期待する分野は何ですか？＜クロス集計＞

- 年齢別では、30歳代・40歳代においては、「子ども・子育て支援」の割合が、50歳代・60歳代においては、「行政手続き」の割合が、80歳代においては、「高齢者・障碍者福祉」の割合が高くなる。
- 職業別では、会社員においては「行政手続き」、自営業においては「中小企業・商店街の支援」「農林業振興」「高齢者・障碍者福祉」の割合が高くなる。派遣社員においては、「防災・消防」「医療・保健」の割合が高い。

（%）

		回答数	防災・消防	医療・保健	高齢者・障害者福祉	こども・子育て支援	学校教育	社会教育・生涯学習	健康増進・スポーツ振興	産業振興	中小企業・商店街の支援	農林業振興	観光振興	生活環境の維持・向上	歴史・文化の発信	情報発信・シティプロモーション	道路・上下水道などのインフラの維持・管理	防犯・交通安全	公共施設の維持・管理	行政手続き	その他
	全体	1214	11.4	17.6	7.5	6.7	7.3	1.4	1.3	0.8	3.0	1.2	3.0	5.8	1.1	5.4	5.1	1.8	1.4	17.0	1.3
年齢	10歳代	12	8.3	0.0	8.3	0.0	33.3	0.0	0.0	0.0	0.0	0.0	0.0	0.0	0.0	8.3	0.0	16.7	8.3	16.7	0.0
	20歳代	60	10.0	20.0	3.3	10.0	6.7	0.0	1.7	0.0	3.3	1.7	5.0	3.3	0.0	8.3	5.0	6.7	0.0	13.3	1.7
	30歳代	104	11.5	15.4	2.9	21.2	10.6	1.0	1.0	1.0	3.8	0.0	2.9	1.9	1.0	2.9	1.9	1.0	1.0	19.2	0.0
	40歳代	178	11.8	17.4	3.9	12.4	13.5	0.6	1.1	0.0	2.8	1.7	2.2	7.3	0.0	3.9	2.8	0.6	1.1	15.7	1.1
	50歳代	210	10.0	21.0	4.3	3.3	6.2	1.4	1.0	0.0	2.9	0.5	4.3	8.6	1.0	6.2	3.8	1.0	0.5	23.3	1.0
	60歳代	270	14.1	15.9	7.0	3.7	7.0	1.9	0.7	1.1	3.7	0.7	4.1	3.7	1.5	6.3	3.0	1.1	1.9	22.2	0.4
	70歳代	235	12.3	16.6	9.4	2.6	4.3	2.1	2.6	2.6	3.0	2.6	1.7	6.4	1.3	5.5	9.8	1.3	1.7	12.8	1.7
	80歳以上	142	7.0	20.4	19.7	5.6	2.1	1.4	0.7	0.0	1.4	0.7	2.1	7.0	2.1	4.2	9.2	4.2	2.1	5.6	4.2
職業（勤務先の業種）	会社（団体）役員	39	15.4	7.7	2.6	10.3	5.1	0.0	2.6	2.6	7.7	0.0	5.1	7.7	2.6	2.6	2.6	0.0	2.6	23.1	0.0
	会社員（団体職員）	344	9.6	19.2	4.4	8.7	11.0	0.3	1.7	0.3	3.8	0.3	2.6	6.1	0.9	4.7	3.2	2.0	0.3	20.3	0.6
	公務員	54	7.4	20.4	0.0	16.7	7.4	1.9	0.0	0.0	0.0	0.0	1.9	7.4	0.0	11.1	1.9	1.9	0.0	20.4	1.9
	自営業（商工サービス業）	49	8.2	20.4	4.1	6.1	4.1	0.0	0.0	2.0	12.2	2.0	4.1	4.1	0.0	6.1	8.2	2.0	2.0	12.2	2.0
	自営業（農林漁業）	37	8.1	18.9	13.5	2.7	2.7	0.0	5.4	2.7	0.0	16.2	0.0	2.7	0.0	2.7	5.4	0.0	0.0	16.2	2.7
	専業主婦（夫）	115	14.8	11.3	8.7	4.3	9.6	5.2	0.9	0.9	0.9	1.7	1.7	7.0	1.7	5.2	6.1	0.0	2.6	16.5	0.9
	派遣職員	16	25.0	37.5	6.3	12.5	0.0	0.0	0.0	0.0	0.0	0.0	0.0	0.0	0.0	0.0	6.3	6.3	0.0	6.3	0.0
	パート・アルバイト	195	14.4	16.9	6.7	5.6	7.2	2.1	0.5	1.0	3.6	1.0	4.1	4.6	1.0	7.2	3.1	1.0	2.1	16.9	1.0
	学生	20	10.0	20.0	5.0	5.0	15.0	0.0	0.0	0.0	0.0	5.0	5.0	0.0	0.0	10.0	0.0	10.0	5.0	10.0	0.0
	無職	302	10.6	17.9	12.6	4.0	4.0	1.7	1.7	0.7	1.7	0.3	3.6	6.3	1.3	5.0	8.6	2.3	1.7	13.6	2.6
	その他	36	13.9	19.4	11.1	8.3	2.8	0.0	0.0	2.8	2.8	0.0	0.0	5.6	0.0	2.8	5.6	2.8	2.8	19.4	0.0

あなたは、次のような場面でマイナンバーカードを利用したことがありますか？

- マイナンバーカードは、病院で保険証として利用される場合が最も多く、次いで本人確認書類と回答した割合が多かった。
- 他方、「利用したことがない」と回答した割合は3番目に多かった。

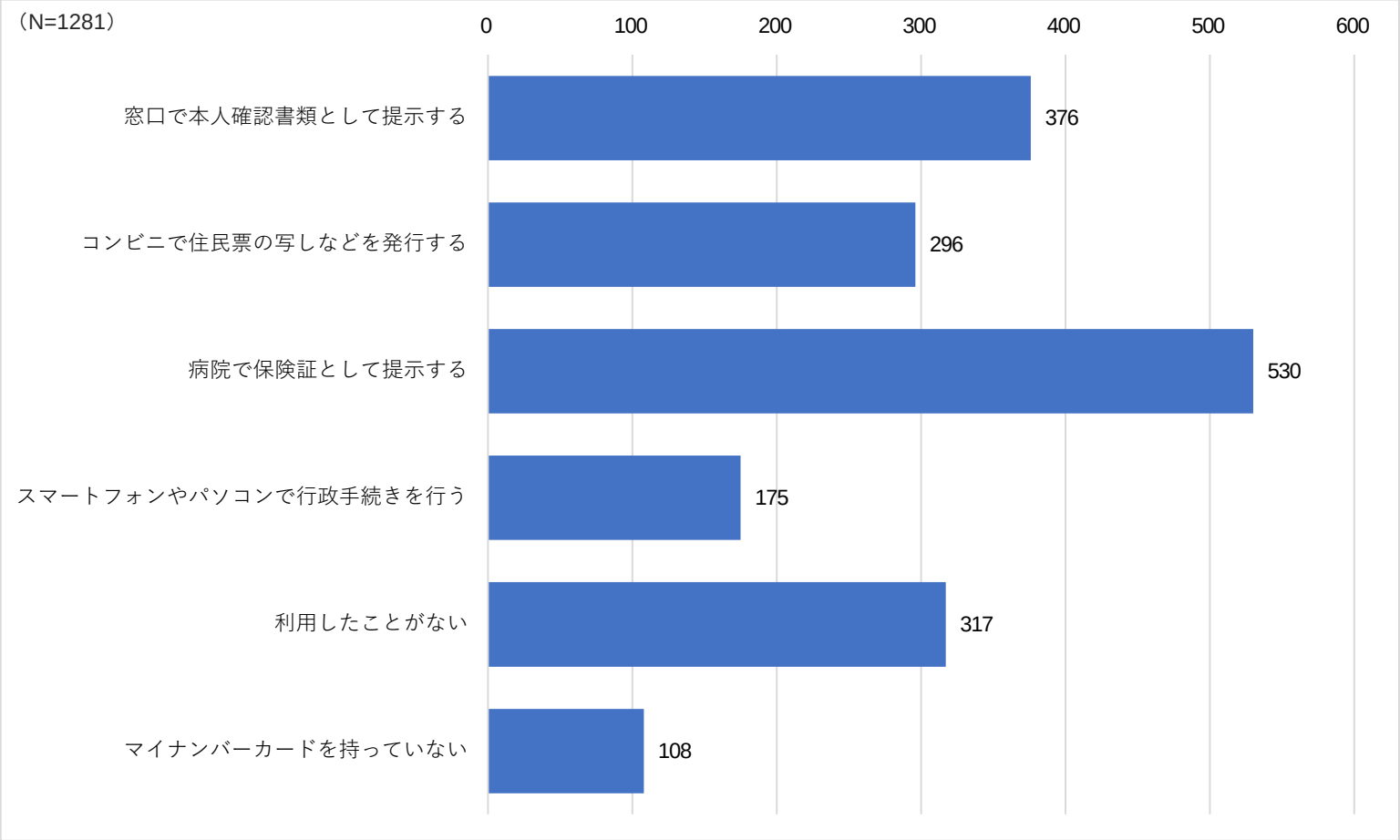

あなたは、次のような場面でマイナンバーカードを利用したことがありますか？

- 年齢別では、20歳代から60歳代においては、「コンビニで住民票の写しなどを発行する」「スマートフォンやパソコンで行政手続きを行う」が高い。70歳代から80歳代以上では、「病院で保険証として提示する」が高い。
- 職業別では、会社員においては、「コンビニで住民票の写しなどを発行する」「スマートフォンやパソコンで行政手続きを行う」、加えて公務員においては、「窓口で本人確認書類として提示する」、専業主婦・派遣職員・無職においては、「病院で保険証として提示する」が高い。

（%）

		回答数	窓口で本人確認書類として提示する	コンビニで住民票の写しなどを発行する	病院で保険証として提示する	スマートフォンやパソコンで行政手続きを行う	利用したことがない	マイナンバーカードを持っていない
	全体	1281	29.4	23.1	41.4	13.7	24.7	8.4
年齢	10歳代	13	30.8	7.7	38.5	7.7	30.8	15.4
	20歳代	61	26.2	27.9	37.7	24.6	24.6	6.6
	30歳代	108	30.6	30.6	35.2	21.3	20.4	12.0
	40歳代	183	20.8	32.2	32.2	21.9	25.1	9.8
	50歳代	217	30.0	37.3	35.0	19.4	24.0	5.1
	60歳代	278	36.0	27.0	42.8	14.4	21.2	7.6
	70歳代	258	27.1	8.9	49.6	4.3	27.9	9.3
	80歳以上	160	29.4	3.1	49.4	1.3	29.4	9.4
職業（勤務先の業種）	会社（団体）役員	39	28.2	30.8	33.3	7.7	23.1	10.3
	会社員（団体職員）	354	26.0	36.4	38.4	22.3	22.3	7.9
	公務員	54	35.2	38.9	38.9	14.8	22.2	5.6
	自営業（商工サービス業）	55	29.1	21.8	41.8	14.5	21.8	9.1
	自営業（農林漁業）	41	24.4	9.8	34.1	9.8	34.1	12.2
	専業主婦（夫）	123	24.4	13.8	50.4	11.4	24.4	7.3
	派遣職員	16	31.3	50.0	43.8	6.3	25.0	0.0
	パート・アルバイト	203	30.5	25.1	37.4	14.8	26.6	5.4
	学生	20	30.0	20.0	15.0	20.0	35.0	15.0
	無職	332	33.1	7.5	47.3	4.5	25.6	11.4
	その他	37	32.4	27.0	32.4	18.9	29.7	5.4
家族構成	単身（ひとり暮らし）	107	30.8	21.5	39.3	7.5	25.2	13.1
	一世代（夫婦のみ）	293	31.4	20.1	49.1	10.6	22.9	5.1
	二世代（親と子）	632	27.5	25.3	37.7	16.1	25.8	9.2
	三世代（親と子と孫）	191	31.4	24.1	42.4	15.7	23.0	6.8
	兄弟姉妹	11	18.2	9.1	36.4	0.0	18.2	27.3
	その他	43	30.2	11.6	41.9	7.0	30.2	11.6
居住地域	旧島田市内・大津	549	31.0	25.9	38.4	14.9	23.7	10.0
	六合地区	210	30.5	25.2	39.5	16.7	29.5	4.8
	初倉地区	156	24.4	21.2	39.7	14.1	25.0	7.7
	伊久身・大長地区	43	34.9	27.9	46.5	9.3	16.3	7.0
	金谷地区	249	28.1	17.3	43.4	9.6	26.9	8.0
	川根地区	68	25.0	16.2	61.8	10.3	16.2	10.3

あなたは、島田市の人口が減少していることを知っていましたか？

- 回答者の4人中3人は人口減少について認識している。
- 年齢別では、若年層ほど認知していない割合が高い。

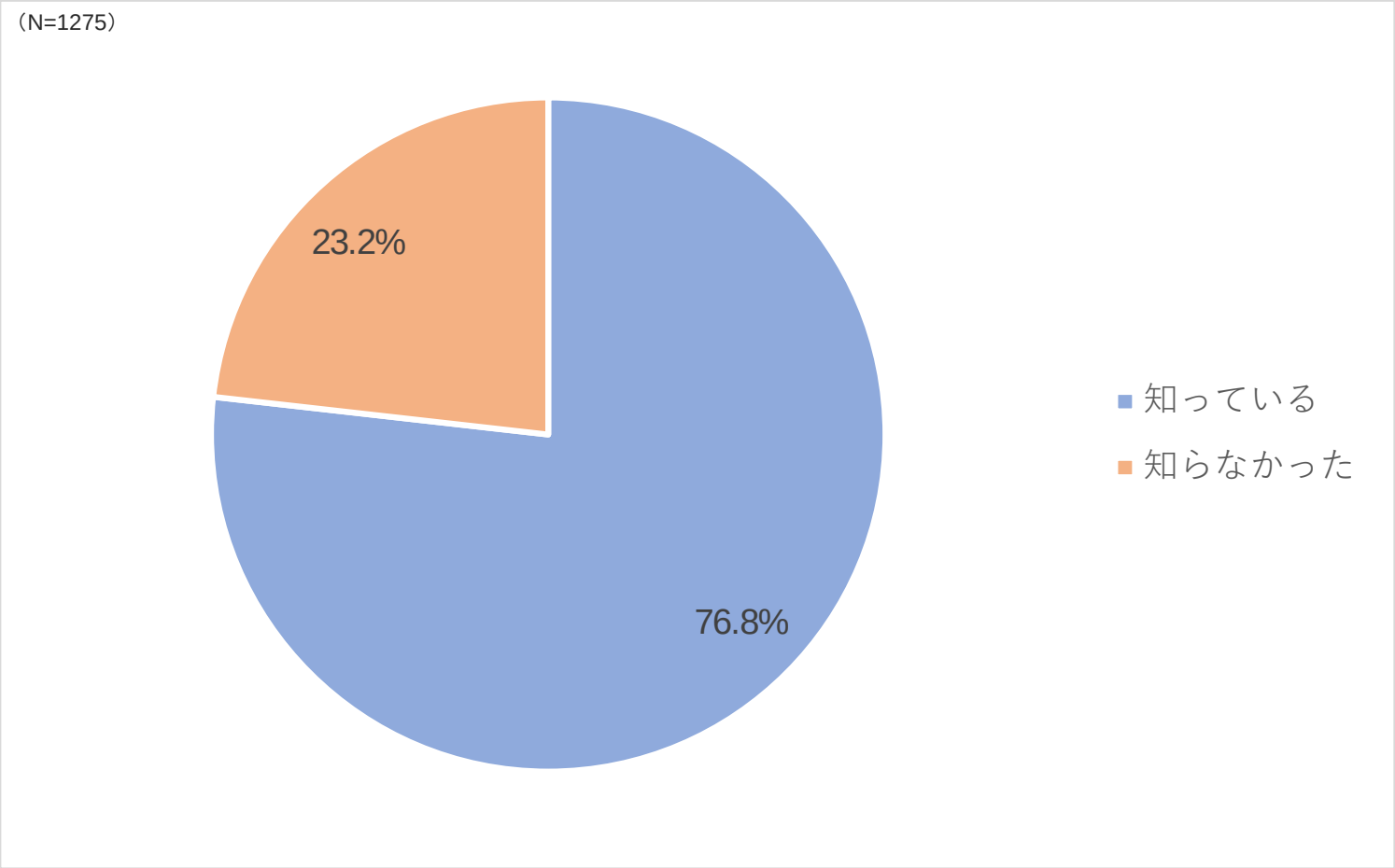

あなたは、人口減少が与える影響について、深刻であると感じるものはありますか？

- 「地域を支える若者や担い手の不足」の回答数が最も多く、次いで「労働力不足による地域産業の衰退」であった。
- 他方で「娯楽やスポーツ・文化などに触れる機会の減少」という回答数が最も少なかった。
- 「特に深刻な影響はない」という回答が少ないことから、少なからず人口減少の影響を懸念する割合が多いことが推測される。

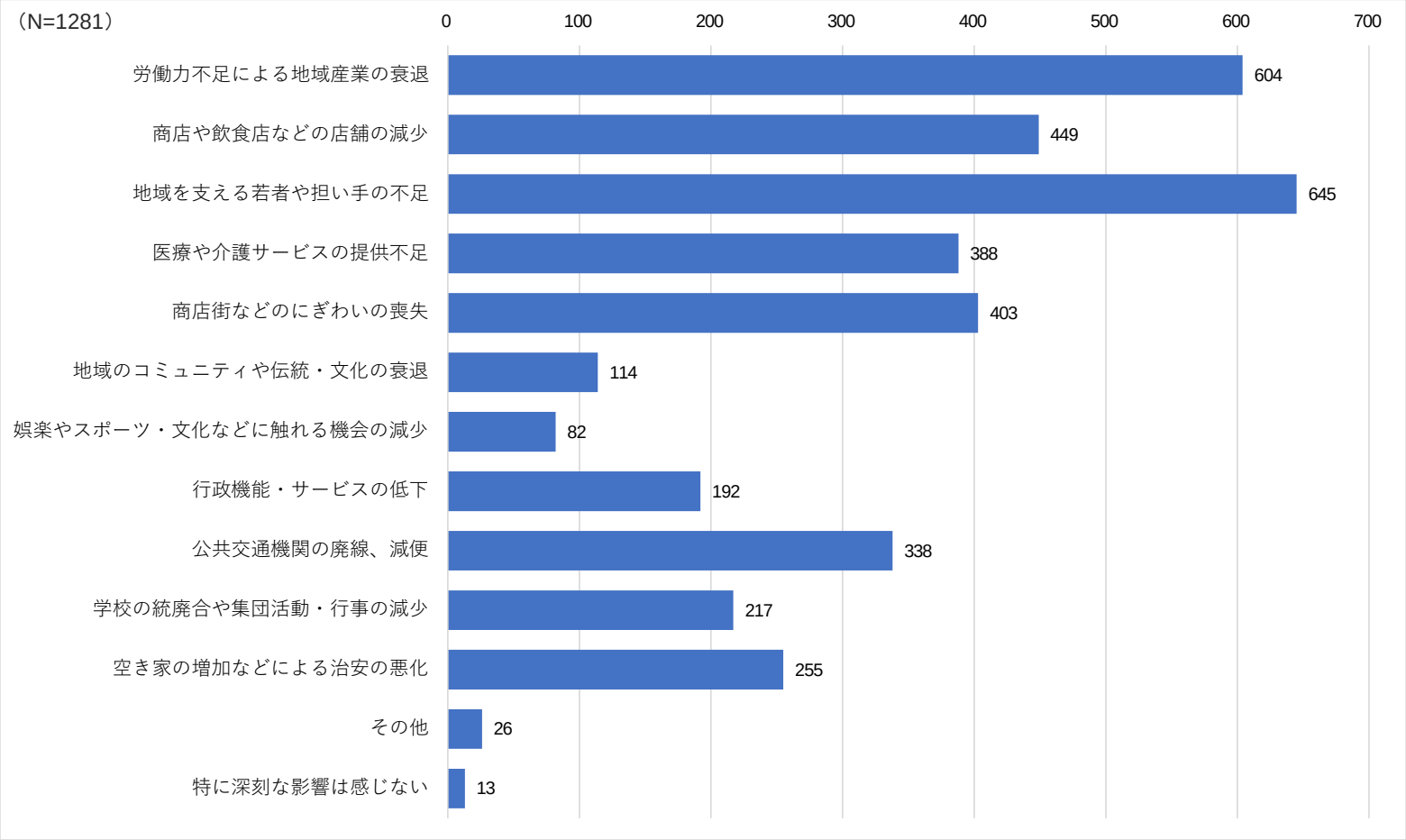

あなたは、人口減少が与える影響について、深刻であると感じるものはありますか？

- 「労働力不足による地域産業の衰退」について、業種別では、会社（団体）役員の回答割合が高く、また、「地域を支える若者や担い手の不足」についても、自営業（農林漁業）に次いで2番目に回答割合が多い。
- 年齢別では、ほぼ全ての項目で若年層よりも高齢層の回答割合が高い。
- 居住地域別では、特に伊久身・大長地区が「交通機関の廃線、減便」及び「学校の統廃合や集団活動・行事の減少」への危機感が強い。

（%）

		回答数	労働力不足による地域産業の衰退	商店や飲食店などの店舗の減少	地域を支える若者や担い手の不足	医療や介護サービスの提供不足	商店街などのにぎわいの喪失	地域のコミュニティや伝統・文化の衰退	娯楽やスポーツ・文化などに触れる機会の減少	行政機能・サービスの低下	公共交通機関の廃線、減便	学校の統廃合や集団活動・行事の減少	空き家の増加などによる治安の悪化	その他	特に深刻な影響は感じない
	全体	1285	47.0	34.9	50.2	30.2	31.4	8.9	6.4	14.9	26.3	16.9	19.8	2.0	1.0
年齢	10歳代	13	53.8	23.1	46.2	23.1	23.1	7.7	23.1	7.7	38.5	7.7	0.0	0.0	0.0
	20歳代	60	43.3	31.7	48.3	23.3	20.0	15.0	11.7	11.7	25.0	13.3	13.3	6.7	5.0
	30歳代	108	40.7	42.6	42.6	31.5	26.9	5.6	12.0	19.4	14.8	24.1	15.7	2.8	1.9
	40歳代	184	51.1	34.2	43.5	31.0	33.7	9.2	7.6	16.8	26.6	17.4	20.1	0.0	1.1
	50歳代	218	47.7	38.1	43.6	35.8	29.4	7.3	8.7	15.6	28.0	13.3	18.8	2.8	0.9
	60歳代	277	46.6	33.6	56.0	30.3	31.4	8.7	3.6	15.5	26.4	20.2	18.4	1.8	0.0
	70歳代	258	45.0	33.3	55.8	29.1	35.3	9.3	2.3	14.3	25.6	16.7	22.1	1.9	0.8
	80歳以上	164	50.6	32.3	54.3	26.2	32.9	10.4	5.5	11.0	31.7	12.8	26.8	1.8	1.2
職業（勤務先の業種）	会社（団体）役員	39	59.0	30.8	61.5	25.6	38.5	5.1	12.8	7.7	17.9	12.8	12.8	5.1	2.6
	会社員（団体職員）	353	48.2	38.8	46.2	31.4	28.6	7.9	9.3	15.6	24.9	17.0	19.0	1.1	0.8
	公務員	55	43.6	38.2	47.3	40.0	18.2	9.1	7.3	18.2	29.1	18.2	14.5	3.6	1.8
	自営業（商工サービス業）	55	45.5	30.9	52.7	23.6	32.7	5.5	9.1	14.5	21.8	16.4	16.4	0.0	3.6
	自営業（農林漁業）	40	52.5	27.5	75.0	25.0	20.0	0.0	2.5	2.5	17.5	22.5	40.0	2.5	0.0
	専業主婦（夫）	125	46.4	31.2	46.4	32.0	31.2	13.6	5.6	16.0	27.2	19.2	28.0	0.0	0.8
	派遣職員	16	50.0	37.5	37.5	31.3	37.5	6.3	0.0	18.8	25.0	18.8	0.0	6.3	0.0
	パート・アルバイト	204	46.1	35.3	53.4	29.9	32.8	6.4	3.9	16.2	28.4	19.1	17.6	1.5	0.5
	学生	20	50.0	35.0	45.0	25.0	15.0	10.0	15.0	10.0	25.0	5.0	0.0	20.0	0.0
	無職	331	45.3	32.3	52.9	29.9	34.7	11.5	4.2	14.8	29.6	15.7	20.2	2.7	0.9
	その他	38	44.7	39.5	34.2	26.3	44.7	13.2	0.0	21.1	15.8	10.5	28.9	0.0	2.6
居住地域	旧島田市内・大津	553	48.1	36.5	47.9	28.6	35.4	10.3	8.5	14.8	23.9	14.6	18.8	1.6	0.9
	六合地区	211	44.5	30.8	48.3	37.0	30.8	7.6	5.7	19.0	19.9	12.8	18.5	3.3	0.9
	初倉地区	155	47.7	32.9	49.7	31.0	29.0	9.0	5.8	11.0	28.4	25.2	21.3	1.3	1.3
	伊久身・大長地区	44	31.8	27.3	50.0	36.4	31.8	4.5	2.3	6.8	40.9	38.6	20.5	2.3	2.3
	金谷地区	248	47.6	40.7	52.4	27.8	26.6	7.3	4.8	16.5	31.0	14.5	21.8	1.6	1.2
	川根地区	68	51.5	25.0	69.1	25.0	22.1	10.3	1.5	11.8	33.8	19.1	22.1	4.4	0.0

あなたは、SDGsについて知っていますか？

- SDGsについて、内容まで理解している割合は46%で、見聞きしたこともないという回答は1割ほど見られた。
- 年齢別では、特に70歳以上の高齢者が知らない割合が高く、職種別では「自営業（農林漁業）」「無職」について知っている割合が小さかった。

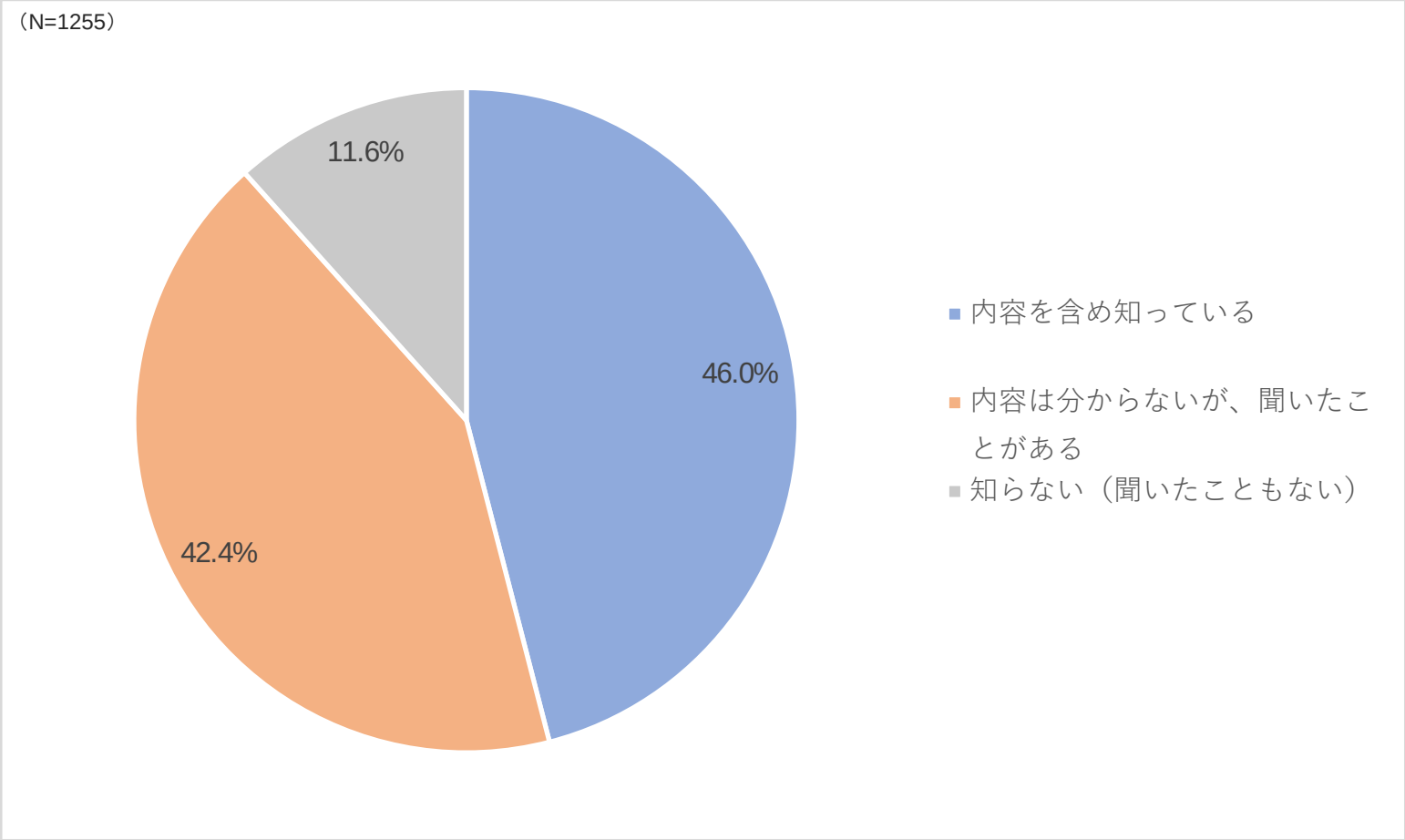

以下は、身近な生活の中でSDGsのゴールにつながる取組の一例です。
あなたが普段から心がけていることは何ですか？

- 「あいさつや他者への思いやりを心がけること」や「健康診断を受診すること」、「ごみを減らすこと」の回答数が突出して多い。
- 他方で、「パラスポーツを体験すること」や「外国の方と交流すること」については、50件未満と非常に回答数が少なかった。

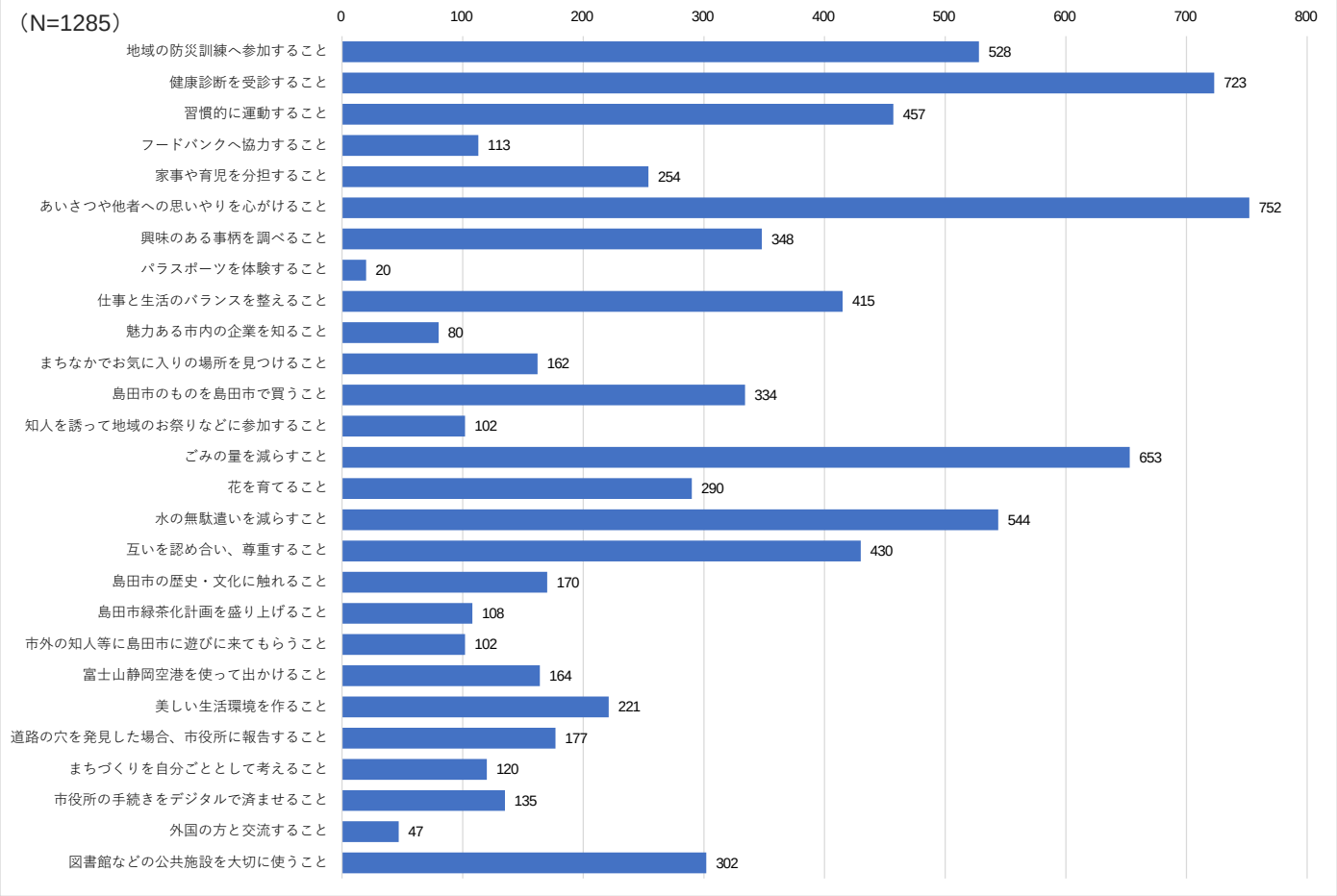

以下は、身近な生活の中でSDGsのゴールにつながる取組の一例です。
あなたが普段から心がけていることは何ですか？

- 「あいさつや他者への思いやりを心がけること」について、年齢別では若年層より高齢層の方が回答割合が高く、約7割を占めている。
- 「健康診断を受診すること」について、居住地域別では、伊久身・大長地区が約75%と突出して回答割合が高い。
- 「ごみを減らすこと」について、若年層より高齢層の方が回答割合が高く、20%以上の差が見られる。

（%）

		回答数	地域の防災訓練へ参加すること	健康診断を受診すること	習慣的に運動すること	フードバンクへ協力すること	家事や育児を分担すること	あいさつや他者への思いやりを心がけること	興味のある事柄を調べること	バラスポーツを体験すること	仕事と生活のバランスを整えること	魅力ある市内の企業を知ること	まちなかでお気に入りの場所を見つけること	島田市のものを島田市で買うこと	知人を誘って地域のお祭りなどに参加すること	ごみの量を減らすこと	花を育てること	水の無駄遣いを減らすこと	互いを認め合い、尊重すること	島田市の歴史・文化に触れること	島田市緑茶化計画を盛り上げること	市外の知人等に島田市に遊びに来てもらうこと	富士山静岡空港を使って出かけること	美しい生活環境を作ること	道路の穴を発見した場合、市役所に報告すること	まちづくりを自分ごととして考えること	市役所の手続きをデジタルで済ませること	外国の方と交流すること	図書館などの公共施設を大切に使うこと
	全体	1253	42.1	57.7	36.5	9.0	20.3	60.0	27.8	1.6	33.1	6.4	12.9	26.7	8.1	52.1	23.1	43.4	34.3	13.6	8.6	8.1	13.1	17.6	14.1	9.6	10.8	3.8	24.1
年齢	10歳代	13	38.5	23.1	23.1	7.7	0.0	46.2	30.8	15.4	23.1	23.1	30.8	15.4	30.8	15.4	0.0	38.5	15.4	23.1	7.7	15.4	0.0	7.7	7.7	0.0	15.4	7.7	30.8
	20歳代	60	15.0	45.0	26.7	1.7	20.0	41.7	20.0	5.0	40.0	3.3	11.7	18.3	13.3	30.0	5.0	30.0	16.7	8.3	10.0	5.0	6.7	11.7	5.0	6.7	6.7	5.0	18.3
	30歳代	107	29.9	47.7	30.8	5.6	38.3	52.3	26.2	0.9	39.3	10.3	15.0	23.4	14.0	30.8	10.3	31.8	27.1	11.2	3.7	9.3	11.2	9.3	3.7	5.6	11.2	2.8	30.8
	40歳代	181	28.7	50.8	24.9	9.9	29.3	55.2	30.9	1.1	42.5	4.4	14.9	21.5	11.0	47.0	11.6	42.0	32.6	10.5	6.1	5.5	9.9	9.9	7.2	6.6	11.6	3.3	27.6
	50歳代	216	29.6	58.3	30.1	14.8	20.4	52.3	26.9	1.9	48.1	6.0	8.8	21.8	3.7	54.2	14.4	42.6	34.7	10.2	8.8	6.9	13.9	13.9	13.4	7.9	17.6	1.9	20.4
	60歳代	277	51.6	66.4	36.1	6.5	18.1	64.6	30.0	0.4	35.0	3.6	13.7	24.2	4.3	56.7	27.1	47.3	32.9	14.8	6.9	5.1	15.5	20.2	10.5	9.0	13.7	5.4	25.3
	70歳代	245	55.1	58.8	49.8	8.6	13.9	66.1	26.9	1.2	22.0	4.9	12.7	33.5	9.0	57.6	36.7	46.9	37.1	13.1	7.8	8.6	14.7	23.7	20.4	11.4	5.3	3.7	21.2
	80歳以上	151	57.0	62.9	47.0	9.9	13.2	72.2	26.5	2.6	8.6	13.2	11.9	39.1	7.9	64.9	38.4	46.4	47.0	23.2	18.5	17.9	13.2	25.2	31.1	17.2	4.0	4.0	23.2
職業（勤務先の業種）	会社（団体）役員	39	30.8	64.1	33.3	5.1	25.6	61.5	30.8	0.0	51.3	10.3	17.9	28.2	17.9	48.7	20.5	30.8	35.9	17.9	5.1	12.8	20.5	20.5	7.7	10.3	25.6	0.0	25.6
	会社員（団体職員）	350	30.6	54.0	28.9	8.9	21.4	49.1	25.1	1.4	43.7	4.9	10.0	21.4	7.7	43.4	14.0	39.4	28.9	10.0	6.3	5.4	13.1	13.7	6.3	6.0	14.3	3.4	20.6
	公務員	53	34.0	67.9	32.1	5.7	41.5	52.8	30.2	0.0	49.1	9.4	13.2	26.4	5.7	47.2	5.7	37.7	28.3	20.8	11.3	3.8	15.1	11.3	15.1	11.3	13.2	3.8	24.5
	自営業（商工サービス業）	53	47.2	54.7	37.7	3.8	18.9	79.2	43.4	1.9	47.2	7.5	18.9	28.3	5.7	50.9	28.3	39.6	37.7	15.1	11.3	5.7	13.2	15.1	20.8	13.2	9.4	7.5	15.1
	自営業（農林漁業）	38	65.8	68.4	26.3	5.3	15.8	60.5	21.1	2.6	39.5	5.3	5.3	21.1	7.9	55.3	34.2	47.4	36.8	7.9	28.9	7.9	10.5	13.2	28.9	13.2	10.5	2.6	13.2
	専業主婦（夫）	126	54.0	60.3	48.4	12.7	15.9	71.4	33.3	1.6	14.3	4.0	16.7	33.3	7.9	67.5	40.5	60.3	40.5	15.1	11.9	14.3	15.1	23.8	16.7	8.7	6.3	3.2	31.0
	派遣職員	16	25.0	68.8	43.8	0.0	25.0	62.5	18.8	0.0	43.8	12.5	18.8	25.0	6.3	43.8	6.3	37.5	31.3	18.8	6.3	12.5	12.5	12.5	0.0	12.5	31.3	6.3	25.0
	パート・アルバイト	204	41.2	63.2	27.5	12.7	21.6	62.7	26.5	1.5	50.0	3.4	10.3	21.1	6.4	52.5	20.6	38.7	28.9	7.8	3.4	4.4	10.8	14.7	8.8	5.9	8.8	3.4	25.5
	学生	20	35.0	20.0	35.0	5.0	25.0	45.0	25.0	10.0	30.0	20.0	25.0	25.0	30.0	45.0	5.0	55.0	25.0	30.0	10.0	20.0	5.0	20.0	15.0	15.0	10.0	15.0	35.0
	無職	312	51.6	55.8	47.4	8.7	15.7	65.1	27.2	1.3	8.0	9.0	13.1	32.7	7.7	57.4	31.1	45.2	40.7	17.6	9.6	10.6	12.5	22.8	23.1	14.4	7.1	4.2	26.6
	その他	35	42.9	62.9	45.7	5.7	25.7	62.9	31.4	2.9	45.7	5.7	25.7	34.3	11.4	51.4	28.6	48.6	45.7	20.0	14.3	11.4	20.0	20.0	22.9	8.6	5.7	0.0	17.1
家族構成	単身（ひとり暮らし）	100	41.0	57.0	41.0	7.0	4.0	66.0	26.0	1.0	33.0	3.0	11.0	30.0	8.0	52.0	21.0	46.0	33.0	11.0	8.0	7.0	10.0	12.0	16.0	11.0	12.0	2.0	19.0
	一世代（夫婦のみ）	277	49.1	64.6	45.5	7.9	13.4	62.5	29.6	1.4	26.4	8.3	14.1	29.2	4.7	60.3	33.2	48.7	36.8	15.9	8.7	10.5	17.3	26.7	17.3	12.6	11.2	4.7	22.4
	二世代（親と子）	632	40.2	57.8	33.4	9.3	24.4	57.1	27.5	2.1	35.4	6.3	13.0	23.9	8.9	47.8	19.1	39.2	33.2	13.4	8.7	7.4	12.3	14.9	11.6	8.5	10.3	3.8	23.4
	三世代（親と子と孫）	191	40.3	52.4	31.4	9.9	27.7	62.3	27.2	1.0	36.6	6.8	11.0	27.2	9.9	57.6	23.6	49.2	32.5	12.0	8.4	7.9	11.5	12.6	15.7	6.3	11.5	3.1	29.8
	兄弟姉妹	9	55.6	44.4	44.4	11.1	11.1	44.4	22.2	0.0	11.1	0.0	11.1	77.8	11.1	33.3	0.0	33.3	55.6	11.1	0.0	11.1	11.1	22.2	44.4	22.2	11.1	0.0	55.6
	その他	40	32.5	42.5	35.0	10.0	12.5	67.5	27.5	0.0	30.0	2.5	17.5	30.0	10.0	45.0	27.5	40.0	42.5	15.0	10.0	7.5	10.0	30.0	15.0	12.5	7.5	5.0	22.5
居住地域	旧島田市内・大津	534	41.4	54.5	38.8	9.2	20.6	57.7	27.2	1.5	30.5	6.0	11.6	29.2	8.2	51.1	23.4	43.1	30.1	16.5	6.6	7.3	10.1	16.7	10.9	10.5	10.9	2.6	27.3
	六合地区	206	37.4	54.4	35.0	9.7	20.4	52.9	25.7	0.5	34.0	8.7	11.7	19.4	5.8	51.9	22.8	45.1	31.6	11.2	7.8	5.8	13.6	16.0	12.6	10.2	12.1	5.8	20.4
	初倉地区	156	36.5	63.5	31.4	8.3	19.9	67.9	30.8	3.2	38.5	5.1	15.4	21.2	8.3	48.1	25.0	46.8	42.3	9.6	12.2	9.6	22.4	17.9	15.4	7.1	10.3	4.5	17.9
	伊久身・大長地区	43	46.5	74.4	32.6	11.6	18.6	65.1	23.3	2.3	25.6	2.3	9.3	32.6	7.0	62.8	20.9	51.2	27.9	7.0	11.6	7.0	14.0	18.6	25.6	4.7	14.0	4.7	14.0
	金谷地区	244	47.5	60.7	37.3	9.4	20.1	62.7	28.3	2.0	34.8	7.0	13.9	26.6	8.6	55.7	21.7	40.2	39.8	13.5	10.7	10.7	13.1	20.1	17.6	8.6	10.2	4.1	25.0
	川根地区	63	55.6	58.7	30.2	4.8	22.2	68.3	31.7	0.0	36.5	6.3	19.0	38.1	12.7	50.8	25.4	38.1	39.7	11.1	9.5	11.1	11.1	19.0	22.2	12.7	6.3	3.2	28.6
居住年数	２年未満	23	13.0	56.5	39.1	0.0	13.0	34.8	21.7	0.0	47.8	4.3	17.4	26.1	4.3	26.1	8.7	30.4	30.4	8.7	21.7	4.3	17.4	8.7	4.3	13.0	13.0	4.3	26.1
	２年以上５年未満	35	17.1	40.0	22.9	11.4	25.7	42.9	28.6	0.0	48.6	2.9	17.1	17.1	14.3	28.6	0.0	22.9	25.7	11.4	5.7	11.4	11.4	14.3	5.7	2.9	5.7	2.9	25.7
	５年以上10年未満	51	31.4	51.0	25.5	11.8	31.4	54.9	33.3	3.9	35.3	3.9	21.6	27.5	5.9	54.9	21.6	41.2	35.3	11.8	7.8	5.9	17.6	19.6	5.9	9.8	9.8	11.8	33.3
	10年以上20年未満	138	33.3	52.2	26.1	10.1	25.4	56.5	24.6	2.2	42.0	7.2	13.0	15.2	8.7	46.4	12.3	37.0	27.5	9.4	5.1	6.5	9.4	13.0	5.8	5.1	10.1	2.2	29.0
	20年以上	1004	45.3	59.5	38.8	8.9	18.9	62.1	28.0	1.5	30.9	6.6	12.2	28.5	8.0	54.3	25.9	45.4	35.6	14.4	8.9	8.5	13.2	18.4	16.2	10.3	11.1	3.6	22.7
居住経験	生まれてからずっと島田市に居住している	506	45.3	55.9	34.4	7.3	17.6	58.3	24.5	1.6	29.6	6.3	10.5	27.7	8.1	52.2	22.1	42.5	31.6	14.6	9.5	7.5	11.5	17.8	16.0	9.7	9.9	2.6	20.6
	島田市出身で、市外へ転出した後、戻ってきた（Uターン）	277	37.2	61.0	37.9	10.8	20.6	57.8	32.5	1.4	35.4	5.8	14.8	26.7	9.4	47.7	20.2	37.9	30.3	17.0	7.2	8.3	13.0	16.2	12.6	7.2	13.0	6.5	22.7
	島田市外の出身で、転入してきた（Iターン）	426	41.1	57.7	35.9	9.9	23.7	61.5	27.9	1.6	36.6	6.8	14.6	24.4	7.5	53.3	26.1	47.7	39.0	11.0	8.0	8.9	14.1	18.8	12.7	10.6	10.8	3.8	28.2
	その他	41	46.3	58.5	56.1	9.8	17.1	82.9	34.1	2.4	24.4	7.3	12.2	31.7	4.9	68.3	26.8	43.9	46.3	4.9	12.2	7.3	22.0	12.2	14.6	12.2	4.9	0.0	34.1

第２次島田市総合計画の掲げる将来像「笑顔あふれる　安心のまち　島田」をもとに、これからの目指すべきまちのイメージなどを自由に記してください。

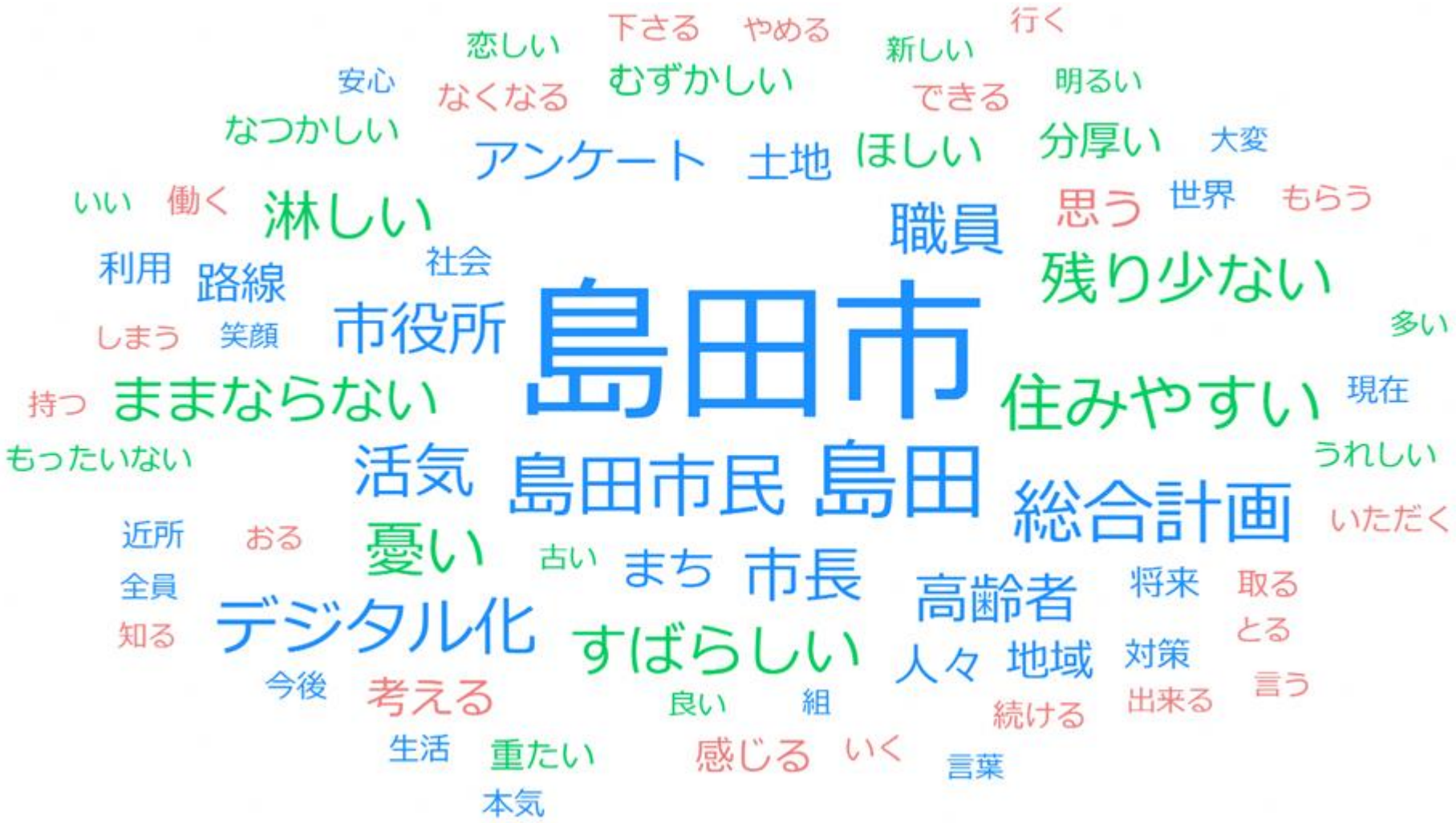
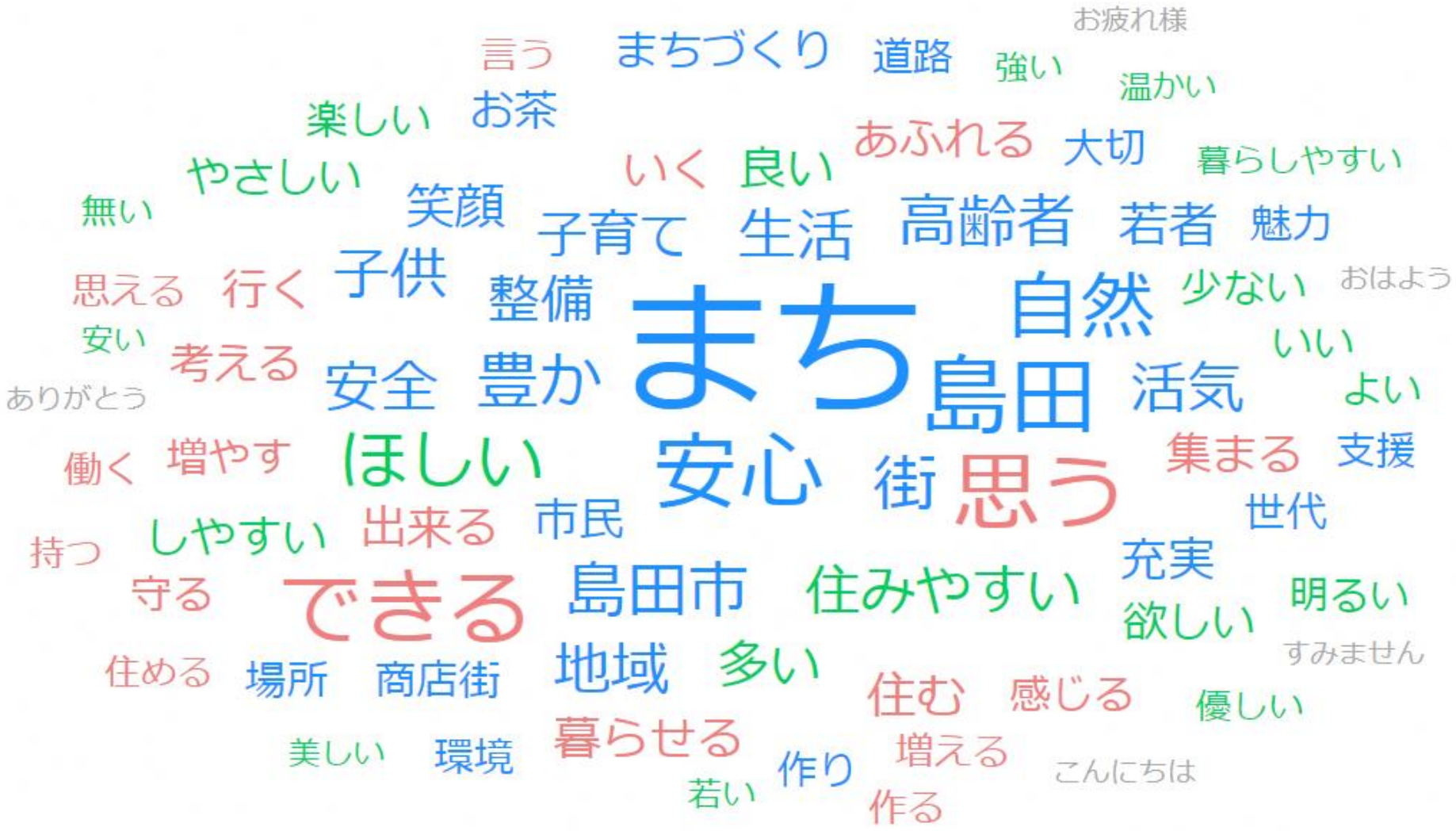
書き足りなかったこと、より具体的な提案（アイデア）、夢などお持ちでしたら、是非、お聞かせください。